

INCAP

**VUOSI-
KERTOMUS**

2020

INCAP LYHYESTI

Olemme globaali elektroniikan sopimusvalmistaja, joka tarjoaa valmistuspalveluita keskitetysti. Luotettuna kumppanina olemme asiakkaidemme tukena koko valmistusarvoketjun läpi – oli kyse sitten suurista monikansallisista yhtiöistä, keskisuurista yrityksistä tai pienistä startupista.

Tarjoamme uusinta teknologiaa vahvan yrittäjähenkisen ilmapiirin ja erittäin osaavan henkilöstömme voimin. Palveluihimme kuuluvat materiaalihankinta, prototyyppien valmistus, tuotannon ylösajo, sarja-valmistus, loppukokoonpano, testaus ja logistiikka.

Toimimme Suomessa, Virossa, Intiassa, Isossa-Britanniassa, Slovakiassa ja Hongkongissa ja työllistämme noin 1 900 työntekijää.

Incapin osake on ollut listattuna Helsingin Pörssissä vuodesta 1997.

SISÄLTÖ

- 3 ● 2020: SUURTEN TAPAHTUMIEN VUOSI
- 5 ● TOIMITUSJOHTAJAN KATSAUS
- 6 ● TOIMINTAYMPÄRISTÖ
- 7 ● LIIKETOIMINTAKATSAUS
- 9 ● HALLITUKSEN TOIMINTAKERTOMUS
- 15 ● KESKEISIÄ TUNNUSLUKUJA
- 17 ● KONSERNITULOSLASKELMA
- 18 ● KONSERNITASE
- 19 ● KONSERNIN RAHAVIRTALASKELMA
- 20 ● LASKELMA KONSERNIN OMAN PÄÄOMAN MUUTOKSISTA
- 23 ● KONSERNITILINPÄÄTÖKSEN LAATIMISPERIAATTEET
- 29 ● KONSERNITILINPÄÄTÖKSEN LIITETIEDOT
- 40 ● EMOYHTIÖN TULOSLASKELMA
- 40 ● EMOYHTIÖN TASE
- 41 ● EMOYHTIÖN RAHAVIRTALASKELMA
- 43 ● EMOYHTIÖN TILINPÄÄTÖKSEN LAATIMISPERIAATTEET
- 44 ● EMOYHTIÖN TILINPÄÄTÖKSEN LIITETIEDOT
- 47 ● HALLITUKSEN ESITYS YHTIÖN TULOSTA KOSKEVIKSI TOIMENPITEIKSI
- 49 ● TILINTARKASTUSKERTOMUS
- 53 ● VIISIVUOTISKATSAUS
- 55 ● TUNNUSLUKUJEN LASKENTASÄÄNNÖT
- 56 ● VAIHTOEHTOISTEN TUNNUSLUKUJEN TÄSMÄYTYSLASKELMAT
- 58 ● HALLITUS
- 59 ● JOHTORYHMÄ
- 60 ● OSAKKEET JA OSAKKEENOMISTAJAT

2020

SUURTEN TAPAHTUMIEN VUOSI

AWS Electronics Groupin yritysosto ja onnistunut integraatio oli vuoden 2020 merkittävin tapahtuma.

Incap-konsernin liikevaihto oli 106,5 milj. euroa; kasvu edellisvuodesta oli 50 % (2019: 71,0 milj. euroa). Liikevaihdon kasvu johtui suurelta osin AWS Electronics Groupin yritysostosta, mutta toisella vuosipuoliskolla oli myös vahvaa orgaanista kasvua.

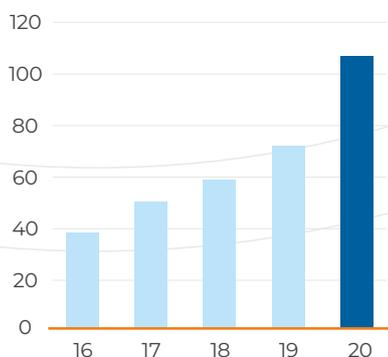
Kannattavuus pysyi vahvana. Oikaistu liikevoitto (EBIT) oli 14,6 milj. euroa (10,8 milj. euroa) eli 13,7 % liikevaihdosta (15,2 %). Kannattavuuden parantuminen johtui ennen kaikkea Intian

tehtaan positiivisesta kehityksestä ja osaltaan myös AWS:n onnistuneen integraation tuomista synergiavaikutuksista.

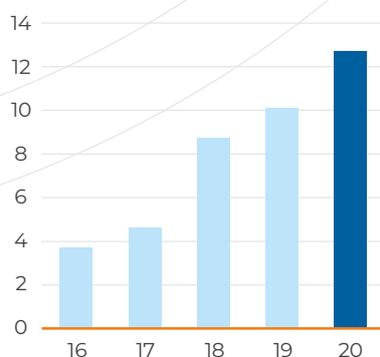
Vuonna 2020 Incap investoi Intian tehtaansa lisälaajennukseen. Muita investointeja olivat Slovakian laiteinvestoinnit sekä investoinnit Viron uusiin kokoonpanolinjoihin.

Marraskuussa 2020 Incap toteutti menestyksekkäästi merkintätuotteen, jonka avulla yhtiö pystyi vahvistamaan pääomarakennettaan, tasettaan ja rahoitusasemaansa.

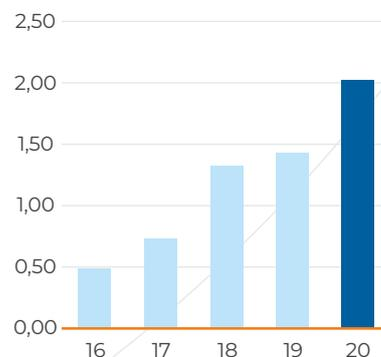
LIKEVAIHTO, MILJ. EUROA



LIKEVOITTO (EBIT), MILJ. EUROA



OSAKEKOHTAINEN TULOS (EPS), EUROA



AVAINLUVUT (IFRS)

		2020	2019
Liikevaihto	milj. euroa	106,5	71,0
Liikevoitto (EBIT)	milj. euroa	12,6	10,1
osuus liikevaihdosta	%	11,8	14,2
Liikevoitto ennen veroja	milj. euroa	11,5	9,7
Tilikauden tulos	milj. euroa	9,2	6,3
Tulos/osake (EPS)	EUR	2,02	1,44
Sijoitetun pääoman tuotto (ROI)	%	34,8	43,4
Omavaraisuusaste	%	50,5	60,0
Investoinnit	milj. euroa	9,5	1,1
Henkilöstö vuoden lopussa		1 902	834



Aloitamme vuoden 2021 vahvan tilauskannan turvin. Vahva taloudellinen asemamme valmistaa meitä kasvustrategiamme toteuttamiseen ja investoimiseen sekä orgaaniseen että epäorgaaniseen kasvuun.

TOIMITUSJOHTAJAN KATSAUS

MENESTYKSEKÄS VUOSI INCAPILLE

OTTO PUKK

Toimitusjohtaja

Meille kaikille, niin yrityksille kuin yksityishenkilöillekin, 2020 oli haastava vuosi koronaviruspandemian puhkeamisen takia. Incapille toimintaympäristö aiheutti jonkin aikaa merkittävää epävarmuutta. Vuoden aikana toimintamme keskittyi henkilöstömme turvallisuuden ja asiakastoimitusten varmistamiseen. Pandemiasta johtuva liikkumiskielto ja siitä seuranneet tehtaiden sulkemiset olivat haaste, joka olisi saattanut hidastaa suunnitelmiamme toteutumista, mutta yleisesti voin tyytyväisenä todeta, että onnistuimme löytämään ratkaisut haasteisiin ja pysymään kasvustrategiamme mukaisella polulla.

Vuonna 2020 liikevaihtomme kasvoi 50 prosenttia edellisvuodesta, ja oikaistu liikevoittonamme kasvoi 35 prosenttia. Tämä johtui etupäässä AWS Electronics Groupin oston, mutta toisella vuosipuoliskolla kasvoimme myös vahvasti orgaanisesti. Kannattavuuden parantuminen johtui ennen kaikkea Intian tehtaan positiivisesta kehityksestä ja osaltaan myös AWS:n onnistuneen integraation tuomista synergiavaikutuksista. Intian tehtaan pandemiasta johtuneen sulkemisen jälkeen saimme tilausruuhkan nopeasti purettua, ja toiminta kasvoi aiemmin arvioitua voimakkaammin nykyisten asiakkaiden kysynnän kasvun ansiosta.

Vuonna 2020 kasvustrategiamme pääteapit olivat AWS Electronics Groupin osto ja menestyksekkäs integrointi, ylimerkitty osakeanti ja vahva orgaaninen kasvu sekä ilmoituksemme kapasiteettilisäyksistä tehtaillamme, ennen kaikkea Intiassa.

Tammikuussa Isosta-Britanniasta ostamamme AWS Electronics Groupin integrointi toteutettiin suunnitelmien mukaisesti.

Marraskuussa toteutimme onnistuneesti 10,9 miljoonan euron suuruisen merkintäetuokeusantimme. Annin avulla pystyimme vahvistamaan pääomarakennettamme, tasettamme ja rahoitusasemaamme ja näin luomaan edellytykset kasvustrategiamme toteuttamiselle. Ylimerkitty anti kertoo vahvasta luottamuksesta kasvustrategiaamme. Elektroniikan sopimusvalmistus on edelleen erittäin fragmentoitunut ala, jolla haluamme olla aktiivinen toimija.

Yritysostojen avulla tapahtuvan kasvun mahdollisuuksien lisäksi olemassa olevien ja uusien asiakkaidemme kysyntä jatkuu erityisesti Intiassa hyvänä. Elokuussa ilmoitimme Intian tehtaamme lisälaajennuksesta. Laajennus etenee hyvin. Arvioimme alkuperäisen laajennuksen valmistuvan alkuvuodesta 2021. Lisälaajennuksen arvioimme valmistuvan loppuvuodesta

2021, jolloin kokonaispinta-ala kasvaa 16 000 neliometriin. Vuoden 2020 aikana investoimme myös Slovakiassa uusiin laitteistoihin ja Virossa uusiin kokoonpanolinjoihin.

Koska olemme globaalisti toimiva elektroniikan sopimusvalmistaja ja kasvava organisaatio, toimintamme on oltava kestävä, jotta saavutamme tavoitteemme. Siksi aloitimme vuonna 2020 yritys vastuuhjelman. Haluamme ottaa sidosryhmiemme tarpeet ja odotukset entistäkin paremmin huomioon, ja tavoitteenamme on maksimoida toimintamme positiiviset vaikutukset sekä minimoida negatiiviset taloudelliset, sosiaaliset ja ympäristövaikutukset. Ohjelman tuloksena otimme käyttöön myös päivitetyn eettisen ohjeistuksen, ja aiomme vuoden 2021 aikana tarjota siihen liittyvää koulutusta kaikille Incapin työntekijöille. Yritysvastuuohjelma toimi myös ostettujen tehtaiden integraation apuna ja pohjana yhteisten prosessien luomiselle. Olen varma, että ohjelmasta on apua meille myös tulevaisuudessa edistäessämme ainutlaatuista yrityskulttuuriamme. Vastuunkanto on olennainen osa yrittäjähenkistä kulttuuriamme ja päivittäisen toimintamme perusta.

AWS Electronics Groupin oston ja Intian sekä Viron rekrytointien ansiosta Incapin henkilöstön määrä on kasvanut 834:sta 1 902:een. On hienoa nähdä, kuinka Incap-perhe kasvaa, ja toivotan kaikki tervetulleiksi mukaan. Haluan myös kiittää kaikkia työntekijöitämme heidän suurenmoisesta sitkeydestään ja joustavuudestaan tämän vaikean vuoden aikana sekä asiakkaitamme ja muita sidosryhmiämme heidän Incapia kohtaan osoittamastaan luottamuksesta.

Aloitamme vuoden 2021 vahvan tilauskannan turvin, mikä tukee kasvutavoitteitamme. Kartoitamme edelleen mahdollisuuksia ostaa yrityksiä, joiden yrityskulttuuri sopisi omaamme, ja jotka tarjoaisivat mahdollisuuden maantieteelliselle laajentumiselle. Merkintäetuokeusantimme ja sitä seuranneen lainojen takaisinmaksun jälkeen taloudellinen asemamme on vahva, mikä valmistaa meitä kasvustrategiamme toteuttamiseen ja investoimiseen sekä orgaaniseen että epäorgaaniseen kasvuun.





TOIMINTAYMPÄRISTÖ

Markkinoiden aktiivisuus pysyi vuonna 2020 korkealla tasolla pandemiasta huolimatta. Pitkällä aikavälillä elektroniikan sopimusvalmistuksen kasvua edistää elektroniikan käytön kasvu, jota tukevat digitalisaation kaltaiset megatrendit.

Elektroniikan sopimusvalmistuksen kysyntä ja markkinoiden aktiivisuus ovat pysyneet hyvinä huolimatta koronaviruspandemiasta ja sen kielteisistä vaikutuksista tiettyihin aloihin, kuten autoteollisuuteen. Pandemia ja sen hillitsemiseksi toteutetut toimenpiteet ovat aiheuttaneet joitakin toimintaympäristöön liittyviä haasteita. Liikkumisrajoitukset sulki Intian tehtaamme kokonaan ja Isossa-Britanniassa sijaitsevan tehtaamme osittain. Liikkumis- ja matkustusrajoitukset ovat myös aiheuttaneet haasteita globaaleissa toimitusketjuissa. Incap ei ole kuitenkaan kärsinyt merkittävästä häiriöstä komponenttien saatavuudessa tai logistiikassa. Pandemian vaikutus Incapin toimintaympäristöön alkoi hiipua vuoden ensimmäisen puoliskon loppupuolella, kun liikkumisrajoitukset poistettiin ja matkustusrajoituksia höllennettiin.

Elektroniikan sopimusvalmistuksen asiakkaat ovat edelleen erittäin hintatietoisia ja odottavat valmistuskumppaneiltaan jatkuvaa tehostamista sekä kilpailukyvyyn ylläpitoa. Vuoden 2020 loppupuolella globaali kysynnän kasvu alkoi jonkin verran vaikeuttaa elektroniikkakomponenttien ja -materiaalien saatavuutta. Yhtiö uskoo, että kyky sopeutua muutoksiin nopeasti on keskeisin tekijä elektroniikkateollisuudessa menestymisessä nyt ja tulevaisuudessa. Sopeutumiskykyä tarvitaan niin uusien tuotteiden ja tuotantomenetelmien kuin uusien ideoidenkin kehittämiseen ja käyttöönottoon. Yhtiö näkee markkinoiden kehittyvän pitkällä aikavälillä myönteisesti, sillä elektroniikkaa käytetään yhä enemmän uudenaikaisissa käyttökohteissa kuten kevyen liikenteen kulkuvälineissä ja muissa arkipäivän laitteissa.

Pitkällä aikavälillä elektroniikan sopimusvalmistuksen kasvu perustuu megatrendien kuten digitalisaation aiheuttamaan elektroniikan käytön lisääntymiseen. Siirtymä Teollisuus 4.0- ja 5G-teknologioihin sekä ympäristöteknologiasektorin kasvu luovat uusia mahdollisuuksia elektroniikan sopimusvalmistuksen alalla. Myös väestön kasvu ja ikääntyminen tarjoavat uusia mahdollisuuksia esimerkiksi terveydenhuoltoteknologian alueella. Elektroniikan sopimusvalmistus on erittäin fragmentoitunut teollisuuden ala, jolla on konsolidointipotentiaalia.

LIIKETOIMINTAKATSAUS

Kasvun vuosi

2020 oli Incapille merkittävien saavutusten vuosi, johon kuului AWS Electronics Groupin osto, ylimerkitty osakeanti ja uusia investointeja yhtiön tehtaisiin.

Liikevaihto kasvoi 50 % edellisvuodesta ja oli 106,5 milj. euroa (2019: 71,0 milj. euroa). Liikevaihdon kasvu johtui suurelta osin AWS Electronics Groupin yritysostosta, mutta toisella vuosipuoliskolla oli myös vahvaa orgaanista kasvua. Oikaistuu liikevoitto (EBIT) oli 14,6 milj. euroa (10,8 milj. euroa) eli 13,7 %

VIRON TEHDAS

Incapin Viron Kuressaaressa sijaitsevan tehtaan tuotanto on monipuolista, teknisesti edistynyttä ja kustannustehokasta. Tehdas sijaitsee lähellä Euroopan markkinoita ja palvelee yhtiön globaalia asiakaskuntaa. Sen sijainti mahdollistaa nopeat toimitukset Skandinavian ja Keski-Euroopan markkinoille.

Viron tehdas on erikoistunut prototyyppien ja esisarjojen valmistukseen, piirilevykokoonpanoon, volyymituotantoon,

INTIAN TEHDAS

Incapin Tumkurin tehdas Intiassa on erikoistunut elektroniikan ja valmiiden lopputuotteiden valmistukseen erityisesti automaation, sähköntuotannon ja tietoliikenteen alalla toimiville teollisuusasiakkaille. Asiakkaina on paljon maailmanlaajuisesti toimivia elektroniikkalaitteiden valmistajia, joiden pääpaikka on Euroopassa, mutta joilla on tuotantoa Aasiassa. Kansainvälisten asiakkaiden lisäksi Tumkurin tehdas palvelee myös Intian markkinoita.

Tumkurin tehdas valmistaa muun muassa vaihtosuuntaajia, UPS-laitteita ja piirilevyjä polttoaine- ja käteisautomaatteihin, ja sen

ISON-BRITANNIAN TEHDAS

Incapin Ison-Britannian Newcastle-under-Lymessä sijaitseva tehdas on palvellut puolustus-, turvallisuus- ja avaruusteollisuutta yli 20 vuotta. Tehtaan asiakkaisiin kuuluu globaaleja yrityksiä, jotka toimivat Euroopassa, Aasiassa ja Pohjois- Amerikassa.

Tehtaan palveluihin kuuluu piirilevykokoonpano, sähkömekaaninen kokoonpano sekä kaapeli- ja johtosarjakokoonpano. Tarjoomaan kuuluvat myös ylläpito-,

SLOVAKIAN TEHDAS

Incapin Slovakian Námestovossa sijaitsevan tehtaan asiakaskunta koostuu globaaleista yrityksistä, jotka toimivat Euroopassa.

Tehtaan palveluihin kuuluvat muun muassa erikoistuneet piirilevykokoonpanot, volyymituotanto ja sähkömekaaninen kokoonpano. Lisäksi tehtaassa on autoteollisuuden tarpeisiin keskittynyt halli.

liikevaihdosta (15,2 %). Vahva kannattavuus johtui ennen kaikkea Intian tehtaan positiivisesta kehityksestä ja osaltaan myös AWS:n onnistuneen integraation tuomista synergiavaikutuksista.

Vuoden 2020 lopussa Incap-konsernin henkilöstömäärä oli 1 902 (834). Henkilöstöstä 71,2 % (88,6 %) työskenteli Intiassa, 5,1 % (11,3 %) Virossa, 10,8 % (0 %) Isossa-Britanniassa, 12,8 % (0 %) Slovakiassa ja 0,1 % (0,1 %) Suomessa.

tuotteiden loppukokoonpanoon, testaukseen ja logistiikkaan sekä myynnin jälkeisiin palveluihin. Tehtaan palveluihin kuuluvat myös yhtiön asiakkaiden tuotannon hallittu ylösajo sekä hankinta- ja ostotoiminta.

Incapin Viron tehdas on toiminut vuodesta 2000, ja sen pinta-ala on 7 300 neliometriä. 31.12.2020 Viron tehtaassa työskenteli 97 henkilöä.

palveluihin kuuluu piirilevyjen ladonta ja sarjatuotanto, lopputuotteiden kokoonpano, prototyyppien suunnittelu ja valmistus, testaus ja magneettiladonta.

Yhtiön elektroniikan sopimusvalmistustoiminta Intiassa alkoi vuonna 2007. 31.12.2020 Incapin Intian tehtaassa työskenteli 1 355 henkilöä. Incap on tiedottanut kasvattavansa Tumkurin tehtaan tuotantokapasiteettia. Tehtaan laajennustöiden myötä kokonaispinta-ala kasvaa lähes 16 000 neliometriin arviolta vuoden 2021 loppuun mennessä.

korjaus- ja kunnostuspalvelut. Lisäksi tehtaassa on erillinen, nopeasti valmistettaviin prototyyppisiin ja esisarjoihin keskittynyt yksikkö.

Ison-Britannian tehdas on toiminut vuodesta 1974, ja tehtaan pinta-ala on 4 400 neliometriä. 31.12.2020 tehtaassa työskenteli 205 henkilöä.

Slovakian tehtaalla on kokemusta elektroniikan valmistuksesta vuodesta 2008. Tehtaan pinta-ala on 5 200 neliometriä, ja 31.12.2020 tehtaassa työskenteli 244 henkilöä.



// Vuonna 2020 tehdasinvestoinnit olivat yhteensä 2,8 miljoonaa euroa (1,1 milj. euroa) ja käsittivät Intian tehtaan meneillään olevan laajennuksen, Slovakian laiteinvestoinnit sekä investoinnit Viron kokoonpanolinjoihin.

HALLITUKSEN TOIMINTAKERTOMUS VUODESTA 2020

Incap Oyj on globaali elektroniikan sopimusvalmistaja, joka tarjoaa valmistuspalveluita keskitetysti. Luotettuna kumppanina Incap on asiakkaidensa tukena koko valmistusarvoketjun läpi – oli kyse sitten suurista monikansallisista yhtiöistä, keskisuurista yrityksistä tai pienistä startuppeista. Incap tarjoaa uusinta teknologiaa vahvan

TOIMINTAYMPÄRISTÖ

Elektroniikan sopimusvalmistuksen kysyntä ja markkinoiden aktiivisuus pysyivät vuonna 2020 hyvinä huolimatta koronaviruspandemiasta. Asiakkaat ovat edelleen erittäin hintatietoisia ja odottavat valmistuskumppaneiltaan jatkuvaan tehostamista sekä kilpailukykyyn ylläpitoa. Komponenttien hintatasossa ei tapahtunut vuonna 2020 merkittäviä muutoksia, eikä alalla esiintynyt erityistä hintapainetta. Pitkällä aikavälillä elektroniikan sopimusvalmistuksen kasvu perustuu megatrendien

LIKEVAIHTO JA TULOS

Incapin taloudellinen tulos kehittyi vuonna 2020 suotuisasti ensisijaisesti Intian tehtaan korkean aktiivisuuden ansiosta. Liikevaihto kasvoi pääasiassa tammikuussa 2020 toteutuneen AWS Electronicsin yritystalon ansiosta. Organisesti liikevaihto pysyi edellisvuoden tasolla.

Vuonna 2020 liikevaihto kasvoi 50 % vuodesta 2019 ja oli 106,5 milj. euroa (71,0 milj. euroa). Vertailukelpoisin valuuttakurssein liikevaihto kasvoi 55 %.

Vuoden 2020 liikevoitto (EBIT) oli 12,6 milj. euroa (10,1 milj. euroa). Kertaluonteiset kulut sekä AWS:n yritystalon hankintamenojen kohdistamiseen (PPA) liittyvät poistot olivat 2,0 milj. euroa (0,7 milj. euroa).

Oikaistu liikevoitto (EBIT) oli 14,6 milj. euroa (10,8 milj. euroa) eli 13,7 % liikevaihdosta (15,2 %).

AWS ELECTRONICS GROUPIN YRITYSOSTO

Incap ilmoitti 23.1.2020 allekirjoittaneensa sopimuksen AWS Electronics Groupin koko osakekannan hankinnasta. AWS Electronics Group on elektroniikan sopimusvalmistaja, jolla on tuotantolaitokset Isossa-Britanniassa ja Slovakiassa. Yhtiön luvut sisältyvät Incap-konsernin raportointiin 23.1.2020 alkaen.

INVESTOINNIT

Vuonna 2020 tehdasinvestoinnit olivat yhteensä 2,8 miljoonaa euroa (1,1 milj. euroa) ja käsittivät Intian tehtaan meneillään olevan laajennuksen, Slovakian laiteinvestoinnit sekä investoinnit Viron kokoonpanolinjoihin.

yrittäjähenkisen ilmapiirin ja erittäin osaavan henkilöstönsä voimin. Incapilla oli vuoden 2020 lopussa toimintaa Suomessa, Virossa, Intiassa, Isossa-Britanniassa, Slovakiassa ja Hong Kongissa. Yhtiön liikevaihto vuonna 2020 oli 106,5 miljoonaa euroa, ja henkilöstön määrä vuoden 2020 lopussa oli 1 902.

kuten digitalisaation aiheuttamaan elektroniikan käytön lisääntymiseen. Siirtymä Teollisuus 4.0- ja 5G-teknologioihin sekä ympäristöteknologiasektorin kasvu luovat uusia mahdollisuuksia elektroniikan sopimusvalmistuksen alalla. Myös väestön kasvu ja ikääntyminen tarjoavat uusia mahdollisuuksia esimerkiksi terveydenhuoltoteknologian alueella. Elektroniikan sopimusvalmistus on erittäin fragmentoitunut teollisuuden ala, jolla on konsolidointipotentiaalia.

Henkilöstökulut kasvoivat 176 % edellisvuodesta AWS:n yritystalon vuoksi ja olivat 14,3 milj. euroa eli 13,4 % liikevaihdosta (5,2 milj. euroa, 7,3 % liikevaihdosta). Liiketoiminnan muut kulut olivat 4,4 milj. euroa (4,0 milj. euroa). Materiaalikulut kasvoivat etupäässä AWS:n yritystalon johtuneen toiminnan laajentumisen vuoksi ja olivat 73,6 milj. euroa eli 69,1 % liikevaihdosta (51,0 milj. euroa, 71,8 % liikevaihdosta).

Vuoden 2020 lopussa varastojen arvo oli 24,2 miljoonaa euroa (2019 lopussa 10,8 milj. euroa).

Nettorahoituskulut olivat 1,1 milj. euroa (0,4 milj. euroa). Poistot olivat 3,3 milj. euroa (1,4 milj. euroa). Kasvuun vaikuttivat AWS Electronics Groupin yritystalon hankintamenojen kohdistuneet poistot.

Kauden tulos oli 9,2 milj. euroa (6,3 milj. euroa). Osakekohtainen tulos oli 2,02 euroa (1,44 euroa).

Velaton ostohinta oli 15,9 miljoonaa euroa. Lisäkauppahinta oli 0,6 miljoonaa euroa. Yrityskauppa rahoitettiin 13 miljoonan euron vieraan pääoman ehtoisella lainalla ja maksettiin käteisellä lukuun ottamatta 0,7 miljoonan euron osuutta, joka maksettiin Incapin osakkeina.

AWS Electronics Groupin yritystalon maksettiin 6,7 miljoonaa euroa (0,0 milj. euroa).

TUTKIMUS JA TUOTEKEHITYS

Yhtiö kehittää tuotteita ja palveluita osana normaalia liiketoimintaa, ja tuotekehityksen kulut sisältyvät liiketoimintakuluihin.

TASE, RAHOITUS JA RAHAVIRTA

Konsernin taseen loppusumma 31.12.2020 oli 76,4 milj. euroa (36,5 milj. euroa). Konsernin oma pääoma oli katsauskauden päättyessä 38,6 milj. euroa (21,9 milj. euroa). Emoyhtiön oma pääoma oli 28,1 milj. euroa (14,7 milj. euroa).

Vieras pääoma kasvoi edellisvuodesta 37,8 milj. euroon (14,6 milj. euroa), josta 9,8 milj. euroa (5,6 milj. euroa) oli korollista vierasta pääomaa. Vieraan pääoman kasvu edellisvuodesta johtui pääosin AWS Electronicsin yritysostosta. Korollinen nettovelka oli 5,9 miljoonaa euroa (-0,6 milj. euroa).

Konsernin pitkäaikaiset korolliset velat olivat 6,1 milj. euroa (2,3 milj. euroa) ja korottomat velat 1,6 milj. euroa (1,6 milj. euroa). Lyhytaikaiset korolliset velat olivat 3,7 milj. euroa (3,2 milj. euroa). Korollisista veloista 1,8 milj. euroa (1,9 milj. euroa) kohdistuu Intian tytäryhtiöön sekä 0,2 milj. euron laskuluotto Ison-Britannian ja Slovakian tytäryhtiöihin. Muita velkoja ovat 3,0 milj. euroa (0 milj. euroa) suomalaisen pankin myöntämiä pankkilainoja ja limiittejä sekä 0,0 milj. euroa (1,2 milj. euroa) Virossa käytettyä factoringrahoitusta.

Konsernin lainojen keskeisiä kovenantteja ovat omavaraisuusaste sekä konsernin korollinen velka suhteessa EBITDAhan, ja niiden toteutumista seurataan puolivuositain. Kovenanttien tarkasteluhetkellä 31.12.2020 korollisten velkojen ja EBITDAn

suhteen tavoitetaso oli alle 3,0 ja omavaraisuusasteen yli 30 %. Yhtiö täytti nämä kovenanttiehdot, sillä tarkasteluhetkellä yhtiön toteutunut tunnusluku korolliset velat/EBITDA oli 0,6 ja omavaraisuusaste 50,5 %.

Intialaisen pankin myöntämien lainojen osalta yhtiö on sitoutunut noudattamaan tavanomaisia kovenanttiehtoja ja pankin yleisiä lainaehtoja.

Vuoden 2020 lopussa yhtiön taloudellinen tilanne pysyi hyvänä. Omavaraisuusaste laski 50,5 %:iin (60,0 %). Nettovelkaantumisaste oli 15,3 % (-2,7 %). Lasku johtui pääasiassa AWS:n yritysostoon liittyvästä velkaantuneisuuden kasvusta.

Konsernin kassatilanne tilikaudella oli hyvä. 31.12.2020 konsernin rahavarat olivat 3,9 milj. euroa (6,2 milj. euroa). Konsernin maksuvalmiutta kuvaava quick ratio oli 1,0 (1,6), ja current ratio oli 1,8 (2,6).

Laskennallisiin verosaamisiin on kirjattu 0,3 milj. euron (0 milj. euroa) suuruinen erä, joka liittyy emoyhtiön historiallisiin vahvistettuihin tappioihin sekä 0,1 milj. euroa (0 milj. euroa) liittyen merkintäetuoikeusannin transaktiokuluihin.

Liiketoiminnan rahavirta oli 4,7 milj. euroa (7,3 milj. euroa).

HENKILÖSTÖ

Vuoden 2020 lopussa Incap-konsernin henkilöstömäärä oli 1 902 (834). Henkilöstöstä 71,2 % (88,6 %) työskenteli Intiassa, 5,1 % (11,3 %) Virossa, 10,8 % (0 %) Ison-Britanniassa, 12,8 % (0 %) Slovakiassa ja 0,1 % (0,1 %) Suomessa. Vuoden lopussa 444 Incapin henkilöstöstä oli naisia (141) ja 1 458 miehiä (693). Henkilöstön

keski-ikä oli 32 vuotta (29). Keskimääräinen henkilöstömäärä vuoden aikana oli 1 424 (830).

Vakinaisessa työsuhteessa oli 667 (238) ja määräaikaisessa 1 235 (596) henkilöä.

YHTIÖN JOHTO JA ORGANISAATIO

AWS Electronics Groupin yritysoston ja integroinnin jälkeen Incap-konsernin johtoryhmän jäseneksi nimitettiin 22.12.2020 Jamie Maughan. Vuoden 2020 lopussa Incapin johtoryhmän jäsenet olivat toimitusjohtaja Otto Pukk; Intian toimintojen ja APAC-alueen myynnin johtaja Murthy Munipalli; CFO Antti Pynnönen; Viron toimintojen johtaja Greg Grace; ja Jamie Maughan, Ison-Britannian ja Slovakian toimintojen johtaja.

Konsernilla on tuotantolaitokset Virossa, Intiassa, Slovakiassa ja Ison-Britanniassa sekä ostotoimintoja Hong Kongissa. Konsernin tehtaet Virossa, Intiassa, Slovakiassa ja Ison-Britanniassa toimivat tuloksikkoina, jotka vastaavat varsinaisen tilaus-toimitusprosessin lisäksi myös tarjoustoiminnasta ja hinnoittelusta konsernin ohjeistuksen mukaisesti. Taloushallinto, hankinta, myynti, IT ja viestintä hoidetaan keskitetysti yhtiön pääkonttorissa Suomessa.

LAADUNVARMISTUS JA YMPÄRISTÖASIAT

Incap-konsernin kaikissa liiketoimintayksiköissä on käytössä ympäristö- ja laatu järjestelmä. Kaikkien liiketoimintayksiköiden ympäristöjärjestelmät vastaavat ISO 14001:2015 -standardia, ja laatu järjestelmät ovat ISO 9001:2015 -standardin mukaisia. Lisäksi

kaikilla tehtailla on lääketieteellisten laitteiden valmistukseen tarvittava ISO 13485/2016 -sertifikaatti. Viron ja Slovakian tehtailla on ISO 45001:2018 -standardin mukainen työterveys- ja työturvallisuusjärjestelmä.

VARSINAINEN YHTIÖKOKOUS 2020

Incap Oyj:n 20.4.2020 pidetty varsinainen yhtiökokous vahvisti tilinpäätöksen 31.12.2019 päättyneeltä tilikaudelta ja myönsi vastuuvapauden hallituksen jäsenille ja toimitusjohtajalle. Yhtiökokous päätti hallituksen ehdotuksen mukaisesti, että hallitus valtuutetaan päättämään harkintansa mukaan osingon jakamisesta yhdessä tai useammassa erässä voittovaroista tilikaudelta 1.1.2019–31.12.2019 vahvistetun yhtiön tilinpäätöksen perusteella siten, että tämän valtuutuksen perusteella jaettavan osingon kokonaismäärä on yhteensä enintään 0,35 euroa osakkeelta. Valtuutus on voimassa yhtiön seuraavan varsinaisen yhtiökokouksen alkuun asti. Mikäli hallitus päättää käyttää valtuutusta, yhtiö julkistaa erillisen päätöksen jaettavan osingon määrästä sekä osingonmaksun täsmäytys- ja maksupäivästä.

Varsinainen yhtiökokous valtuutti hallituksen päättämään uusien osakkeiden ja muiden erityisten uusiin yhtiön osakkeisiin oikeuttavien oikeuksien antamisesta hallituksen esityksen

YLMÄÄRÄINEN YHTIÖKOKOUS 2020

Incap Oyj:n 23.10.2020 pidetty ylimääräinen yhtiökokous valtuutti yhtiön hallituksen päättämään osakkeenomistajien merkintäetuoikeuden mukaisesta osakeannista hallituksen ehdotuksen mukaisesti. Valtuutuksen nojalla voitiin antaa enintään 1 455 056 uutta osaketta. Osakkeet tarjottiin yhtiön osakkeenomistajille merkittäviksi siinä suhteessa kuin he osakeannin täsmäytyspäivänä omistivat yhtiön osakkeita. Yhtiön hallituksella oli oikeus päättää osakkeenomistajien ensisijaisen merkintäoikeuden nojalla mahdollisesti merkitsemättä jääneiden osakkeiden tarjoamisesta osakkeenomistajille tai muille tahoille.

MERKINTÄETUOIKEUSANTI 2020

Incap Oyj:n 23.10.2020 pidetty ylimääräinen yhtiökokous valtuutti yhtiön hallituksen päättämään osakkeenomistajien merkintäetuoikeuden mukaisesta osakeannista hallituksen ehdotuksen mukaisesti. Edellä mainitun valtuutuksen nojalla yhtiön hallitus päätti 26.10.2020 laskea liikkeeseen enintään 1 455 056 yhtiön uutta osaketta osakkeenomistajien merkintäetuoikeutta noudattaen.

Incap ilmoitti osakeannin lopullisen tuloksen 19.11.2020. Osakeannissa merkittiin yhteensä 2 487 694 uutta osaketta, joka vastaa noin 171 prosenttia tarjotuista 1 455 056 osakkeesta. Annin tuloksena yhtiön osakkeiden kokonaismäärä kasvoi 4 365 168 osakkeesta 5 820 224 osakkeeseen. Merkintähinta oli 7,50 euroa tarjotulta osakkeelta, ja yhtiö sai osakeannista noin 10,9 miljoonan euron bruttotuotot.

HALLITUS JA TILINTARKASTAJA

20.4.2020 pidetty varsinainen yhtiökokous päätti hallituksen jäsenmääräksi neljä (4). Yhtiökokous päätti, että hallituksen jäseniksi valitaan uudelleen Ville Vuori, Carl-Gustaf von Troil ja Päivi Jokinen sekä uudeksi hallituksen jäseneksi Kaisa Kokkonen. Varsinaisen yhtiökokouksen jälkeen pitämässään järjestäytymiskokouksessa hallituksen jäsenet valitsivat hallituksen puheenjohtajaksi Ville Vuoren.

SELVITYS HALLINTO- JA OHJAUSJÄRJESTELMÄSTÄ

Incap Oyj noudattaa Arvopaperimarkkinayhdistys ry:n hallinnointikoodia. Yhtiö on julkaissut erillisen arvopaperimarkkinayhdistys ry:n hallinto- ja ohjausjärjestelmänsä hallituksen toimintakertomuksen ja vuosikertomuksen julkaisemisen yhteydessä. Raportti on saatavilla

mukaisesti. Valtuutus koski enintään 436 516 uutta osaketta ja oli voimassa yhden vuoden varsinaisesta yhtiökokouksesta lukien.

Uudet osakkeet voidaan antaa yhtiön osakkeenomistajille siinä suhteessa kuin he ennestään omistavat yhtiön osakkeita tai osakkeenomistajien etuoikeudesta poiketen yhdellä tai useammalla suunnatulla osakeannilla, jos siihen on yhtiön kannalta painava taloudellinen syy, kuten yhtiön pääomarakenteen kehittäminen, yrityskauppojen tai muiden yhtiön liiketoiminnan kehittämiseen liittyvien järjestelyiden toteuttaminen, investointien ja liiketoiminnan rahoittaminen taikka osakkeiden käyttäminen osana yhtiön kannustusjärjestelmien toteuttamista hallituksen päättämällä tavalla ja sen päättämässä laajuudessa.

Varsinaisen yhtiökokouksen päätökset ovat kokonaisuudessaan saatavilla yhtiön internet-sivuilla osoitteessa <https://incapcorp.com/yhtiokokous>.

Hallitus valtuutettiin päättämään kaikista muista osakeannin ehdoista.

Valtuutus ei kumonnut aikaisempia hallitukselle annettuja valtuutuksia päättää osakkeiden ja/tai osakkeisiin oikeuttavien erityisten oikeuksien antamisesta.

Ylimääräisen yhtiökokouksen päätökset ovat kokonaisuudessaan luettavissa yhtiön internet-sivuilla osoitteessa <https://incapcorp.com/yhtiokokous/>

Osakeannin tarkoituksena oli luoda edellytykset yhtiön strategian mukaiselle kasvulle sekä liiketoiminnan kehittämiselle. Tavoitteena oli vahvistaa yhtiön pääomarakennetta, tasetta ja rahoitusasemaa.

Osakeannilla kerättävät varat oli tarkoitus käyttää yhtiön lainojen takaisinmaksuun, mahdollisiin tuleviin yritysostoihin ja yleisiin yhtiöoikeudellisiin tarkoituksiin. Varoja oli tarkoitus käyttää ensisijaisesti yhtiön 13 miljoonan euron lainan lyhentämiseen yhtiön hallituksen myöhemmin päättämä määrä ja tämän jälkeen mahdollisiin tuleviin yritysostoihin ja yleisiin yhtiöoikeudellisiin tarkoituksiin.

Hallitus päätti joulukuussa 2020 lyhentää lainaa 10,0 miljoonalla eurolla.

Vuonna 2020 hallitus kokoontui 23 kertaa, ja kaikki hallituksen jäsenet osallistuivat kaikkiin kokouksiin.

Tilintarkastusyhtiö Ernst & Young Oy valittiin edelleen yhtiön tilintarkastajaksi ja KHT Bengt Nyholm päävastuulliseksi tilintarkastajaksi.

myös yhtiön internet-sivulla.

Listayhtiöiden hallinnointikoodi on saatavilla Arvopaperimarkkinayhdistys ry:n internet-sivuilla osoitteessa www.cgfinland.fi.

OSAKE JA OSAKKEENOMISTAJAT

Incap Oyj:llä on yksi osakelaji, ja osakkeiden lukumäärä katsauskauden päättyessä oli 5 820 224 (31.12.2019: 4 365 168).

Vuonna 2020 osakkeen kurssi vaihteli 8,51 ja 19,20 euron välillä (7,18 ja 23,00). Päätöskurssi 30.12.2020 oli 18,45 euroa (16,90). Yhtiön markkina-arvo 30.12.2020 oli 107,4 miljoonaa euroa (73,8). Vuoden lopussa yhtiössä oli 3 931 osakasta (3 671). Osakkeista

LIPUTUSILMOITUKSET

Vuoden 2020 aikana yhtiö vastaanotti seuraavan Arvopaperimarkkinalain 9. luvun 10. pykälän 10 mukaisen ilmoituksen omistususosuuden muutoksesta:

LÄHIPIIRITAPAHTUMAT

Vuoden 2020 aikana ei ollut olennaisia liiketapahtumia lähipiirin kanssa.

OSAKEPOHJAISET KANNUSTINJÄRJESTELMÄT

Incapin hallitus päätti toukokuussa 2020 perustaa osakepohjaisen pitkän aikavälin kannustinjärjestelmän yhtiön toimitusjohtaja Otto Pukille. Kannustinjärjestelmän tarkoituksena on tukea Incapin strategiaa ja kannustaa toimitusjohtajaa yhtiön aiemmin kuluvana vuonna toteuttaman AWS Electronics Groupin hankinnan jälkeisen integraation tehokkaassa toteuttamisessa. Yhtiöllä ei ole ollut aikaisemmin osakepohjaista kannustinjärjestelmää toimitusjohtaja Otto Pukille. Kannustinjärjestelmän perusteella maksettava mahdollinen palkkio maksetaan kokonaan Incapin uusina osakkeina.

Toimitusjohtajan kannustinjärjestelmän ansaintajaksoon sisältyi tuolloin kuluva ja seuraava yhtiön tilikausi ansaintajaksoon päättyessä 31.12.2021. Toimitusjohtaja voi ansaita ansaintajaksolta yhtiön liikevoiton kehittymiseen perustuvan suoriteperusteisen palkkion, joka on suuruudeltaan enintään 5 730 yhtiön uutta osaketta edellyttäen, että toimitusjohtaja on palkkion maksuhetkellä edelleen toimitusjohtajana yhtiön.

EI-TALOUDELLISET TIEDOT

Tämä hallituksen toimintakertomuksen ei-taloudelliset tiedot - osio pohjautuu Incapin yritysvaluuttasuojeluun, joka on kuvattu tarkemmin Incapin yritysvaluuttasuojeluraportissa vuoden 2020 vuosikertomuksen yhteydessä.

Incapin yritysvaluuttasuojelu koskee vastuuta sen taloudellisista, sosiaalisista ja ympäristövaikutuksista. Incapille yritysvaluuttasuojelu tarkoittaa, että yritys ylittää lakisääteiset vaatimukset ja ottaa huomioon sidosryhmiensä tarpeet ja odotukset.

Yritysvaluuttasuojelun perustaksi yhtiö on määritellyt eettisen ohjeistuksen (Code of Conduct), joka koskee kaikkia sen työntekijöitä ja toimittajia. Yritysvaluuttasuojelun toteuttamista tukevat yhtiön laadunvarmistus- ja ympäristöjärjestelmät.

Liiketoiminnan kuvaus

Incap tarjoaa tehtaidsena ja organisaationsa avulla elektroniikan sopimusvalmistuspalveluita. Incapin palveluihin kuuluvat materiaalihankinta, prototyyppien valmistus, tuotannon ylösajo, sarjavalmistus, loppukokoonpano, testaus ja logistiikka. Yhtiön valmistusosaaminen kattaa elektroniikan lisäksi loppukokoonpanon täysin valmiiksi tuotteeksi.

Incapin liiketoiminta kattaa Euroopan, Pohjois-Amerikan sekä Aasian ja Tyynenmeren alueen markkinat. Yhtiöllä on tehtaat

9,0 % (5,1 %) oli hallintarekisteröityjä ja 0,7 % (0,4 %) ulkomaisessa omistuksessa. Yhtiöllä ei ole hallussaan omia osakkeita.

Vuoden 2020 lopussa Incap Oyj:n hallituksen jäsenet ja toimitusjohtaja sekä heidän lähipiirinsä omistivat yhteensä 55 638 osaketta eli 0,96 % osakekannasta (40 604 eli 0,93 %).

Incap vastaanotti 27.1.2020 Arvopaperimarkkinalain mukaisen ilmoituksen, jonka mukaan Keskinäinen Eläkevakuutusyhtiö Ilmarisen omistus- ja ääniosuus Incap Oyj:ssä oli alittanut 5 prosentin liputusrajan.

Kannustinjärjestelmän mahdollinen palkkio maksetaan vuonna 2022 pidettävän yhtiön varsinaisen yhtiökokouksen hyväksytyä yhtiön tilinpäätöksen tilikaudelta 1.1.2021–31.12.2021. Palkkiona maksettua osakkeita ei saa luovuttaa osakkeille asetetun 12 kuukauden luovutusrajoitusjakson aikana palkkion maksamisesta.

Kannustinjärjestelmän toteuttamiseksi yhtiön hallitus päätti suunnatusta maksuttomasta osakeannista yhtiön toimitusjohtajalle yhtiön varsinaisen yhtiökokouksen 20.4.2020 hallitukselle antaman valtuutuksen nojalla. Osakkeiden antaminen toteutetaan kannustinjärjestelmän ehtojen toteutuessa.

Jos yhtiö päättää ansaintajakson alkamisen jälkeen ja ennen palkkion maksamista yhtiön osakkeiden tai optio-oikeuksien tai muiden yhtiön osakkeisiin oikeuttavien erityisten oikeuksien maksamisesta siten, että osakkeenomistajilla on merkintätuo-oikeus, palkkio korotetaan kertomalla ansaittujen osakkeiden lukumäärä osakeannin kertoimella tai muulla hallituksen päättämällä tavalla.

Virossa, Intiassa, Isossa-Britanniassa ja Slovakiassa sekä hankintatoimintoja Hongkongissa. Incapin tehtaat vastaavat varsinaisen tilaustoimitusprosessin lisäksi myös tarjoustoiminnasta ja hinnoittelusta konsernin ohjeiden mukaan. Konsernijohto koordinoi myös myyntiä ja hankintaa. Incapin tehokas toimintamalli perustuu hajautettuun organisaatioon, jossa valmistusyksiköt toimivat itsenäisesti ja yrittäjähenkisesti. Toimintamalli mahdollistaa nopeamman päätöksenteon, vastuunkannon sekä ketterän reagoinnin asiakkaiden tarpeisiin ja lyhyemmän läpimenoajan asiakkaiden tuotteille.

Ihmisoikeuksien kunnioittaminen ja korruption vastaiset toimet

Incap noudattaa YK:n ihmisoikeuksien yleismaailmallista julistusta, YK:n globaalia sopimusta, Kansainvälisen työjärjestön (ILO) julistusta työelämän peruseriaatteista ja -oikeuksista sekä OECD:n ohjeita monikansallisille yrityksille.

Incap ei käytä pakkotyö- tai lapsityövoimaa, ja yhtiön periaatteena on edistää yhtäläisiä mahdollisuuksia ja monimuotoisuutta. Incap kunnioittaa sitoutumisvapautta, eikä yritys siedä minkäänlaista häirintää tai kiusaamista. Incapin liiketoimintaetiikka keskittyy reiluun kilpailuun, nollatoleranssiin korruption ja lahjonnan osalta sekä rahanpesun estämiseen.

Osana ihmisoikeuksien kunnioittamista Incap noudattaa toiminnassaan myös politiikkaa, joka koskee konfliktialueiden mineraaleja. Incap on sitoutunut varmistamaan, että sen tuotteet ja prosessit eivät sisällä konfliktimineraaleja, sellaisina kuin ne on määritelty EU:n konfliktimineraaliasetuksessa ja Yhdysvaltain konfliktimineraaleja koskevassa Dodd-Frank-lain pykälässä 1502.

Vuonna 2020 ei raportoitu yhtään edellä mainittujen lakien, säädösten tai periaatteiden rikkomusta.

Ihmisoikeuksien ja työntekijöiden oikeuksien kunnioittaminen sekä korruption vastainen periaate sisältyvät Incapin eettiseen ohjeistukseen. Tavoitteena on, että kaikki Incapin työntekijät saavat eettiseen ohjeistukseen liittyvän koulutuksen vuoden 2021 aikana. Yhtiö vaatii toimittajiaan noudattamaan toimittajille suunnatun eettisen ohjeistuksen mukaisia periaatteita.

Sosiaalinen vastuu

Incapin sosiaalinen vastuu korostaa työntekijöiden hyvinvointia sekä oikeudenmukaista ja eettistä käyttäytymistä kaikkia sidosryhmiä kohtaan. Incap tarjoaa työntekijöilleen yhtäläiset mahdollisuudet ja tilaisuuksia kehittyä edelleen. Incap haluaa aktiivisesti tukea paikallisten yhteisöjen kestävää kehitystä.

Incapin eettinen ohjeistus määrittelee eettiset käytännöt, oikeudenmukaisen kohtelun ja ehtojen perusteet sekä sisäisesti että ulkopuolia sidosryhmiä kohtaan. Ohjeistuksessa kerrotaan, miten Incapin työntekijöiden odotetaan käyttäytyvän päivittäisessä työssään, ja esitetään periaatteet, jotka auttavat heitä tekemään eettisesti kestäviä päätöksiä.

Incap pyrkii tarjoamaan turvallisen ja terveellisen työpaikan kaikille työntekijöille ja toteuttamaan riittävät toimenpiteet onnettomuuksien ja loukkaantumisten estämiseksi. Incap odottaa kaikkien kunnioittavan ja noudattavan työterveys- ja työturvallisuuslakia ja -määräyksiä sekä raportoivan kaikista tapauksista, läheltä piti -tapauksista tai terveys- ja turvallisuusriskeistä. Tavoitteena on nolla tapaturmaa. Vuonna 2020 ei raportoitu yhtään työtapaturmaa.

Vuonna 2020 Viron ja Slovakian työntekijöistä 100 % kuului ISO 45001 ja työturvallisuusjärjestelmän piiriin. Yhtiön tavoitteena on sertifioida myös Intian ja Iso-Britannian tehtaan toiminnot vuoden 2021 aikana.

RISKIENHALLINTA

Incap Oyj:n hallituksen hyväksymässä riskienhallintapolitiikassa riskit on ryhmitelty toimintaympäristöön liittyviin riskeihin, toiminnallisiin riskeihin sekä vahinko- ja rahoitusriskeihin. Yhtiön riskienhallinta kohdistuu ensisijaisesti riskeihin, jotka uhkaavat

LÄHIAJAN RISKIT JA LIIKETOIMINNAN EPÄVARMUUSTEKIJÄT

Yhtiön liiketoimintaan ja toimialaan liittyviä yleisiä riskejä ovat asiakaskäynnin kehitys, sopimusvalmistuksen hintakilpailu, asiakashankinnan onnistuminen, raaka-aineiden ja komponenttien saatavuus ja hintakehitys, rahoituksen riittävyys ja maksuvalmius sekä valuuttojen arvon vaihtelu.

COVID-19:n aiheuttamat riskit

COVID-19-pandemian kehityksellä ja sen hillitsemiseksi toteutetuilla toimenpiteillä voi olla kielteinen vaikutus Incapin lyhyen aikavälin tulokseen. Liikkumisrajoitukset on poistettu Incapin toimintamaissa, ja Incapin tehtaat toimivat täydellä kapasiteetilla. Henkilöstön terveydestä ja turvallisuudesta huolehditaan tiukoilla turvatoimenpiteillä. Koska pandemiatilanne voi kuitenkin muuttua nopeasti, se voi vielä aiheuttaa Incapin toiminnalle lyhyen aikavälin riskejä, jotka liittyvät laajempaan talouskehitykseen ja yhtiön asiakkaiden toimialojen kehitykseen, toimitusketjuihin ja logistiikkaan sekä henkilöstön terveyteen ja saataavuuteen.

Henkilöstön kehittämisellä, urapolkujen edistämällä ja koulutusmahdollisuuksien tarjoamisella on tärkeä rooli Incapin työntekijöiden motivaation ja työhyvinvoinnin varmistamisessa. Incap järjestää työntekijöilleen laajan valikoiman koulutusmahdollisuuksia perehdyttämisestä koulutuksesta prosessien parantamiseen ja johtamiseen liittyvään koulutukseen. COVID-19-pandemia rajoitti mahdollisuuksia järjestää ja osallistua koulutuksiin ja koulutustunnit työntekijää kohti laskivat edelliseen vuoteen verrattuna.

Ympäristövastuu

Incap on sitoutunut toimimaan ympäristöystävällisesti ja vastuullisesti. Toiminnassaan Incap keskittyy resurssien ja materiaalien tehokkaaseen ja kestäväan käyttöön, joka saavutetaan parantamalla jatkuvasti kierrätysastetta, jätehuoltoa ja energiantensiteettiä.

Tämän sitoumuksen täyttämiseksi Incap on ottanut käyttöön ISO 14001 -vaatimusten mukaisesti sertifioidun ympäristöjärjestelmän (EMS). Incap noudattaa myös kaikkia asiaankuuluvia lakeja ja vaatimuksia saastumisen ehkäisemiseksi ja luonnonvarojen ja materiaalien kulutuksen vähentämiseksi. Incapin tavoitteena on jatkuvasti kehittää ja parantaa prosessejaan ympäristön suojelemiseksi ja säilyttämiseksi.

Incapin toiminnassa ei todettu ympäristölakien tai -säännösten rikkomista vuoden 2020 aikana.

Resurssien tehokkaan käytön ja jätemäärän minimoimiseksi Incap optimoi kaikkien raaka-aineiden käyttöä tuotantoprosessissaan. Painopiste on kierrätysasteen ja jätehuollon parantamisessa, joka voidaan saavuttaa vähentämällä raaka-ainejätettä ja hylkäämistä tuotantolinjoilla. Vaarallisen jätteen kierrätysaste oli 100% vuonna 2020, ja vaarattoman jätteen kierrätysaste parani edellisvuodesta.

Incap pyrkii parantamaan energiantensiteettiä vähentämällä energiankulutustaan. Tämä voidaan saavuttaa käyttämällä modernia tekniikkaa ja dataa, energiatehokkaita laitteita sekä älykästä materiaaliavirtaa ja logistiikkaa. Vuonna 2020 Incapin toiminnan energiantensiteetti laski ja oli 62 MWh/miljoonaa euroa (105 vuonna 2019).

liiketoiminnan tavoitteita ja jatkuvuutta.

Liiketoimintamahdollisuuksien hyödyntämiseksi yhtiö on valmis ottamaan hallittuja riskejä konsernin riskienhallintakyvyn rajoissa. Yhtiö tarkistaa säännöllisesti vakuutuksensa osana riskien hallintaa.

Asiakasriskit

Maailmantalouden heilahtelut ja asiakastoimialojen suhdannevaihtelut vaikuttavat Incapin palveluiden kysyntään ja taloudelliseen asemaan. Asiakkaiden kysyntään ja maksukykyyn liittyviä riskejä seurataan ja arvioidaan asiakaskohtaisesti. Yhtiön johto pitää asiakkuuksien hallintaa huomattavan tärkeänä ja kiinnittää siihen erityistä huomiota.

Yhtiön liikevaihto jakautuu usealle eri asiakassegmentille, mikä tasapainottaa eri toimialojen suhdanteiden vaihtelujen vaikutuksia. Vuonna 2020 neljä suurinta asiakasta tuotti 56,3 % (77,1 %) yhtiön liikevaihdosta. Yhtiön asiakkaista 18 (10) tuotti vuonna 2020 yli miljoonan euron liikevaihdon. Elektroniikan sopimusvalmistus on äärimmäisen kilpailtu toimiala, jossa on jatkuva paine kustannustason hallintaan. Incap on onnistunut tehostamaan toimintaansa ja vähentämään kustannuksiaan.

Taloudelliset riskit

Yhtiön rahoitustilanne on tällä hetkellä hyvä, eikä rahoituksen tai käyttöpääoman riittävyys muodosta merkittävää riskiä. Yhtiö ei kirjannut luottotappioita vuonna 2020.

Tytäryhtiöiden osakkeiden arvolla on merkittävä vaikutus emoyhtiön omaan pääomaan ja sitä kautta muun muassa omavaraisuustaseeseen. Tilinpäätöksessä 2020 tehtyjen arvostuslaskelmien perusteella tytäryhtiöiden osakkeiden arvon laskuun ei ole tarvetta.

Incapin toiminnassa käytetyt tärkeimmät valuutat ovat euro, Intian rupia, Ison-Britannian punta ja Yhdysvaltain dollari. Näiden valuuttojen ja euron välisten valuuttakurssien muutoksilla voi olla negatiivinen vaikutus Incapin liikevaihtoon, tulokseen ja taloudelliseen asemaan.

TILIKAUDEN PÄÄTTYMISEN JÄLKEISET TAPAHTUMAT

Katsauskauden jälkeen ei ollut olennaisia tapahtumia.

STRATEGIA JA TAVOITTEET

Incapin kasvustrategia perustuu sen yrittäjähenkiseen ja asiakaslähtöiseen kulttuuriin, joustavaan toimintamalliin ja kustannusten hallintaan yhtiön toimintaan syvälle juurtuneena ajattelutapana. Yhtiö haluaa vauhdittaa toimialansa konsolidaatiota ja siten hyödyntää alan kasvupotentiaalia kustannustehokkuutensa ja pitkän aikavälin kannattavuutensa säilyttäen. Jatkaakseen vahvaa kehitystään yhtiö keskittyy kolmeen strategiseen tekijään: kasvuun, kannattavuuteen ja toiminnan kehittämiseen.

NÄKYMÄT VUODELLE 2021

Incap arvioi, että vuoden 2021 liikevaihto ja oikaistu liikevoitto (EBIT) ovat suurempia kuin vuonna 2020.

Arviot perustuvat oletukseen, ettei COVID-19-pandemiatilanteessa, valuuttakursseissa tai komponenttien saatavuudessa tapahdu merkittäviä muutoksia sekä Incapin asiakkaiden ennusteisiin ja yhtiön omaan arvioon liiketoiminnan kehityksestä.

HALLITUKSEN ESITYS TULOSTA KOSKEVIKSI TOIMENPITEIKSI

Emoyhtiön tilikauden voitto on 2 502 977,11 euroa. Hallitus ehdottaa tiistaina 27.4.2021 kokoontuvalle yhtiökokoukselle, että osinkoa ei jaeta vuoden 2020 tuloksesta ja että tilikauden tulos jätetään yhtiön omaan pääomaan.

VARSINAINEN YHTIÖKOKOUS 2020

Incap Oyj:n varsinainen yhtiökokous on suunniteltu pidettäväksi tiistaina 27.4.2021 Helsingissä. Kutsu yhtiökokoukseen julkaistaan myöhemmin.

Helsingissä 24.3.2021

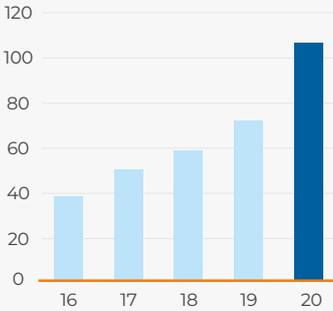
Incap Oyj
Hallitus

Intian veroviranomaisen vuonna 2018 tekemässä verotarkastuksessa tilikausien 2015-2016 ajalta tutkitaan konsernin sisäisten erien vähennyskelpoisuutta. Yhtiö on kirjannut tästä tilikaudella 2018 tuloslaskelmaan veroina ja korkokuluina yhteensä 0,5 miljoonan euron varauksen. Yhtiön IFRIC 23:een (epävarmat veropositiot) perustuvan arvion perusteella on kirjattu lisäksi 1,2 miljoonan euron varaus vuonna 2019 ja siten kokonaisvarauksen määrä vuoden 2020 lopussa oli 1,6 miljoonaa euroa. Yhtiö arvioi, että tehdyt varaukset kattavat mahdollisen veroriskin. Tapaus on edelleen esitutkinnassa, ja mikäli asiassa ei päästä yhteisymmärrykseen paikallisen veroviranomaisen kanssa, yhtiö tulee viemään asian seuraavan tason viranomaiselle.

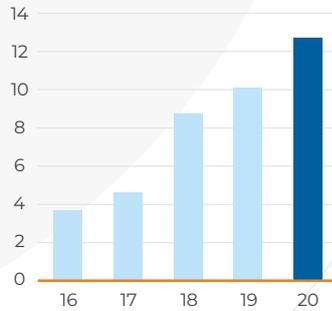


KESKEISIÄ TUNNUSLUKUJA

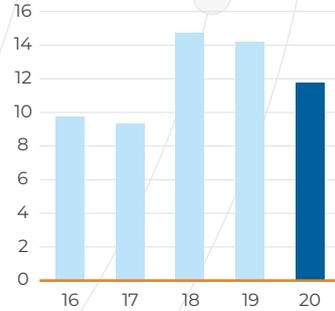
LIKEVAIHTO, MILJ. EUROA



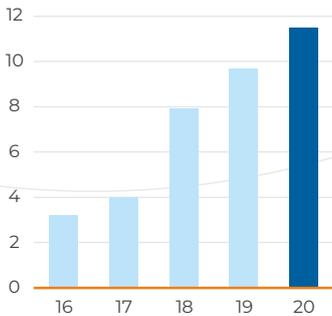
LIKEVOITTO (EBIT), MILJ. EUROA



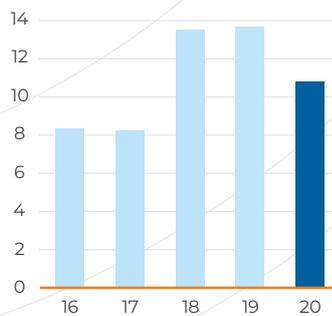
LIKEVOITTO (EBIT), % LIKEVAIHDOSTA



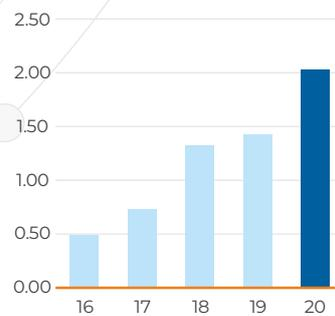
TULOS ENNEN VEROJA, MILJ. EUROA



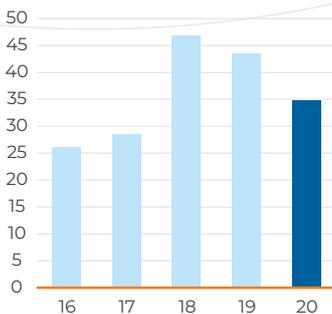
TULOS ENNEN VEROJA, % LIKEVAIHDOSTA



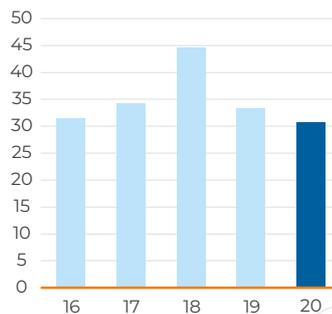
OSAKEKOHTAINEN TULOS (EPS), EUROA



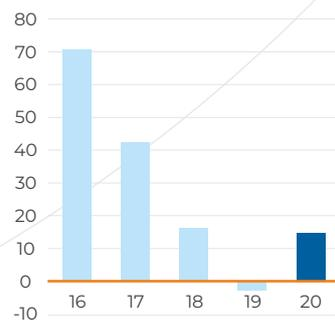
SIIJOITETUN PÄÄOMAN TUOTTO (ROI), %



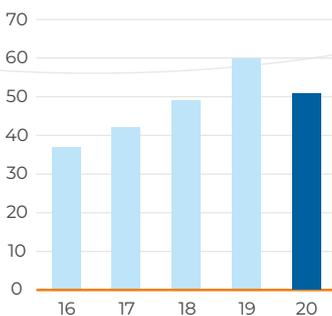
OMAN PÄÄOMAN TUOTTO (ROE), %



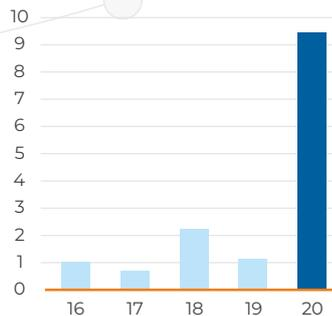
NETTOVELKAANTUMISASTE, %



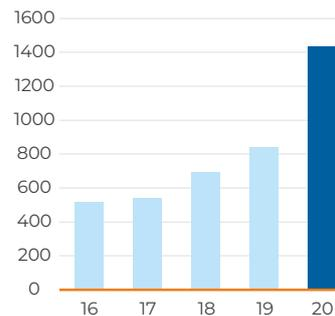
OMAVARAISUUSASTE, %



INVESTOINNIT, MILJ. EUROA



HENKILÖSTÖ KESKIMÄÄRIN





// Incap-konsernin liikevaihto oli 106,5 milj. euroa vuonna 2020; kasvu edellisvuodesta oli 50 %.

KONSERNITULOSLASKELMA

1 000 euroa	Liite	1.1.-31.12.2020	1.1.-31.12.2019
Liikevaihto	3	106 494	71 022
Liiketoiminnan muut tuotot	4	1 062	1 004
Valmiiden ja keskeneräisten tuotteiden varastojen muutos	5	723	-408
Aineiden ja tarvikkeiden käyttö	5	73 617	50 987
Henkilöstökulut	8	14 315	5 178
Poistot	7	3 347	1 384
Liiketoiminnan muut kulut	6	4 406	3 983
Liikevoitto		12 594	10 086
Rahoitustuotot ja -kulut	9	-1 086	-422
Voitto ennen veroja		11 508	9 664
Tuloverot	10	-2 290	-3 390
Tilikauden voitto		9 218	6 274
Konsernin laaja tuloslaskelma			
Muut laajan tuloksen erät			
Erät, joita ei siirretä tuloslaskelmaan			
Työsuhde-etuuksien uudelleenarvostus		-14	-34
Erät, jotka saatetaan myöhemmin siirtää tulosvaikutteiseksi			
Muuntoerot ulkomaisista yksiköistä		-2 965	-95
Muut laajan tuloksen erät, netto		-2 980	-128
Tilikauden laaja tulos yhteensä		6 239	6 146
Tilikauden laajan tuloksen jakautuminen:			
Emoyhtiön omistajille		6 239	6 146
Emoyhtiön omistajille kuuluvasta tuloksesta laskettu osakekohtainen tulos			
Laimentamaton osakekohtainen tulos	11		
Tulos per osake		2,02	1,44
Laimennusvaikutuksella oikaistu osakekohtainen tulos	11		
Tulos per osake		2,02	1,44
Osakkeiden keskimääräinen osakeantioikaistu lukumäärä:			
laimentamaton		4 565 015	4 365 168
laimennettu		4 570 745	4 365 168

KONSERNITASE

1 000 euroa	Liite	1.1.-31.12.2020	1.1.-31.12.2019
VARAT			
Pitkäaikaiset varat			
Aineelliset käyttöomaisuushyödykkeet	12	6 825	4 853
Käyttöoikeusomaisuus	12	4 584	2 463
Liikearvo	13	7 086	894
Muut aineettomat hyödykkeet	13	4 640	13
Muut rahoitusvarat	14	4	4
Laskennalliset verosaamiset	15	744	147
Muut saamiset	17	205	203
Pitkäaikaiset varat yhteensä		24 087	8 576
Lyhytaikaiset varat			
Vaihto-omaisuus	16	24 176	10 845
Myyntisaamiset ja muut saamiset	17	24 202	10 891
Rahavarat	18	3 899	6 163
Lyhytaikaiset varat yhteensä		52 278	27 899
Varat yhteensä		76 365	36 475
OMA PÄÄOMA JA VELAT			
Emoyrityksen omistajille kuuluva oma pääoma			
Osakepääoma		1 000	1 000
Muuntoerot		-4 629	-1 664
Sijoitetun vapaan oman pääoman rahasto		21 491	11 028
Kertyneet voittovarot		20 719	11 519
Oma pääoma yhteensä		38 580	21 883
Pitkäaikaiset velat			
Pitkäaikaiset korottomat velat	24	1 619	1 619
Pitkäaikaiset korolliset velat	23	6 103	2 333
Laskennalliset verovelat	15	881	0
Lyhytaikaiset velat			
Ostovelat ja muut velat	24	25 494	7 405
Lyhytaikaiset korolliset velat	23	3 687	3 234
Velat yhteensä		37 785	14 592
Oma pääoma ja velat yhteensä		76 365	36 475

KONSERNIN RAHAVIRTALASKELMA

1 000 euroa	Liite	1.1.-31.12.2020	1.1.-31.12.2019
Liiketoiminnan rahavirta			
Liikevoitto yhteensä		12 594	10 086
Oikaisut liikevoittoon	27	3 667	1 431
Käyttöpääoman muutos		-7 850	-1 260
Maksetut korot		-954	-407
Saadut korot		5	2
Maksetut verot ja veronpalautukset		-2 752	-2 537
Liiketoiminnan rahavirta		4 709	7 315
Investointien rahavirta			
Investoinnit aineellisiin ja aineettomiin hyödykkeisiin		-2 793	-1 123
Tytäryhtiön hankinnat	2	-6 679	-
Investointien rahavirta		-9 471	-1 123
Rahoituksen rahavirta			
Osakeanti	19	10 913	-
Osakeanteihin liittyvät transaktiomenot	19	-563	-
Lainojen nostot		14 456	3 507
Lainojen takaisinmaksut		-20 693	-5 895
Vuokrasopimusvelkojen maksut	28	-1 188	-561
Rahoituksen rahavirta		2 926	-2 949
Rahavarojen muutos			
Rahavarat tilikauden alussa		6 163	2 894
Valuuttakurssien muutosten vaikutus		-428	27
Rahavarat tilikauden lopussa	18	3 899	6 163

LASKELMA KONSERNIN OMAN PÄÄOMAN MUUTOKSISTA

1 000 euroa	Osakepääoma	Sijoitetun vapaan oman pääoman rahasto	Muuntoerot	Kertyneet voittovarat	Yhteensä
Oma pääoma 1.1.2020	1 000	11 028	-1 664	11 519	21 883
Tilikauden tulos				9 218	9 218
Muuntoerot			-2 965		-2 965
Liiketoimet omistajien kanssa ¹		10 463		32	10 494
Muut muutokset ²				-51	-51
Oma pääoma 31.12.2020	1 000	21 491	-4 629	20 719	38 580

1 000 euroa	Osakepääoma	Sijoitetun vapaan oman pääoman rahasto	Muuntoerot	Kertyneet voittovarat	Yhteensä
Oma pääoma 1.1.2019	1 000	11 028	-1 569	5 279	15 738
Tilikauden tulos				6 274	6 274
Muuntoerot			-95		-95
Muut muutokset ²				-34	-34
Oma pääoma 31.12.2019	1 000	11 028	-1 664	11 519	21 883

¹ Tiedot liiketoimet omistajien kanssa esitetään liitetiedossa 19 Omaa pääomaa koskevat liitetiedot

² Tiedot muista muutoksista esitetään liitetiedossa 19 Omaa pääomaa koskevat liitetiedot



// Vuoden 2020 elokuussa
ilmoitimme Intian
tehtaamme
lisälaajennuksesta.



// Vuonna 2020 kasvustrategiamme yksi pääetappi oli AWS Electronics Groupin osto ja menestyksekkäs integrointi.

KONSERNITILINPÄÄTÖKSEN LAATIMISPERIAATTEET

LAATIMISPERUSTA

Tämä Incap-konsernin tilinpäätös on laadittu kansainvälisten tilinpäätösstandardien (International Financial Reporting Standards) mukaisesti ja sitä laadittaessa on noudatettu tilinpäätöshetkellä 31.12.2020 voimassa olevia IAS- ja IFRS-standardia sekä SIC- ja IFRIC-tulkintoja. Konsernitilinpäätöksen liitetiedot ovat myös suomalaisen kirjanpito- ja yhteisölaainsäädännön mukaiset.

Tasekirjassa tilinpäätös on esitetty kokonaislukuina kahden desimaalin tarkkuudella. Vuosikertomuksessa tilinpäätöstiedot on esitetty tuhansina euroina.

HANKITUT LIIKETOIMINNOT

Liiketoimintojen yhdistäminen käsitellään hankintamenetelmällä. Hankinnan kustannukset määritetään laskemalla yhteen luovutettu vastike hankinta-ajankohdan käypään arvoon arvostettuna sekä mahdollinen määräysvallattomien omistajien osuus hankinnan kohteessa. Kullekin liiketoimintojen yhdistämiselle konserni valitsee, arvostetaanko hankinnan kohteessa olevan määräysvallattomien omistajien osuus käypään arvoon vai suhteelliseen osuuteen hankinnan kohteen yksilöitävissä olevasta nettovarallisuudesta. Hankintaan liittyvät menot kirjataan kuluksi tuloslaskelmaan niillä kausilla, joiden aikana menot toteutuvat ja niitä vastaavat palvelut otetaan vastaan.

Kun konserni hankkii liiketoiminnon, se arvioi rahavarat ja vastattaviksi otetut velat asianmukaisen luokituksen määrittämiseksi sopimusehtojen, taloudellisten olosuhteiden ja asiaankuuluvien hankinta-ajankohtana vallitsevien olosuhteiden mukaisesti.

Mahdollinen ehdollinen vastike kirjataan hankinta-ajankohdan käypään arvoon. Omaisuuseräksi tai velaksi luokiteltu ehdollinen vastike, joka on rahoitusinstrumentti ja kuuluu IFRS 9:n (Rahoitusinstrumentit) soveltamisalaan, arvostetaan käypään arvoon ja käyvän arvon muutokset kirjataan tulosvaikutteisesti. Jos ehdollinen vastike ei kuulu IFRS 9:n soveltamisalaan, se arvostetaan soveltuvan IFRS-standardin edellyttämällä tavalla. Omaksi pääomaksi luokiteltua ehdollista vastiketta ei arvosteta uudelleen ja sen myöhempi toteutuminen käsitellään omassa pääomassa.

ULKOMAANRAHAN MÄÄRÄISTEN ERIEN MUUNTAMINEN

Erillisyytiöt

Ulkomaanrahan määräiset liiketapahtumat on kirjattu toimintavaluutan määräisinä käyttäen tapahtumapäivänä vallitsevaa kurssia. Ulkomaanrahan määräiset tase-erät on muunnettu toimintavaluutan määräisiksi tilinpäätöspäivän kurssija käyttäen.

Ulkomaanrahan määräisistä liiketapahtumista ja tase-erien muuntamisista syntyneet voitot ja tappiot on merkitty tuloslaskelmaan. Liiketoiminnan kurssivoitot ja -tappiot sisältyvät

IFRS-tilinpäätöksen laatiminen edellyttää konsernin johdolta tiettyjen arvioiden tekemistä ja harkintaa laatimisperiaatteiden soveltamisessa. Tilinpäätöksen lukuihin eniten vaikuttavat arviot on esitetty tilinpäätöksen liitetietojen kohdassa Johdon harkintaa edellyttävät laatimisperiaatteet ja arvioihin liittyvät keskeiset epävarmuustekijät.

Liikearvo arvostetaan alun perin hankintameno, joka vastaa sitä määrää, jolla luovutettu vastike ja määräysvallattomille omistajille merkitty osuus yhteenlaskettuina ylittävät yksilöitävissä olevien hankittujen varojen ja vastattaviksi otettujen velkojen nettomäärän. Jos hankittujen nettovarojen käypä arvo ylittää yhteenlasketun luovutetun vastikkeen, konserni arvioi uudelleen, onko se yksilöinyt kaikki hankitut varat ja kaikki vastattaviksi otetut velat oikein, ja tarkastelee menettelytapoja, joita se on noudattanut määrittäessään hankinta-ajankohtana kirjattavia määriä. Jos hankittujen nettovarojen käypä arvo uudelleenarvioinnin jälkeenkin ylittää yhteenlasketun luovutetun vastikkeen määrän, voitto kirjataan tulosvaikutteisesti.

Alkuperäisen kirjaamisen jälkeen liikearvo arvostetaan hankintameno vähennettynä kertyneillä arvonalentumistappioilla. Liiketoimintojen yhdistämisessä hankittu liikearvo kohdistetaan arvonalentumistestausta varten hankinta-ajankohdasta lähtien niille konsernin rahavirtaa tuottaville yksiköille, joiden odotetaan hyötyvän liiketoimintojen yhdistämisestä, riippumatta siitä, kohdistetaanko näille yksiköille muita hankinnan kohteen varoja tai velkoja.

Kun rahavirtaa tuottavalle yksikölle on kohdistettu liikearvoa ja osa kyseiseen yksikköön kuuluvasta toiminnosta luovutetaan, luovutettavaan toimintoon kohdistuva liikearvo sisällytetään toiminnon kirjanpitoarvoon luovutusvoittoa tai -tappiota määrittäessä. Tällaisessa tilanteessa luovutettu liikearvo määritetään luovutettavan toiminnon ja rahavirtaa tuottavasta yksiköstä jäljelle jäävän osan arvojen suhteen perusteella.

vastaaviin eriin liikevoiton yläpuolella. Valuuttamääräisten lainojen kurssivoitot ja tappiot sisältyvät rahoitustuottoihin ja -kuluihin.

Konserni

Konsernin yksiköiden tulosta ja taloudellista asemaa koskevat luvut mitataan siinä valuutassa, joka on kunkin yksikön pääasiallinen toimintavaluutta. Incap-konsernin tilinpäätös on esitetty euroina, joka on konsernin emoyrityksen toiminta- ja esittämisvaluutta.

Ulkomaisten konserniyritysten tuloslaskelmien tuotto- ja kuluerät on muunnettu euroiksi vuoden keskikurssiin ja taseet tilinpäätöspäivän kurseja käyttäen. Tilikauden tuloksen muuntaminen eri kursseilla tuloslaskelmassa ja taseessa aiheuttaa muuntoeron, joka kirjataan laajan tuloslaskelman muihin eriin. Ulkomaisten tytäryritysten hankintamenon eliminoinnista sekä hankinnan jälkeen kertyneiden oman pääoman erien muuntamisesta syntyneet muuntoerot kirjataan laajan tuloslaskelman muihin eriin.

AINEELLISET KÄYTTÖMAISUUSHYÖDYKKEET

Aineelliset käyttöomaisuushyödykkeet on arvostettu kertyneillä poistoilla ja arvonalentumisilla vähennettyyn alkuperäiseen hankintamenuon. Aineellisista käyttöomaisuushyödykkeistä tehdään tasapoistot arvioidun taloudellisen vaikutusajan kuluessa. Hyödykkeiden arvioidut taloudelliset vaikutusajat ovat seuraavat:

- Rakennukset 18–24 vuotta
- Koneet ja kalusto 3–10 vuotta
- Moottoriajoneuvot 3–5 vuotta

IFRS 16 Vuokrasopimukset -standardin mukaiset käyttöoikeusomaisuus hyödykkeet poistetaan tapauskohtaisesti vuokrasopimuksen keston mukaisesti.

Hyödykkeiden jäännösarvo ja taloudellinen vaikutusaika tarkistetaan jokaisena tilinpäätöshetkenä ja tarvittaessa oikaistaan kuvastamaan hyödykkeen taloudellisen hyödyn odotuksissa tapahtuneita muutoksia.

VIERAAN PÄÄOMAN MENOT

Vieraan pääoman menot on kirjattu kuluksi sillä kaudella, jonka aikana ne ovat syntyneet.

JULKISET AVUSTUKSET

Julkiset avustukset kirjataan, kun on kohtuullisen varmaa, että avustus saadaan ja kaikki siihen liittyvät ehdot täytetään. Julkiset avustukset kirjataan tulosvaikutteisesti systemaattisella tavalla niillä kausilla, jolloin konserni kirjaa kuluiksi menot, joita

AINEETTOMAT HYÖDYKKEET

Liikearvo on se osuus hankintamenuosta, joka ylittää konsernin osuuden hankintu yrityksen nettovarallisuuden käyvästä arvosta hankinta-ajankohtana. Hankintamenuon sisällytetään lisäksi muut välittömästi hankinnasta johtuvat menot.

Liikearvoista tai muista taloudelliselta vaikutusajaltaan rajoittamattomista aineettomista hyödykkeistä ei ole kirjattu säännönmukaisia poistoja, vaan ne testataan vuosittain mahdollisen arvonalentumisen varalta. Liikearvon testauksessa liikearvo on kohdistettu rahavirtaa tuottaville yksiköille ja arvostetaan alkuperäiseen hankintamenuon vähennettynä arvonalentumisilla.

VAIHTO-OMAISUUS

Vaihto-omaisuus on arvostettu hankintamenuon tai sitä alhaisempaan nettorealisoituarvoon. Hankintamenuon määritetään painotetun keskihinnan menetelmällä. Valmiiden ja keskeneräisten tuotteiden hankintamenu muodostuu raaka-aineista, välittömistä työkuksannuksista, muista välittömistä menoista sekä normaalin toiminta-asteen mukaisella osuudella valmistuksen muuttuvista yleiskuluista ja kiinteistä yleiskuluista.

Tilinpäätöksessä käytetyt valuuttakurssit

31.12.2020	EUR/INR	USD/INR	EUR/GBP	EUR/HKD	EUR/USD
Keskikurssi (tuloslaskelma)	84,5684	74,0996	0,8892	8,8517	1,1413
Päätöskurssi (tase)	89,7931	73,0536	0,8990	9,5142	1,2271

Myöhemmin syntyneet menot sisällytetään aineellisen käyttöomaisuushyödykkeen kirjanpitoarvoon vain, mikäli on todennäköistä, että hyödykkeeseen liittyvä vastainen taloudellinen hyöty koituu konsernin hyväksi. Muut korjaus- ja ylläpitomenot kirjataan tulosvaikutteisesti, kun ne ovat toteutuneet.

Aineellisen käyttöomaisuushyödykkeen poistot lopetetaan silloin, kun aineellinen käyttöomaisuushyödyke luokitellaan myytävänä olevaksi noudattaen IFRS 5 -standardia. Myytävänä olevat pitkäaikaiset omaisuuserät ja lopetetut toiminnot. Myytävänä olevat omaisuuserät arvostetaan kirjanpitoarvoon tai myynnistä aiheutuvilla menoilla vähennettyyn käypään arvoon sen mukaan kumpi niistä on alhaisempi. Poistot myytävänä olevista omaisuuseristä lopetetaan luokitteluhetkellä.

Aineellisten käyttöomaisuushyödykkeiden käytöstä poistamisesta ja luovutuksista syntyvät myyntivoitot ja -tappiot on kirjattu joko liiketoiminnan muihin tuottoihin tai kuluihin.

avustukset on tarkoitettu kattamaan. Kun avustus liittyy omaisuuserään, se kirjataan tulosvaikutteisesti tasaerinä omaisuuserän taloudellisena vaikutusajana.

Aineeton hyödyke on merkitty taseeseen vain, jos hyödykkeen hankintamenu on määritettävissä luotettavasti ja jos on todennäköistä, että hyödykkeestä johtuva odotettavissa oleva taloudellinen hyöty koituu yrityksen hyväksi. Aineettomat hyödykkeet on merkitty taseeseen alkuperäiseen hankintamenuonsa ja kirjattu tasapoistoina kuluksi tuloslaskelmaan niiden tunnetun tai arvioidun taloudellisen vaikutusajansa kuluessa.

Incap-konsernin aineettomien hyödykkeiden poistoajaksi vaihtelee siten, että hankintamenulaskelmassa asiakassuhteille kohdistettu arvo poistetaan 12 vuodessa, tilauskanta 1 vuodessa ja varastolle kohdistettu arvo 6 kuukaudessa.

Nettorealisoituarvo on omaisuuserän arvioitu myyntihinta, josta on vähennetty arvioidut, tuotteen valmiiksi saattamiseen tarvittavat menot sekä myynnistä johtuvat menot. Yhtiö arvioi vuosittain varaston kuranttiutta ja tarvittaessa tekee alaskirjauksia.

UUOKRASOPIMUKSET

Konserni vuokralle ottajana

Incap toimii vuokralle ottajana. Konserni vuokraa mm. toimitiloja ja tuotantolaitteita. Vuokrasopimukset ovat pääosin määräaikaisia, jotka päättyvät viiden vuoden kuluessa. Konserni soveltaa alle 12 kuukauden irtisanomisajalla oleviin sopimuksiin standardiin IFRS 16 liittyviä helpotuksia koskien lyhytaikaisia vuokrasopimuksia. Konserni soveltaa myös standardiin IFRS 16 liittyviä helpotuksia koskien arvoltaan vähäisiä omaisuuseriä koskevia vuokrasopimuksia.

Konsernin useat vuokrasopimukset sisältävät jatkamis- ja päättämisoptioita. Konserni käyttää harkintaa arvioidessaan optioiden hyödyntämistä huomioiden kaikki tekijät, jotka

ARVONALENTUMISET

Incap-konserni arvioi jokaisena tilinpäätöspäivänä, onko olemassa viitteitä siitä, että jonkin omaisuuserän arvo olisi alentunut. Jos viitteitä on, tehdään omaisuuserälle arvonalentumistestaus, jossa arvioidaan omaisuuserän kerrytettävissä oleva rahamäärä. Arvonalentumistestaus tehdään alimmalla mahdollisella yksikkötasolla, joka on muista yksiköistä riippumaton ja jonka rahavirrat ovat erotettavissa muista yrityksen rahavirroista.

Arvonalentumistappio kirjataan, kun omaisuuserän kirjanpitoarvo on suurempi kuin siitä kerrytettävissä oleva rahamäärä. Kerrytettävissä oleva rahamäärä on omaisuuserän käypä arvo vähennettynä luovutuksesta aiheutuvilla menoilla tai sitä korkeampi käyttöarvo. Käyttöarvolla tarkoitetaan arvioitua, kyseisestä omaisuuserästä tai rahavirtaa tuottavasta yksiköstä

TYÖSUHDE-ETUDET

Eläkevelvoitteet

Incap-konsernin eläkejärjestelyt on luokiteltu etuus pohjaisiksi ja maksupohjaisiksi järjestelyiksi. Maksupohjaisiin eläkejärjestelyihin tehdyt suoritukset kirjataan kuluksi tuloslaskelmaan sillä kaudella, jota veloitus koskee. Intian yksikköä koskevat etuus pohjaisten

OSAKEPERUSTEISET MAKSUT

Incap-konserni on soveltanut IFRS 2 Osakeperusteiset maksut -standardia kaikkiin optiojärjestelyihin. Optio-oikeudet arvostetaan käypään arvoon niiden myöntämishetkellä ja kirjataan kuluksi tuloslaskelmaan tasaerinä oikeuden syntymisajanjakson aikana. Optioiden myöntämishetkellä määritetty kulu perustuu Incap-konsernin arvion siitä optioiden määrästä, johon oletetaan syntyvän oikeus oikeuden syntymisajanjakson lopussa. Käypä arvo määritetään Black-Scholes -optionhinnoittelumallin perusteella.

Incap-konserni päivittää arviota lopullisesta optioiden määrästä jokaisena tilinpäätöspäivänä. Arvioiden muutokset kirjataan tuloslaskelmaan. Kun annettuja optio-oikeuksia käytetään, osakemerkintöjen perusteella saadut rahasuoritukset mahdollisilla transaktiomenoilla oikaistuna kirjataan osakepääomaan ja sijoitetun vapaan pääoman rahastoon.

Oman pääomana maksettavien liiketoimien kustannus määritellään sen päivän käypään arvona, jolloin oikeus on myönnetty käyttämällä asianmukaista mallia. Kustannus huomioidaan työsuhte-etuuskien kuluissa ja samanaikaisesti oman pääoman lisäyksenä (muut rahastot) sinä aikana kun palvelu suoritetaan ja, mikäli sovellettavissa, toteuttamisen ehdot täyttyvät (oikeuden syntymisajanjakson kuluessa). Oma pääomana maksettavien liiketoimien kumulatiivinen kustannus jokaisena raportointihetkenä ennen oikeuden syntymishetkeä kuvastaa sitä määrää, joka perustuu konsernin parhaaseen

vaikuttavat konsernin saamaan taloudelliseen hyötyyn sopimuksen jatkamisesta tai päättämisestä. Määräaikaiset sopimukset, jotka jatkuvat toistaiseksi voimassaolevana, määritellään päättyväksi määräaikaisuuden loputtua.

Konserni kirjaa vuokrasopimuksista omaisuuserän (oikeus käyttää vuokrattua hyödykettä) ja vuokrien maksamista koskevan rahoitusvelan. Konserni hyödyntää sopimusten lyhytaikaisuutta ja arvoltaan vähäisiä omaisuuseriä liittyviä helpotuksia ja nämä kirjataan kuluksi ja esitetään liiketoiminnan muissa kuluissa. Vuokrasopimukset esitetään tuloslaskelmassa poistoina sekä korkokuluina.

saatavissa olevia nykyarvoon diskontattuja rahavirtoja.

Arvonalentumistappio kirjataan tulosvaikutteisesti. Mikäli arvonalentumistappio kohdistuu rahavirtaa tuottavaan yksikköön, se kohdistetaan ensin vähentämään yksikölle kohdistettua liikearvoa ja tämän jälkeen alennetaan muita yksikön omaisuuseriä niiden arvojen suhteessa. Arvonalentumistappio perutaan, jos hyödykkeen kerrytettävissä oleva rahamäärä on muuttunut arvonalentumistappion kirjaamisajankohdasta. Arvonalentumistappiota ei kuitenkaan peruta enempää kuin mikä hyödykkeen kirjanpitoarvo olisi ilman arvonalentumistappion kirjaamista.

Incap-konsernin liikearvo testataan vuosittain. Liikearvosta kirjattua arvonalentumistappiota ei peruta missään tilanteessa.

eläkejärjestelyjen velvoitteet lasketaan kustakin järjestelystä erikseen käyttäen ennakoitua etuus oikeus yksikköön perustuvaa menetelmää. Eläkemenot kirjataan kuluksi henkilöiden palvelusajalle auktorisoitujen vakuutusmatemaatikkojen suorittamien aktuaarilaskelmien perusteella.

arvioon oikeuden syntymisjakson aikana voimassa olleista ja odotettavissa olevista erääntymisistä. Tilikauden kulu tuloslaskelmalla kuvastaa raportoitavan kauden alun ja lopun muutosta kumulatiivisesta kuluista.

Suoritukseen perustuvia tai ei-markkinaperusteisia ehtoja ei ole huomioitu oikeuden myöntämishetken maksujen käyvissä arvoissa, mutta ehtojen saavuttamiseen liittyvä todennäköisyys on arvioitu osana konsernin parasta näkemystä siitä, kuinka monta oman pääoman ehtoista instrumenttia tulee lopulta erääntymään. Markkinaperusteiset ehdot on huomioitu myöntämispäivän käyvässä arvossa. Kaikki muut ehdot, jotka liittyvät maksuun, mutta joihin ei liity suoritevelvoitetta, tulkitaan lopullista oikeutta synnyttämättömiksi ehdoiksi. Lopullista oikeutta synnyttämättömät ehdot sisältyvät maksun käypään arvoon ja kirjataan välittömästi kuluksi, ellei niihin liity myös palvelu- tai suoritevelvoite.

Kulua ei kirjata, jos maksu ei lopullisesti eräänny johtuen ei-markkinaperusteisten ja/tai suoritukseen perustuvien ehtojen täyttämättä jäämisestä. Kun maksuun liittyy markkinaperusteinen tai lopullista oikeutta synnyttämätön ehto, liiketoimet käsitellään eräänntyneinä riippumatta siitä, ovatko markkinaperusteiset tai oikeutta synnyttämättömät ehdot täyttyneet, jos kaikki muut ehdot ja/tai suoritevelvollisuus on täyttynyt.

Jos oman pääoman ehtoisen maksun ehtoja muutetaan, kirjattava vähimmäiskulu käsittää myöntämishetken käyvän arvon muuttumattomilla ehdoilla, edellyttäen että alkuperäiset ehdot maksuun ovat täyttyneet. Lisäkulu, joka arvostetaan ehtojen muuttamishetkenä kirjataan sellaisesta muutoksesta, joka

VARAUKSET

Varauksia kirjataan siinä tapauksessa, että konsernilla on aikaisemman tapahtuman seurauksena oikeudellinen tai tosiasiallinen velvoite, maksuvelvoitteen toteutuminen on

TULOVEROT

Kauden verokuluna tai -tuottona esitetään kauden verotettavasta tulosta kunkin maan tuloverokannan perusteella maksettava vero, jota on oikaistu väliaikaisista eroista ja käyttämättömistä verotuksellisista tappioista johtuvien laskennallisten verosaamisten ja -velkojen muutoksilla. Veroa on oikaistu

TULOUTUSPERIAATTEET

Liikevaihdon tuloutus

Liikevaihdon tuloutus tapahtuu IFRS15 -standardin mukaisesti asiakkaan saadessa määräysvallan sopimuksen mukaiseen tavaraan perustuen toimitusehtoihin. Yhtiön tulovirta koostuu tuotteiden myymisestä ja muodostaa siten yhden tulovirran. Olemassa oleviin toimitussopimuksiin ei sisälly jälkimarkkinointi-, asennus-, huolto-, rahoitus tai muita erillisiä suoritevelvoitteita, joista asiakas hyötyisi erikseen.

RAHOITUSVARAT JA RAHOITUSVELAT

Incapin rahoitusvarat on luokiteltu seuraavasti: jaksotettuun hankintamenuon arvostettavat rahoitusvarat, käypään arvoon muiden laajan tuloksen erien kautta arvostettavat rahoitusvarat ja käypään arvoon tulosvaikutteisesti kirjattavat rahoitusvarat. Luokittelu perustuu konsernin liiketoimintamalliin rahoitusvarojen hallinnoinnissa ja rahoitusvaroihin kuuluvan erän sopimukseen perustuviin rahavirtaominaisuuksiin. Transaktiomeno on sisällytetty rahoitusvarojen alkuperäiseen kirjanpitoarvoon, kun kyseessä on erä, jota ei arvosteta käypään arvoon tuloslaskelman kautta. Kaikki rahoitusvarojen ostot ja myynnit kirjataan kaupantekopäivänä

Rahoitusvaroihin kuuluva erä arvostetaan jaksotettuun hankintamenuon, jos rahoitusvaroihin kuuluvaa erää pidetään hallussa sellaisen liiketoimintamallin mukaisesti, jonka tavoitteena on rahoitusvarojen hallussapito sopimukseen perustuvien rahavirtojen keräämiseksi ja rahoitusvaroihin kuuluvan erän sopimusehdoissa määrätään tiettyinä ajankohtina toteutuvista rahavirroista, jotka ovat yksinomaan pääoman ja jäljellä olevan pääomamäärän koron maksua. Jaksotettuun hankintamenuon arvostetaan konsernissa lainasaamiset, myyntisaamiset ja muut saamiset, talletukset ja rahavarat. Myyntisaamisiin ei liity olennaista rahoituskomponenttia ja ne arvostetaan transaktiohintaan IFRS 15 mukaan.

Rahoitusvarat kirjataan pois taseesta, kun konserni on menettänyt sopimusperusteisen oikeuden rahavirtoihin tai kun se on siirtänyt merkittäviltä osin riskit ja tuotot konsernin ulkopuolelle.

Konsernilla ei ole käypään arvoon arvostettavia rahoitusvaroja.

Konsernin rahoitusvelat ovat pääasiassa liiketoimintahankintojen kauppahintavelkoja, ostovelkoja ja rahalaitoslainoja. Rahoitusvelat merkitään alun perin kirjanpitoon käypään arvoon, joka on saatu rahamäärä vähennettynä velasta välittömästi

kasvattaa osakeperusteisen maksun käypää arvoa tai se on muuten hyödyllinen työntekijälle. Jos maksu on peruutettu yhtiön tai vastapuolen toimesta, maksun käypään arvoon sisältyvä tekijä kirjataan välittömästi kuluksi.

todennäköistä ja että veloitteen suuruus on arvioitavissa luotettavasti. Varaukset arvostetaan veloitteen nykyarvoon.

edellisiin kausiin liittyvillä veroilla. Laskennalliset verot on laskettu käyttämällä tilinpäätöspäivään mennessä säädettyjä verokantoja.

Laskennallista verosaamista on kirjattu siihen määrään asti kuin on todennäköistä, että tulevaisuudessa syntyy verotettavaa tuloa, jota vastaan väliaikainen ero voidaan hyödyntää.

Myytävänä olevat pitkäaikaiset omaisuuserät ja lopetetut toiminnot

Konsernissa ei ollut lopetettuja toimintoja tilikausilla 2020 ja 2019.

aiheutuvilla kuluilla. Alkuperäisen kirjaamisen jälkeen velat arvostetaan jaksotettuun hankintamenuon. Rahoitusvelkoja sisältyy pitkä- ja lyhytaikaisiin velkoihin ja ne voivat olla korollisia tai korottomia.

Rahoitusvelat kirjataan pois taseesta, kun sopimuksessa yksilöity velvoite on täytetty tai kumottu tai sen voimassaolo on lakannut.

Rahavarat koostuvat käteisestä rahasta, vaadittaessa nostettavissa olevista pankkitalletuksista ja muista lyhytaikaisista, erittäin likvideistä sijoituksista. Rahavarihin luokitelluilla erillä on enintään kolmen kuukauden maturiteetti hankinta-ajankohdasta lukien.



RAHOITUSVAROJEN ARVONALENTUMINEN

Jaksotettuun hankintamenoon luokiteltujen rahoitusvarojen osalta luottoriskin kohoamista arvioidaan tilinpäätöspäivänä. Sovellettava menetelmä määritetään luottoriskin mahdollisen kohoamisen perusteella. Kun merkittävää luottoriskin kohoamista ei ole, luottotappioiden arvioitu määrä perustuu 12 kuukauden odotettuihin luottotappioihin.

Konserni arvioi jokaisena tilinpäätöspäivänä tapauskohtaisesti, onko olemassa objektiivista näyttöä yksittäisen rahoitusvaroihin kuuluvan erän tai rahoitusvarojen ryhmän arvon alentumisesta. Arvonalentumisen laukaisevia tekijöitä voivat olla mm.

JOHDON HARKINTAA EDellyttävät LAATIMISPERIAATTEET JA ARVIOIHIN LIITTYVÄT KESKEISET EPÄVARMUUSTEKIJÄT

Tilinpäätöstä laadittaessa joudutaan tekemään tulevaisuutta koskevia arvioita ja oletuksia, joiden lopputulemat voivat poiketa tehdyistä arvioista ja oletuksista. Myös tilinpäätöksen laatimisperiaatteiden soveltamisessa käytetään harkintaa. Liiketoimintojen yhdistämisessä konserni on käyttänyt ulkopuolista neuvonantajaa arvioidessaan aineellisten ja aineettomien hyödykkeiden käyviä arvoja. Aineellisten hyödykkeiden osalta on tehty vertailua vastaavien hyödykkeiden markkinahintoihin ja arvioitu hankittujen hyödykkeiden iästä, kulumisesta ja muista vastaavista tekijöistä aiheutuva arvon vähentyminen. Aineettomien hyödykkeiden käyvän arvon määrittäminen perustuu arvioihin hyödykkeisiin liittyvistä rahavirroista. Johto uskoo käytettyjen arvioiden ja oletusten olevan riittävän tarkkoja käyvän arvon määrittämiseksi. Lisäksi konsernissa käydään läpi vähintään jokaisena tilinpäätöspäivänä mahdolliset viitteet niin aineellisten kuin aineettomienkin hyödykkeiden arvon alentumisesta.

Tilinpäätöksen laadinnan yhteydessä tehdyt arviot pohjautuvat johdon parhaaseen näkemykseen tilinpäätöshetkellä. Arvioiden taustalla ovat aiemmat kokemukset sekä tulevaisuutta koskevat, tilinpäätöshetkellä todennäköisimpinä pidetyt oletukset, jotka liittyvät muun muassa konsernin taloudellisen toimintaympäristön odotettuun kehitykseen myynnin ja kustannustason kannalta. Johdon harkintaa ja arvioita on käytetty testattaessa liikearvoa sekä konsernin laskennallista verosaamista. Muutoksia seurataan säännöllisesti käyttämällä sekä sisäisiä että ulkoisia tietolähteitä, ja mahdolliset arvioiden ja oletusten muutokset merkitään kirjanpitoon sillä tilikaudella, jonka aikana arvioita tai oletamusta korjataan, sekä kaikilla tämän jälkeisillä tilikausilla.

Konsernissa arvioidaan ja seurataan jatkuvasti liiketoiminnan vaatiman rahoituksen määrää, niin että konsernilla olisi tarpeeksi likvidejä varoja toiminnan rahoittamiseksi ja eräänntyvien lainojen takaisinmaksuun. Rahoituksen saatavuus ja joustavuus pyritään takaamaan luottolimiittien avulla sekä käyttämällä muita rahoitusmuotoja.

Maksuvalmiuden arviointia varten Incap on laatinut konsernille 12 kuukauden kassavirtaennusteen, joka perustuu budjettiin vuodelle 2021. Laaditun kassavirtaennusteen perusteella Incapin käyttö pääoma vastaa tämän tilinpäätöksen julkaisuhetkellä yhtiön seuraavan 12 kuukauden tarpeita.

Koska kassavirtalaskelman perustana olevat ennusteet ovat aikaisemmin poikenneet toteutuneesta, niihin sisältyy epävarmuutta.

Arvonalentumistestaus

Incap-konsernissa liikearvo testataan vuosittain mahdollisen arvonalentumisen varalta. Testaus perustuu

UUDEN JA UUDISTETUN IFRS-NORMISTON SOVELTAMINEN

Konserni on huomionnut IASB:n tilikaudella julkaisemat uudet standardit ja tulkinnot ja ottaa nämä käyttöön tulevilla tilikausilla niiden voimaan astuessa. Konserni arvioi, että uusilla

vastapuolen taloudelliset vaikeudet.

Yhtiön luottotappiovarauksen arvioiminen perustuu myyntisaamisten koko voimassaoloajalta odotettavissa oleviin luottotappioihin IFRS 9 -standardin mukaisesti. Konsernilla ei ole ollut olennaisia luottotappioita. Konsernin myyntisaamisten luottoriskin kirjaamisessa odotettu tappio-osuus perustuu historiallisten tappioiden määriin. Odotettavissa olevat luottotappiot lasketaan kertomalla maksamattomien myyntisaamisten kirjanpitoarvo odotetulla tappio-osuudella jokaisessa ikäluokassa.

kassavirtaennusteeseen, joka on tehty perustuen johdon hyväksymään budjettiin ja seuraavan neljän vuoden liiketoimintasuunnitelmaan. Keskeisinä tekijöinä on käytetty diskonttokorkoa verojen jälkeen, ennustettua liikevoittoa ennen poistoja ja käyttö pääoman muutosta. Diskonttokorko muodostuu toimialariskistä, vieraan pääoman korosta sekä maakohtaisesta riskistä. Diskonttokoron tekijät päivitetään vuosittain testauksen yhteydessä markkinoilta saadun tiedon perusteella. Yhtiön arvion perusteella ei ole ulkoisia tai sisäisiä viitteitä liikearvon ja muiden taloudelliselta vaikutusajaltaan rajoittamattomien aineettomien hyödykkeiden arvon alentumisesta. Tämä on todennettu kerrytettävissä olevia rahamääriä koskevilla laskelmilla.

Arvonalentumistestauslaskelmissa kerrytettävissä olevat rahamäärät on määritetty käyttöarvoon perustuen. Rahavirtaennusteet pohjautuvat johdon laatimaan ja hallituksen hyväksymään seuraavan tilikauden budjettiin ja neljän vuoden liiketoimintasuunnitelmaan.

Muiden omaisuuserien arvon alentumista arvioidaan vuosittain edellä kohdassa Arvonalentumiset kuvatulla tavalla. Rahavirtaa tuottavien yksiköiden kerrytettävissä olevat rahamäärät on määritetty käyttöarvoon perustuvina laskelmina. Näiden laskelmien laatiminen edellyttää arvioiden käyttämistä.

Laskennallinen verosaaminen

Laskennalliset verosaamiset ja -velat kirjataan väliaikaisista eroista omaisuus- ja velkaerien verotusarvojen sekä kirjanpitoarvojen välillä velkamenetelmän mukaisesti. Laskennallista veroa ei kirjata vähennyskveltottomasta liikearvosta ja tytäryhtiöiden jakamattomista voittovaroista siltä osin kuin ero ei toteudu ennakoitavissa olevassa tulevaisuudessa.

Laskennallista verosaamista on kirjattu siihen määrään saakka, kuin on katsottu verosaamista pystyttävän hyödyntämään tulevaisuudessa syntyvää verotettavaa tuloa vastaan. Laskennallinen verosaaminen perustuu hallituksen arvioon yhtiön seuraavan viiden vuoden tulevasta kehityksestä ja tätä kautta lasketusta verotettavasta tuloksesta.

Segmentti-informaatio

Incap-konsernilla ei ole liiketoiminnallisia tai maantieteellisiä segmenttejä, jotka tulisi raportoida IFRS 8 -standardin mukaisesti. Konsernin eri liiketoiminta- ja maantieteellisiin alueisiin liittyvät riskit ja kannattavuus eivät merkittävästi poikkea toisistaan. Yhtiön johto arvioi säännöllisesti tulevia muutoksia ja sitä kautta segmenttien muodostumista.

standardeilla ja tulkinnoilla ei tule olemaan olennaista vaikutusta konsernin tuleviin tilinpäätöksiin.

// Vuoden 2020 lopussa
Incapin henkilöstöstä oli
naisia 444 (141) ja miehiä
1 458 (693).



KONSERNITILINPÄÄTÖKSEN LIITETIEDOT

1. MYYTÄVÄNÄ OLEVAT PITKÄAIKAISET OMAISUUSERÄT

Konsernissa ei ollut yritysmyyntejä vuosina 2020 ja 2019.

2. HANKITUT LIIKETOIMINNOT

Incap allekirjoitti sopimuksen AWS Electronics Groupin koko osakekannan hankinnasta 23.1.2020, mistä alkaen hankittu kokonaisuus on raportoitu osana Konsernia.

AWS Electronics Group on erittäin vaativiin tuotteisiin erikoistunut elektroniikan sopimusvalmistaja. Yrityksellä on tuotantolaitokset Irossa-Britanniassa ja Slovakiassa. AWS Electronics Groupin pääkonttori on Irossa-Britanniassa, ja yhtiö on ollut yksityisomistuksessa. Henkilöstön määrä hankitussa yhtiössä oli 30.6.2019 päättyneellä tilikaudella 436. AWS Electronics Groupin aiemmat omistajat Paul Deehan ja Adrian Keane ovat sitoutuneet tukemaan Incapia kaupan jälkeisessä integraatiossa siirtymäkauden ajan.

Hankinta tasapainotti Incapin asiakasportfoliota monipuolistamalla sitä niin määrällisesti kuin toimialoittain. Hankinnan myötä Incap laajensi toimintaansa uusille markkinoille Isoon-Britanniaan ja Keski-Eurooppaan sekä vahvisti asemaansa maantieteellisesti Yhdysvaltain ja Kaakkois-Aasian markkinoilla.

Velaton kauppahinta oli 15,9 miljoonaa euroa, ja mahdollinen lisäkauppahinta on enintään 1,5 miljoonaa euroa. Lisäkauppahinta perustuu ostetun kohteen kalenterivuoden 2020 käyttökatteeseen (EBITDA). Hankinnan yhteydessä Incap maksoi AWS Electronics Groupin puolesta velkoja sekä warrantin. Hankinta rahoitettiin 13 miljoonan euron vieraan pääoman ehtoisella lainalla ja maksettiin käteisellä lukuun ottamatta 0,7 miljoonan euron osuutta, joka maksetaan Incapin osakkeina. Suoritettu vastike koostuu käteisvaroina maksetusta 6,7 miljoonan euron vastikkeesta, osakkeina maksettavasta osuudesta sekä toteutuneesta 0,6 miljoonan euron lisäkauppahinnasta. Ehdollinen lisäkauppahinta sekä osakkeina myöhemmin maksettava osuus on käsitelty emoyhtiön taseessa korottomana lyhytaikaisena velkana.

Kauppahinta on kohdistettu yksilöityihin nettovaroihin, jotka sisältävät asiakassuhteita, tilauskannan ja arvion vaihto-omaisuuden tasearvoon sisällyttömästä työn osuudesta perustuen AWS Electronics Groupin yleiseen käyttökatteeseen. Hankitut asiakassuhteet poistetaan 12 vuodessa, tilauskanta 12 kuukaudessa ja vaihto-omaisuus 6 kuukaudessa. Alustavassa laskelmassa lisäkauppahinnan arvioitiin toteutuvan 0,6 miljoonan suuruisena. Alustavan hankintalaskelman mukainen jäljelle jäävä jäännösarvo 6,6 miljoonaa euroa on kirjattu liikearvoksi. Liikearvo johtuu synergioista, joita odotetaan saavutettavan muun muassa materiaaliosto- ja ristiinmyyntimahdollisuuksien muodossa. Yhdenkään liikearvoon kirjatun erän ei odoteta olevan verotuksessa vähennyskelpoinen. Määritettäessä hankittuja varoja ja velkoja on huomioitu IFRS 16 -standardin mukaiset vuokrasopimukset, joiden hankintahetkellä jäljellä olevat diskontatut vuokranmaksut on kirjattu korollisiin velkoihin ja vastaava omaisuus erä käyttööikeusomaisuuseräksi. Incap on kirjannut noin 0,1 miljoonaa euroa transaktioon liittyviä kertaluonteisia kuluja.

AWS Electronics Groupin tuoma liikevaihto 23.1.–31.12.2020 oli 35,2 miljoonaa euroa ja liikevoitto 0,8 miljoonaa euroa. Hankintahetkeä edeltävä, konsolidoimaton liikevaihto 1.1.–22.1.2020 oli 2,6 miljoonaa euroa ja liiketappio olisi ollut 0,4 miljoonaa euroa huomioiden hankinnan yhteydessä kirjattujen erien suunnitelman mukaiset poistot kyseiselle ajanjaksolle.

AWS Electronics Groupin taloudellinen raportointi perustuu Ison-Britannian ja Irlannin raportointistandardiin "The Financial Reporting standard applicable in the UK and Republic of Ireland" (FRS 102). Tehdyn arvion perusteella sovelletun laskentastandardin ja IFRS-standardien välillä ei ole vuokrasopimusten käsittelyn lisäksi sellaisia eroja, jotka aiheuttaisivat merkittäviä eroja hankinnasta esitettyihin taloudellisiin tietoihin.

2. HANKITUT LIIKETOIMINNOT

Hankinnan varat ja velat käypään arvoon hankintapäivänä, alustava hankintalaskelma:

Hankinnasta suoritettu vastike (1 000 euroa):	
Maksettu käteisvaroina	6 679
Osakkeina maksettava osuus	711
Ehdollinen vastike	643
Vastike yhteensä	8 032

VARAT

Pitkäaikaiset varat	
Aineelliset käyttöomaisuushyödykkeet	1 174
Käyttöoikeusomaisuus	1 439
Muut aineettomat hyödykkeet: asiakassuhteet	5 214
Muut aineettomat hyödykkeet: tilauskanta	581
Muut aineettomat hyödykkeet: muut	71
Pitkäaikaiset varat yhteensä	8 479
Lyhytaikaiset varat	
Vaihto-omaisuus	7 827
Myyntisaamiset ja muut saamiset	7 809
Lyhytaikaiset varat yhteensä	15 635
Varat yhteensä	24 114

3. LIIKEVAIHTO

	1.1.-31.12.2020	1.1.-31.12.2019
Tuotot tavaroiden myynnistä	106 494	71 022
	106 494	71 022
Ulkopuolisilta asiakkailta saadun liikevaihdon maantieteellinen jakautuminen	1.1.-31.12.2020	1.1.-31.12.2019
Eurooppa	78 418	46 844
Pohjois-Amerikka	10 574	10 315
Etelä-Amerikka	15	0
Aasia	8 297	8 239
Afrikka	4 849	3 143
Australia	4 342	2 481
	106 494	71 022

Konsernissa on yksi asiakas, jonka liikevaihdon osuus ylittää 10 % koko konsernin liikevaihdosta. Tämän asiakkaan osuus liikevaihdosta on 43 %.

4. LIIKETOIMINNAN MUUT TUOTOT

	1.1.-31.12.2020	1.1.-31.12.2019
Intian valtion vientituki	819	983
Avustukset	159	0
Aineellisten käyttöomaisuushyödykkeiden myyntivoitot	6	15
Realisoitumaton työttömyysturvan omavastuu	51	0
Muut tuottoerät	27	7
	1 062	1 004

VELAT

Pitkäaikaiset velat	
Pitkäaikaiset korolliset velat	1 330
Pitkäaikaiset korolliset velat, konserni	6 110
Laskennallinen verovelka	1 131
Pitkäaikaiset velat yhteensä	8 572
Lyhytaikaiset velat	
Ostovelat ja muut velat	10 918
Lyhytaikaiset korolliset velat	3 166
Lyhytaikaiset velat yhteensä	14 084
Velat yhteensä	22 656

Hankittu yksilöitävissä oleva nettovarallisuus	1 459
Liikearvo	6 643
Hankittu nettovarallisuus	8 102

Ehdollinen vastike on alennettu 31.12.2020 määrään, joka vastaa käyttökatteseen (EBITDA) perustuvaa ehtoa. Tästä syntynyt voitto 38 082,65 euroa sisältyy erään rahoitustuotot ja -kulut.

Analyyysi hankinnan rahavirroista

Käteisvastike (Investointien rahavirta)	6 679
Hankinnan transaktiomenot v. 2019 (Liiketoiminnan rahavirta)	690
Hankinnan transaktiomenot v 2020 (Liiketoiminnan rahavirta)	14
Hankinnan transaktiomenot (Rahoituksen rahavirta)	37

5. MATERIAALIT JA PALVELUT

Aineet ja tarvikkeet	1.1.-31.12.2020	1.1.-31.12.2019
Ostot tilikauden aikana	79 129	50 332
Varaston muutos	-5 537	492
	73 592	50 824
Ulkopuoliset palvelut	26	164
	73 617	50 987

6. LIIKETOIMINNAN MUUT KULUT

	1.1.-31.12.2020	1.1.-31.12.2019
Vuokratkulut	121	6
Kiinteistöjen ja koneiden huoltokulut	376	327
Muut kuluerät	3 908	3 650
	4 406	3 983
Tilintarkastajan palkkiot	1.1.-31.12.2020	1.1.-31.12.2019
Tilintarkastus EY	123	114
Tilintarkastus ei EY	67	0
Todistukset ja lausunnot	12	0
Veroneuvonta	1	2
Muut palvelut	127	2
	330	118

7. POISTOT JA ARVONALENTUMISET

	1.1.-31.12.2020	1.1.-31.12.2019
Poistot hyödykeryhmittäin		
Aineettomat hyödykkeet		
Aineettomat oikeudet	6	7
Muut aineettomat hyödykkeet	925	0
	931	7
Aineelliset hyödykkeet		
Rakennukset	122	104
Käyttöoikeusomaisuus, rakennukset	785	310
Koneet ja kalusto	933	682
Käyttöoikeusomaisuus, koneet ja kalusto	528	237
Muut aineelliset hyödykkeet	47	44
	2 415	1 377
Poistot ja arvonalentumiset yhteensä	3 347	1 384

8. TYÖSUHDE-ETUUKSISTA AIHEUTUVAT KULUT

	1.1.-31.12.2020	1.1.-31.12.2019
Palkat	12 161	4 445
Eläkekulut - maksupohjaiset järjestelyt	504	167
Eläkekulut - etuuspohjaiset järjestelyt	81	98
Työsuhde-etuuksien uudelleen-arvostus, aktuaarilaskelman voitto (+)/tappio (-)	-14	-34
Osakkeina toteutettavat ja maksettavat optiot ja osakepalkkiot	32	-
Muut henkilösivukulut	1 551	502
	14 315	5 178
Konsernin henkilökunta keskimäärin tilikaudella	1 424	830
Tiedot myönnytyistä optioista esitetään liitetietojen kohdassa 20 Osakeperusteiset maksut. Tiedot johdon työsuhde-etuuksista esitetään liitetietojen kohdassa 31 Lähipiiritaapantumat.		

9. RAHOITUSTUOTOT JA -KULUT

	1.1.-31.12.2020	1.1.-31.12.2019
Rahoitustuotot		
Valuuttakurssivoitot	549	468
Muut rahoitustuotot	43	5
	592	473
Rahoituskulut		
Korkokulut jaksotettuun hankintamenoan arvostettavista rahoituslainoista	397	270
Vuokrasopimusvelkojen korkokulut	178	70
Valuuttakurssitappiot	718	493
Muut rahoituskulut	385	63
	1 678	896
Rahoitustuotot ja -kulut yhteensä	-1 086	-422

10. TULOVEROT

	1.1.-31.12.2020	1.1.-31.12.2019
Tuloverot tuloslaskelmassa		
Tilikauden verotettavaan tuloon perustuva vero	-2 967	-2 599
Edellisten tilikausien verot		-813
Kauden verotettavaan tuloon perustuvat verot	-2 967	-3 412
Kuluvana vuonna muodostettujen laskennallisten verosaamisten muutokset	421	0
Kuluvana vuonna muodostettujen laskennallisten verovelkojen muutokset	280	0
Edellisinä vuosina muodostettujen laskennallisten verosaamisten muutokset	-25	22
Laskennalliset verot yhteensä	677	22
Tuloverokulu	-2 290	-3 390
Tuloslaskelman verokulun ja konsernin kotimaan 20 %:n verokannalla laskettujen verojen välinen täsmäytyslaskelma	1.1.-31.12.2020	1.1.-31.12.2019
Tulos ennen veroja	11 508	9 664
Verot laskettuna kotimaan verokannalla	-2 302	-1 933
Ulkomaisten tytäryritysten poikkeavat verokannat	-365	-288
Verovaraus kuluvalta vuodelta	0	-339
Verovaraus aikaisemmilta tilikausilta	0	-813
Ulkomaiset lähdeverot	-195	-225
Verovapaat tulot ja vähennyskelvottomat kulut	-80	0
Laskennallinen vero vahvistetuista tappioista	338	0
Suoraan omaan pääomaan kirjatut väliaikaiset erot	113	0
Muut väliaikaiset erot	58	22
Kirjaamaton laskennallinen vero	143	186
Verokulu	-2 290	-3 390

IFRIC 23 -tulkinta määrittelee, miten verotuksellisesti epävarmoja veropositioita käsitellään kirjanpidossa. IFRIC 23 -tulkinnan käyttöönotolla oli vaikutus siihen, miten yhtiö käsitteli tilinpäätöksessään vuonna 2018 Intian veroviranomaisen tekemään verotarkastukseen liittyvää epävarmuutta vuosien 2016-2019 osalta. Asiassa tutkitaan konsernin sisäisten erien vähennyskelvottomuutta ja edellä mainittujen vuosien osalta ei ole vielä virallista päätöstä. Tapaus on vasta esitutkinnassa ja mikäli asiassa ei päästä yhteisymmärrykseen paikallisen veroviranomaisen kanssa, yhtiö tulee viemään asian seuraavan tason viranomaiselle. Incap on kirjannut tästä uuden noin 1,2 miljoonan euron varauksen vuoden 2019 tilinpäätökseen aiemman vuonna 2018 kirjatun (0,5 miljoonaa euroa) varauksen lisäksi ja siten kokonaisvarauksen määrä vuoden 2020 lopussa oli noin 1,6 miljoonaa euroa. Yhtiö arvioi, että tehdyt varaukset kattavat mahdollisen veroriskin.

11. OSAKEKOHTAINEN TULOS

Laimentamaton osakekohtainen tulos lasketaan jakamalla emoyrityksen osakkeenomistajille kuuluva kauden voitto kauden aikana ulkona olevien osakkeiden lukumäärän painotetulla keskiarvolla.

	2020	2019
Emoyhtiön omistajille kuuluva tilikauden tulos	9 218	6 274
Osakkeiden lukumäärän painotettu keskiarvo tilikauden aikana	4 565 015	4 365 168
Laimentamaton osakekohtainen tulos, euroa/osake	2,02	1,44
Laimennusvaikutuksella oikaistua osakekohtaista tulosta laskettaessa osakkeiden lukumäärän painotetussa keskiarvossa otetaan huomioon osakeoptio ja osakepalkkio ohjelma. Osakeoptioilla on laimentava vaikutus, kun niiden merkintähinta on alempi kuin osakkeen käypä arvo. Osakkeen käypä arvo perustuu osakkeiden kauden keskimääräiseen hintaan.		
Jatkuvat toiminnot	2020	2019
Emoyhtiön omistajille kuuluva tilikauden voitto, jatkuvat toiminnot	9 218	6 274
Osakkeiden lukumäärän painotettu keskiarvo tilikauden aikana	4 565 015	4 365 168
Kannustinjärjestelmän vaikutus	5 730	0
Osakkeiden lukumäärän painotettu keskiarvo laimennusvaikutuksella oikaistun osakekohtaisen tuloksen laskemiseksi	4 570 745	4 365 168
Laimennusvaikutuksella oikaistua osakekohtainen tulos, euroa/osake	2,02	1,44

12. AINEELLISET KÄYTTÖMAISUUSHYÖDYKKEET

	Maa-alueet	Rakennukset ja ennakkomaksut	Koneet ja kalusto	Muut aineelliset hyödykkeet	Yhteensä
Hankintameno 1.1.2020	375	2 063	5 356	522	8 316
Lisäykset	0	12	269	0	281
Liiketoimintojen yhdistäminen ¹	0	472	3 220	735	4 427
Vähennykset ²	0	-87	-142	-429	-659
Siirrot erien välillä	0	317	380	18	715
Kurssierot	-41	-228	-547	-58	-874
Hankintameno 31.12.2020	334	2 550	8 536	788	12 207
Kertyneet poistot ja arvonalentumiset 1.1.2020	0	-666	-2 822	-435	-3 922
Poistot	0	-116	-893	-44	-1 053
Liiketoimintojen yhdistäminen ¹	0	-418	-2 232	-675	-3 324
Siirrot erien välillä	0	0	43	-2	41
Vähennysten ja siirtojen kertyneet poistot	0	87	142	429	659
Kurssierot	0	73	291	48	413
Kertyneet poistot ja arvonalentumiset 31.12.2020	0	-1 037	-5 470	-679	-7 186
Kirjanpitoarvo 1.1.2020	375	1 398	2 535	87	4 394
Kirjanpitoarvo 31.12.2020	334	1 513	3 065	110	5 021
Hankintameno 1.1.2019	375	2 016	4 906	481	7 778
Lisäykset	0	0	169	0	169
Vähennykset ²	0	0	-200	0	-200
Siirrot erien välillä	0	50	487	39	576
Kurssierot	0	-3	-6	2	-7
Hankintameno 31.12.2019	375	2 063	5 356	522	8 316
Kertyneet poistot ja arvonalentumiset 1.1.2019	0	-563	-2 351	-390	-3 304
Poistot	0	-103	-674	-43	-820
Vähennysten ja siirtojen kertyneet poistot	0	0	200	0	200
Kurssierot	0	1	3	-2	2
Kertyneet poistot ja arvonalentumiset 31.12.2019	0	-666	-2 822	-435	-3 922
Kirjanpitoarvo 1.1.2019	375	1 453	2 555	91	4 474
Kirjanpitoarvo 31.12.2019	375	1 398	2 535	87	4 394

¹ Tiedot liiketoimintojen yhdistämisestä esitetään liitetiedossa 2 Hankitut liiketoiminnot

² Vähennyksinä on esitetty tilikaudella tai aikaisempina vuosina käytöstä poistettu käyttöomaisuus

Käyttöoikeusomaisuus	Rakennukset	Koneet ja kalusto	Yhteensä
Hankintameno 1.1.2020	2 195	815	3 010
Lisäykset	231	1 492	1 723
Liiketoimintojen yhdistäminen ¹	1 295	151	1 447
Siirrot erien välillä	46	193	240
Hankintameno 31.12.2020	3 768	2 651	6 420
Kertyneet poistot ja arvonalennukset 1.1.2020	-310	-237	-547
Poistot	-781	-529	-1 310
Liiketoimintojen yhdistäminen ¹	-28	-67	-95
Vähennysten ja siirtojen kertyneet poistot	-20	136	117
Kertyneet poistot ja arvonalentumiset 31.12.2020	-1 138	-697	-1 835
Kirjanpitoarvo 1.1.2020	1 886	577	2 463
Kirjanpitoarvo 31.12.2020	2 630	1 954	4 584
Hankintameno 1.1.2019			
Lisäykset	2 195	815	3 010
Hankintameno 31.12.2019	2 195	815	3 010
Kertyneet poistot ja arvonalennukset 1.1.2019			
Poistot	-310	-237	-547
Kertyneet poistot ja arvonalentumiset 31.12.2019	-310	-237	-547
Kirjanpitoarvo 1.1.2019	0	0	0
Kirjanpitoarvo 31.12.2019	1 886	577	2 463

13. AINEETTOMAT HYÖDYKKEET

	Liikearvo	Muut aineettomat hyödykkeet	Yhteensä
Hankintameno 1.1.2020	894	983	1 877
Lisäykset	0	34	34
Liiketoimintojen yhdistäminen ¹	6 240	5 837	12 077
Vähennykset ²	0	-283	-283
Siirrot erien välillä	0	4	4
Kurssierot	-48	-109	-157
Hankintameno 31.12.2020	7 086	6 466	13 552
Kertyneet poistot ja arvonalennukset 1.1.2020	0	-970	-970
Poistot	0	-921	-921
Liiketoimintojen yhdistäminen ¹	0	-326	-326
Vähennysten ja siirtojen kertyneet poistot	0	284	284
Kurssierot	0	107	107
Kertyneet poistot ja arvonalentumiset 31.12.2020	0	-1 826	-1 826
Kirjanpitoarvo 1.1.2020	894	13	907
Kirjanpitoarvo 31.12.2020	7 086	4 640	11 726
Hankintameno 1.1.2019	895	980	1 874
Siirrot erien välillä	0	5	5
Kurssierot	-1	-1	-2
Hankintameno 31.12.2019	894	983	1 877
Kertyneet poistot ja arvonalennukset 1.1.2019	0	-964	-964
Poistot	0	-7	-7
Kurssierot	0	1	1
Kertyneet poistot ja arvonalentumiset 31.12.2019	0	-970	-970
Kirjanpitoarvo 1.1.2019	895	15	910
Kirjanpitoarvo 31.12.2019	894	13	907

¹ Tiedot liiketoimintojen yhdistämisestä esitetään liitetiedossa 2 Hankitut liiketoiminnot.

² Vähennyksinä on esitetty tilikaudella tai aikaisempina vuosina käytöstä poistettu käyttöomaisuus.

ARVONALENTUMISTESTI

Rahavirtaa tuottavien yksiköiden kerrytettävissä olevat rahamäärät on määritetty käyttöarvoon perustuvina laskelmina, joiden laatiminen edellyttää arvioiden käyttämistä.

Liikearvon testaus perustuu kassavirtaennusteeseen, joka on tehty johdon hyväksymän budjetin ja neljän seuraavan vuoden liiketoimintasuunnitelman pohjalta. Yhtiön arvion perusteella ei ole ulkoisia tai sisäisiä viitteitä liikearvon ja muiden taloudelliselta vaikutusajaltaan rajoittamattomien aineettomien hyödykkeiden arvonalentumisesta. Tämä on todennettu kerrytettävissä olevaa rahamäärää koskevilla laskelmilla.

Konsernitaseessa oleva noin 0,9 miljoonan euron liikearvo liittyy Intian tytäryhtiöön. Kassavirtaennusteissa Intian liikevaihdon arvioidaan kasvavan 8 % vuosittain ja liikevoiton olevan noin 13 %. Jäännösarvon kasvuennuste on 2 %. Vuoden 2020 tilikauden laskelmissa on Intiassa käytetty 12,57 %:n diskonttokorkoa (16,79 % tilikaudella 2019). Diskonttokorko ennen veroja on 17,89 %.

Mikäli testauksessa käytetty liikevoitto laskisi noin 42,5 % tai mikäli diskonttauskorko nousisi vähemmän kuin 23,9 prosenttisyksikköä, tämä ei aiheuttaisi liikearvon arvon alaskirjausta. Intian liikevaihto ja kannattavuus ovat kehittyneet varsin positiivisesti viime vuosina ja sen osalta ei arvioida olevan alaskirjaustarvetta eikä riskiä.

Liikearvon arvonalennustestauksessa tulevien kassavirtojen jäännösarvon osuus on 65 % käyttöarvolaskelmien rahavirroista.

Liikearvon testausta on kuvattu myös konsernitilinpäätöksen laatimisperiaatteissa kohdassa Arvonalentumiset ja Arvonalentumistestaus.

Konsernitaseessa oleva noin 6,2 miljoonan euron liikearvo liittyy tammikuussa 2020 ostettuun AWS Electronics Group LTD:een. Kassavirtaennusteissa AWS Electronics Group LTD liikevaihdon arvioidaan kasvavan 6 % vuosittain ja liikevoiton olevan noin 5 %. Jäännösarvon kasvuennuste on 2 %. Vuoden 2020 tilikauden laskelmissa on käytetty 12,94 %:n diskonttokorkoa. Diskonttokorko ennen veroja on 15,66 %.

Mikäli testauksessa käytetty liikevoitto laskisi noin 34 % tai mikäli diskonttauskorko nousisi vähemmän kuin 5,5 prosenttisyksikköä, tämä ei aiheuttaisi liikearvon arvon alaskirjausta. Liikearvon arvonalennustestauksessa tulevien kassavirtojen jäännösarvon osuus on 62 % käyttöarvolaskelmien rahavirroista.

Liikearvon testausta on kuvattu myös konsernitilinpäätöksen laatimisperiaatteissa kohdassa Arvonalentumiset ja Arvonalentumistestaus.

14. MYYTÄVISSÄ OLEVAT MUUT RAHOITUSVARAT

	2020	2019
Osakesijoitukset	4	4
Sijoitukset yhteensä tilikauden lopussa	4	4
Osakesijoitusten käypä arvo ei eroa olennaisesti niiden kirjanpitoarvosta.		

15. LASKENNALLISET VEROSAAMISET JA -VELAT

Laskennalliset verosaamiset	2020	2019
Aineelliset käyttöomaisuushyödykkeet	94	0
Verotukselliset tappiot	338	0
Työsuhde-etuudet	177	172
Varaukset	91	0
Käyttöomaisuuden arvonalennus	51	9
Osakeannin transaktiomenot	113	0
Muut	4	5
Laskennalliset verosaamiset yhteensä	868	185
Laskennallisen verovelan vähennys netottamissääntöjen mukaisesti	-124	-39
Laskennalliset verosaamiset netto	744	147

Muutokset	2020	2019
Tulosvaikutteisesti		
Aineelliset käyttöomaisuushyödykkeet	12	0
Verotukselliset tappiot	338	0
Työsuhde-etuudet	25	-29
Käyttöomaisuuden arvonalennus	46	25
Valtion vientituki	-95	27
Varaukset	71	0
Muut	0	-1
Yhteensä	397	22

Suoraan omaan pääomaan		
Osakeannin transaktiomenot	113	0
	113	0

Laskennalliset verovelat	2020	2019
Aineettomat hyödykkeet	777	0
Sijoitukset tytäryrityksiin	96	0
Valtion vientituki	124	39
Muut	9	0
Laskennalliset verovelat yhteensä	1 006	39
Laskennallisen verovelan vähennys netottamissääntöjen mukaisesti	-124	-39
Laskennalliset verovelat netto	881	0

Muutokset	2020	2019
Tulosvaikutteisesti		
Aineettomat hyödykkeet	289	0
Muut	-9	0
Suoraan omaan pääomaan		
Sijoitukset tytäryrityksiin	96	0
Tytäryhtiön hankinta		
Aineettomat hyödykkeet	777	0

Laskennalliset verosaamiset ja -velat kirjataan väliaikaisista eroista omaisuus- ja velkaerien verotusarvojen sekä kirjanpitoarvojen välillä velkamenetelmän mukaisesti.

Laskennallista veroa ei kirjata vähennyskelvottomasta liikearvosta ja tytäryhtiöiden jakamattomista voittovaroista siltä osin kuin vero ei toteudu ennakoitavissa olevassa tulevaisuudessa.

Konserniin ei ole kirjattu laskennallista verosaamista kertyneistä tappiosta tilikaudella 2019. Tilikaudella 2020 on arvion muutoksena kirjattu tulosvaikutteisesti emoyhtiön aiempien tilikausien vahvistetuista tappioista yhteensä laskennallista verosaamista 0,34 miljoonaa euroa. Laskennallisen verosaamisen laskentaperusteena on emoyhtiön vuoden 2021 budjetin mukainen verotettava tulo. Muilta osin vahvistetuista tappioista ei ole kirjattu laskennallista verosaamista varovaisuuden periaatetta noudattaen.

Emoyhtiöllä on vahvistettuja tappioita 9,0 miljoonaa euroa 31.12.2020. Emoyhtiön laskennallista verosaamista, jäljelle jäävästä noin 1,5 miljoonasta eurosta ei ole kirjattu konsernin taseeseen. Tappioista vanheni noin 2,8 miljoonaa euroa tilikaudella. Jäljellä olevat vahvistetut tappiot vanhenevat vuosina 2021 - 2025.

Konserniin on kirjattu laskennallista verovelkaa 0,1 miljoonaa euroa Intian jakamattomista voittovaroista perustuen Intian vuonna 2021 budjetoituun 1,0 miljoonan euron osingonjakoon. Muilta osin tytäryritysten voittovaroista ei ole kirjattu laskennallista verovelkaa.

16. VAIHTO-OMAISUUS

	2020	2019
Aineet ja tarvikkeet	16 823	8 208
Keskeneräiset tuotteet	4 768	1 039
Valmiit tuotteet	1 211	999
Ennakkomaksut	1 375	599
Yhteensä	24 176	10 845

17. MYYNTISAAMISET JA MUUT SAAMISET

Myyntisaamiset ja muut saamiset - pitkäaikaiset	2020	2019
Intian tytäryhtiön vero- ja viranomaismaksusaatavat	93	102
Muut pitkäaikaiset saamiset	112	101
Yhteensä	205	203

Myyntisaamiset ja muut saamiset - lyhytaikaiset	2020	2019
Myyntisaamiset	20 941	8 289
Lainasaamiset	23	15
Siirtosaamiset	2 907	2 409
Muut saamiset	331	178
Yhteensä	24 202	10 891

Saamisten käyvät arvot eivät poikkea niiden kirjanpitoarvosta eikä saamisiin liity merkittäviä luottoriskejä.

Myyntisaamisten ikäjakauma ja luottotappioksi kirjatut erät	2020	2019
Erääntymättömät ¹	17 041	6 984
Erääntyneet		
Alle 30 päivää	496	833
30–60 päivää	2 285	107
61–90 päivää	707	324
Yli 90 päivää	412	42
Yhteensä	20 941	8 289

¹ Konsernissa vuonna 2020 ei ole kirjattu merkittäviä luottotappiovarauksia. Konsernissa on kirjattu v. 2019 luottotappiovarausta 168 032 euroa erääntymättömistä myyntisaamisista.

Lyhytaikaisten saamisten jakautuminen valuutoittain, euroa	2020	2019
GBP	4 970	0
USD	11 672	5 400
INR	3 887	3 580
EUR	3 673	1 910
Yhteensä	24 202	10 891

18. RAHAVARAT

	2020	2019
Käteinen raha ja pankkitilit	3 899	6 163
Yhteensä	3 899	6 163

Rahavirtalaskelman mukaiset rahavarat muodostuvat samoista eristä.

19. OMAA PÄÄOMAA KOSKEVAT LIITETIEDOT

	Osakkeiden lukumäärä	Osakepääoma	Yhteensä
31.12.2020	5 820 224	1 000	1 000
31.12.2019	4 365 168	1 000	1 000

Liiketoimet omistajien kanssa	Sijoitetun vapaan oman pääoman rahasto	Kertyneet voittovarvat
Pääoman sijoitukset	10 913	0
Transaktiomenot	-563	0
Laskennallinen vero	113	0
Henkilöstön osakeomistus-ohjelma-työsuorituksen arvo	0	32
Yhteensä	10 463	32

Incap Oyj toteutti marraskuussa 2020 merkintäoikeusannin tarjoten 1 455 056 osaketta. Yhtiön hallitus hyväksyi 18.11.2020 merkintäoikeuksien perusteella tehdyt ensisijaiset merkinnät ja yhtiön osakkeenomistajien tekemät toissijaiset merkinnät osakeannin ehtojen mukaisesti. Osakkeet on maksettu täysimääräisesti.

Yhtiö sai osakeannista 10 912 920 euron bruttotulot, jotka on merkitty oman pääoman erään sijoitetun vapaan oman pääoman rahastoon.

Muut muutokset: Kertyneet voittovarvat	2020	2019
Työsuhde-etuuksien uudelleenarvostus	-14	-34
Tytäryhtiön hankinta	59	0
Osingonjaon laskennallinen verovelka	-96	0
Yhteensä	-51	-34

20. OSAKEPERUSTEISET MAKSUT

OSAKEPOHJAINEN KANNUSTINJÄRJESTELMÄ 2020

Incap Oyj:n hallitus on päättänyt perustaa osakepohjaisen pitkän aikavälin kannustinjärjestelmän yhtiön toimitusjohtaja Otto Pukkille. Kannustinjärjestelmän tarkoituksena on tukea Incapin strategiaa ja kannustaa toimitusjohtajaa yhtiön aiemmin kuluvana vuonna toteuttaman AWS Electronics Groupin hankinnan jälkeisen integraation tehokkaassa toteuttamisessa. Yhtiöllä ei ole ollut aikaisemmin osakepohjaista kannustinjärjestelmää toimitusjohtaja Otto Pukkille. Kannustinjärjestelmän perusteella maksettava mahdollinen palkkio maksetaan kokonaan Incapin uusina osakkeina.


Toimitusjohtajan kannustinjärjestelmän ansaintajaksoon sisältyy kulua ja seuraava yhtiön tilikausi ansaintajakson päättyessä 31.12.2021. Toimitusjohtaja voi ansaita ansaintajaksolta yhtiön liikevoiton kehittymiseen perustuvan suoriteperusteisen palkkion, joka on suuruudeltaan enintään 5 730 yhtiön uutta osaketta edellyttäen, että toimitusjohtaja on palkkion maksuhetkellä edelleen toimitusjohtajana yhtiön. Kannustinjärjestelmän mahdollinen palkkio maksetaan vuonna 2022 pidettävän yhtiön varsinaisen yhtiökokouksen hyväksytyä yhtiön tilinpäätöksen tilikaudelta 1.1.2021–31.12.2021. Palkkiona maksettuja osakkeita ei saa luovuttaa osakkeille asetetun 12 kuukauden luovutusrajoitusjakson aikana

palkkion maksamisesta.

Kannustinjärjestelmän toteuttamiseksi yhtiön hallitus on päättänyt suunnatusta maksuttomasta osakeannista yhtiön toimitusjohtajalle perustuen yhtiön varsinaisen yhtiökokouksen 20.4.2020 hallitukselle antamaan valtuutukseen. Osakkeiden antaminen toteutetaan kannustinjärjestelmän ehtojen toteutuessa.

Kulut osakeperusteisesta kannustinjärjestelystä kirjataan ansaintajakson aikana ja on esitetty työsuhde-etuuksista aiheutuissa kuluissa sekä oman pääoman voittovaroissa. Kulujen perusteena on enimmäismäärä osakkeita eli 5 730 kappaletta ja kertoimena on käytetty 26.5.2020 mukaista markkina-arvoa 14,75 euroa. Jos yhtiö päättää ansaintajakson alkamisen jälkeen ja ennen palkkion maksamista yhtiön osakkeiden tai optio-oikeuksien tai muiden yhtiön osakkeisiin oikeuttavien erityisten oikeuksien maksamisesta siten, että osakkeenomistajilla on merkintäetuoikeus, palkkio korotetaan kertomalla ansaittujen osakkeiden lukumäärä osakeannin kertoimella tai muulla hallituksen päättämällä tavalla.

Tilikauden tulokseen ajalta 26.5.-31.12.2020 edellä mainittuja kuluja sisältyy yhteensä 31 784,36 euroa.



21. ELÄKEVELVOITTEET

Konsernilla on sekä maksupohjaisia että etuuspohjaisia eläkejärjestelyjä. Etuuspohjaisia eläkejärjestelyjä on vain Intian tytäryhtiössä.

Etuuspohjaisten eläkejärjestelyjen eläke-etuuden suuruus eläkkeellejäämishetkellä määritetään tiettyjen tekijöiden kuten esimerkiksi palkan ja työssäolovuosien perusteella.

Taseen etuuspohjainen eläkevelka määräytyy seuraavasti	2020	2019
Rahastoitujen velvoitteiden nykyarvo	744	724
Varojen käypä arvo	-385	-343
Alijäämä/Ylijäämä	359	381
Määrät taseessa:		
Velat	359	381

Tulosvaikutteisesti kirjattu etuuspohjainen eläkekulu määräytyy seuraavasti	2020	2019
Tilikauden työsuoritukseen perustuvat menot	39	36
Korkomenot	48	48
Järjestelyyn kuuluvien varojen odotettu tuotto	-24	-21
Vakuutusmatemaattiset voitot (-) ja tappiot (+)	13	33
Yhteensä	76	96

Järjestelyyn kuuluvien varojen toteutunut tuotto oli noin 24 tuhatta euroa vuonna 2020 (21 tuhatta euroa vuonna 2019)

Velvoitteen nykyarvon muutokset	2020	2019
Velvoite tilikauden alussa	644	608
Työsuorituksesta johtuvat menot	39	36
Korkomenot	48	48
Vakuutusmatemaattiset tappiot (+) ja voitot (-)	13	32
Velvoite tilikauden lopussa	744	724

Järjestelyyn kuuluvien varojen käypien arvojen muutokset	2020	2019
Järjestelyyn kuuluvien varojen käyvät arvot tilikauden alussa	305	261
Varojen odotettu tuotto	24	21
Vakuutusmatemaattiset voitot (+) ja tappiot (-)	-1	-1
Työnantajan suorittamat maksut järjestelyyn	56	63

Järjestelyyn kuuluvien varojen käyvät arvot tilikauden lopussa	2020	2019
	385	343

Järjestelyyn kuuluvat varat koostuvat seuraavista eristä	2020	2019
Vakuutusantajan hallinnoimat rahavarat	385	343

Käytetyt vakuutusmatemaattiset oletukset 31.12.	2020	2019
Aasia		
Diskonntauskorko	6,40 %	7,15 %
Järjestelyyn kuuluvien varojen odotettu tuotto	7,00 %	7,50 %
Tuleva palkankorotusoletus	10,0 %	10,0 %

Määrät tilikaudelta ja kahdelta edelliseltä tilikaudelta	2020	2019
Muutos edelliseen vuoteen	2,77 %	18,96 %
Velvoitteen nykyarvo	744	724
Järjestelyihin kuuluvien varojen käypä arvo	385	343
Ylijäämä/Alijäämä	359	381
Kokemusperäiset tarkistukset järjestelyjen velkoihin	-30	6
Kokemusperäiset tarkistukset järjestelyihin kuuluviin varoihin	-1	-1

Konserni ennakoii maksavansa etuuspohjaisiin eläkejärjestelyihin 0,06 miljoonaa euroa vuonna 2021.

22. UUELLEENJÄRJESTELYVARAUKSET JA MUUT VARAUKSET

Kuluvaraus	
01.01.2020	51
Käytetyt varaukset	-51
31.12.2020	0

01.01.2019	
01.01.2019	51
Käytetyt varaukset	0
31.12.2019	51

31.12.2019 varaus koostuu työttömyysvakuutusrahaston omavastuusta, joka on tuloutettu v. 2020.

23. KOROLLISET VELAT

Pitkäaikaiset jaksotettuun hankintamenuon arvostetut rahoitusvelat	2020	2019
Pankkilainat	2 425	235
Eläkevelvoitteet	303	318
Vuokrasopimusvelat	3 375	1 780
	6 103	2 333

Lyhytaikaiset jaksotettuun hankintamenuon arvostetut rahoitusvelat	2020	2019
Pankkilainat	2 054	1 392
Muut velat	214	1 174
Vuokrasopimusvelat	1 419	668
	3 687	3 234

Lainojen tulevat erääntyvät korot ja lyhennykset	2020	2019
Alle 6 kk ¹	2 340	2 904
6–12 kk	1 621	402
1–5 vuotta	6 231	2 541
yli 5 vuotta	0	0
	10 192	5 847

Lyhennykset ja korot on laskettu voimassa olevien lainasopimusten mukaisesti.

¹ Sisältää Intian toistaiseksi voimassa olevan pankkilimiitin 1 173 859 euroa sekä Viron ja Englannin toistaiseksi voimassa olevat laskusaavat yhteensä 213 857 euroa.

Korollisten velkojen jakautuminen valuutoittain, euroa

Pitkäaikaiset velat	2020	2019
GBP	630	0
INR	429	553
EUR	5 044	1 780
	6 103	2 333

Lyhytaikaiset velat	2020	2019
GBP	423	0
USD	1 174	1 298
INR	180	94
EUR	1 910	1 842
	3 687	3 234

24. VARAUKSET, OSTOVELAT JA MUUT VELAT

	2020	2019
Pitkäaikaiset		
Muut velat	1 619	1 619
Lyhytaikaiset		
Ostovelat	20 279	5 610
Siirtovelat	3 204	1 281
Lyhytaikaiset varaukset	541	238
Muut velat	1 469	276
	25 494	7 405
Yhteensä	27 113	9 024

Siirtovelkojen olennaiset erät liittyvät alennuksiin, edelleenveloituksiin sekä vero- ja palkkakuluihin.

Korottomien velkojen jakautuminen valuutoittain, euroa	2020	2019
USD	7 191	2 133
SEK	18	4
GBP	6 182	22
JPY	5	2
HKD	2	4
INR	6 885	4 427
EUR	5 211	2 432
	25 494	9 024

25. RAHOITUSRISKIEN HALLINTA

Incap-konsernin liiketoiminnan luonne altistaa yhtiön valuutta-, korko-, luotto- ja maksuvalmiusriskeille. Konsernin rahoitusriskien hallinnan tavoitteena on minimoida rahoitusmarkkinoiden muutosten haitalliset vaikutukset konsernin tulokseen ja kassavirtaan.

Incapin taloushallinto tunnistaa ja arvioi riskit, hankkii tarvittavat instrumentit riskeiltä suojautumiseen sekä raportoi riskeistä ja niihin liittyvistä muutoksista toimitusjohtajalle ja hallitukselle. Suojaustransaktiot toteutetaan yhtiön hallituksen hyväksymien periaatteiden mukaisesti. Rahoitusriskien hallinnassa käytetään tarpeen mukaan valuuttatermiinejä, valuuttalainoja ja koronvaihtosopimuksia. Tytäryhtiöiden rahoitusrakennetta suunnitellaan, arvioidaan ja ohjataan rahoitusriskien hallinta huomioon ottaen.

VALUUTTARISKIT

Koska Incap-konserni toimii euroalueella ja Aasiassa, yhtiön liiketoimintaan liittyy valuuttariski. Yhtiö pyrkii suojautumaan riskiltä valuuttariskipolitiikkansa mukaisesti valuuttaoptioilla ja -termiineillä. Viron yhtiössä tehdään osa materiaaliostoista USD-määräisenä. Myös Intian, Slovakian ja Ison-Britannian tytäryhtiöiden ostoista merkittävä osuus on USD-määräisiä. Näihin liittyvä transaktiopoistio otetaan huomioon yhtiökohtaista poistiotilaa laskettaessa ja suojataan valuuttariskipolitiikan mukaisesti.

Intiassa toimivan tytäryhtiön vieraan pääoman ehtoinen lyhytaikainen käyttöpääomarahaus on USD-määräistä, ja lisäksi tytäryhtiöllä on Intian rupiamääräinen käyttölimiitti.

Emoyhtiön ja Intian tytäryhtiön välisessä laskutuksessa käytetään tytäryhtiön kotivaluuttaa (Intian rupia, INR). Näin ollen transaktioriski kohdistuu lähes kokonaan konsernin emoyhtiöön, eikä konsernin ulkomaiseen tytäryhtiöön kohdistu oleellista transaktioriskiä. Emoyhtiön taseeseen kohdistuvaa riskiä suojataan käyttämällä tarvittaessa valuuttatermiinejä ja -optioita.

Konsernin valuuttariskipolitiikan mukaisesti Intian tytäryhtiöön liiketoimintakaupan yhteydessä tehtyä euromääräistä sijoitusta ei ole suojattu. Emoyhtiö hankki vuonna 2020 AWS Electronics

Groupin ja kauppa tehtiin GBP-määräisenä, jota ei ole suojattu. Näin ollen punnan kurssin vaihtelut vaikuttavat Konsernin emoyhtiön taseeseen. Sijoituksesta syntyneet kurssierot on esitetty muuntoeroissa konsernin vapaassa omassa pääomassa. INR- kurssin vahvistuminen euroon nähden 15 %:lla lisää konsernin omaa pääomaa 539 022 eurolla ja INR-kurssin heikentyminen euroon nähden 15 %:lla vähentää konsernin omaa pääomaa 729 265 eurolla verrattuna 31.12.2020 tilanteeseen.

KORKORISKI

Konsernitaseessa oli tilinpäätöshetkellä korollista vierasta pääomaa 9,8 miljoonaa euroa (5,6). Korollisesta vieraasta pääomasta 4,8 miljoonaa euroa on IFRS 16:een liittyvää vuokrasopimusvelkaa. Korollisesta vieraasta pääomasta 0,0 miljoonaa euroa on kiinteäkorkoista lainaa. Korollisten pitkäaikaisten velkojen painotettu keskimääräinen takaisinmaksuaika tilinpäätöshetkellä oli 1,6 vuotta. Shekkitili- ja factoringlimiitit on otettu huomioon bullet-tyyppisinä lainoina. Yhtiö ei ole toteuttanut erityisiä toimenpiteitä korkorisikiltä suojautumiseen tilikauden aikana.

Yhtiö analysoi korkopositiota laatimalla tarpeen mukaan laskelmia määritetyn korkomuutoksen vaikutuksesta tulokseen. Laskelmia tehdään vain niistä veloista, jotka ovat suurimmat kokonaiskorkoposition kannalta. Markkinakorkojen +1 %/-1 % -muutoksen vaikutus vaihtuvakorkoisten lainojen osalta olisi konsernin vuositason korkokuluissa tilanteessa 31.12.2020 noin +/- 50 tuhatta euroa.

LUOTTORISKI

Incap-konsernin dokumentoidussa toimintatavassa määritellään luotonvalvonnan periaatteet ja vastuut. Konsernilla on merkittäviä saamisista useilta isoilta sekä kotimaisilta että globaaleilta asiakkailta. Asiakassuhteet ovat vakiintuneita, pitkäaikaisia ja luottokelpoisia tahoja. Uuden asiakassopimuksen syntyessä arvioidaan tuleva vuositason volyyymi, sen osuus liikevaihdosta sekä asiakkaan luottokelpoisuus.

Luottotappioita ei realisoitunut eikä siten kirjattu tilikaudella 2020 (ei alaskirjauksia vuonna 2019). Incap ei ole kirjannut merkittäviä luottotappiovarauksia tilinpäätöksessä. Konserni ei ole neuvotellut vuoden 2020 aikana uudelleen maksuehtoja saamisista, jotka olisivat muuten erääntyneet tai joiden arvo olisi alentunut. Myyntisaamisten ikäjakauma on eritelty liitetietojen kohdassa 17.

MAKSUVALMIUSRISKI

Incap-konsernissa arvioidaan ja seurataan jatkuvasti liiketoiminnan vaatiman rahoituksen määrää, niin että konsernilla olisi tarpeeksi likvidejä varoja toiminnan rahoittamiseksi ja erääntyvien lainojen takaisinmaksuun. Rahoituksen saatavuus ja joustavuus pyritään takaamaan luottolimiittien avulla sekä käyttämällä muita rahoitusmuotoja.

Incapin tärkeimmät rahoituksen lähteet ovat liiketoiminnan rahavirta, rahoituslaitoksilta nostetut lainat ja osakeannit.

Yhtiön korollisten velkojen määrä 31.12.2020 oli 9,8 miljoonaa euroa (31.12.2019 5,6 miljoonaa euroa). Tästä summasta 4,8 miljoonaa euroa on rahalaitoslainaa, josta 3,0 miljoonaa euroa kohdistuu emoyhtiöön. Intian tytäryhtiön rahalaitoslainan määrä oli 1,8 miljoonaa euroa.

Yhtiön lainarahoituksen tilanne 31.12.2020

Rahalaitoslainat	Saldo 31.12.2020	Saldo 31.12.2019
1. Laskuluottolimiitti	214	1 174
2. Pankkilaina/luotollinen tili Suomessa	3 000	0
3. Pankkilaina/luotollinen tili Intiassa	1 479	1 627
Yhteensä	4 693	2 801
Muut lainat		
Muut velat (verovaraus)	1 619	1 619
Vuokrasopimusvelat	4 794	2 449
Eläkelaina (Intia)	359	381
Yhteensä	6 772	4 448
Kaikki yhteensä	11 465	7 249

Yhtiö sopi uuden lainan yhteydessä vuonna 2020 pankin kanssa, että lainoihin, luotolliseen tiliin ja laskuluottolimiittiin liittyvät kovenanttiehdot ovat omavaraisuusaste (yli 30,0 %) sekä konsernin korollinen velka suhteessa EBITDA:han (alle 3,0), joita tarkastellaan puolivuositain. EBITDA lasketaan rullaavasti 12 kuukauden jaksolta. Pankilla on oikeus irtisanoa sopimukset erääntyväksi, mikäli kovenanttiehdot eivät täytyisi. Yhtiö saavutti kovenanttitasot sekä 30.6.2020 että 31.12.2020.

	31.12.2020	30.6.2020
Korollinen velka/EBITDA (<3,0)	0,6	1,85
Omavaraisuusaste (>30 %)	50,5	33,2

Tulevat lainojen lyhennykset ja korot on kuvattu liitetietojen kohdassa 23.

Tilinpäätöksen laatimisen yhteydessä tehdyn kassavirtaennusteen perusteella yhtiö arvioi, että yhtiön käyttöpääoma vastaa yhtiön seuraavan 12 kuukauden tarpeita.

PÄÄOMAN HALLINTA

Konsernin pääoman hallinnan pyrkimyksenä on tukea liiketoimintaa optimaalisen pääomarakenteen avulla ja kasvattaa omistaja-arvoa tavoitteena paras mahdollinen tuotto. Optimaalinen pääomarakenne takaa myös pienemmät pääoman kustannukset.

Konsernin pääomarakenteen kehitystä seurataan jatkuvasti nettovelkaantumisasteella (Net Gearing). Konsernin korollinen nettovelkaa 31.12.2020 oli 5,9 miljoonaa euroa (31.12.2019 -0,6 miljoonaa euroa) ja nettovelkaantumisaste oli 15,3 % (31.12.2019 - 2,7 %). Nettovelkaantumisastetta laskettaessa korollinen nettovelka on jaettu oman pääoman määrällä. Nettovelkoihin sisältyvät korolliset velat vähennettynä korollisilla saamisilla ja rahavaroilla. Omavaraisuusaste 31.12.2020 oli 50,5 % (31.12.2019 60,0 %).

26. RAHOITUSVAROJEN JA -VELKOJEN KÄYVÄT ARVOT

Rahoitusvarojen käyvät arvot eivät poikkea niiden kirjanpitoarvosta.

Rahoitusvelat	Kirjanpitoarvo 2020	Käypä arvo 2020	Kirjanpitoarvo 2019	Käypä arvo 2019
Pankkilainat	4 693	4 693	2 801	2 801
Eläkevelvoitteet	359	359	381	381
Vuokrasopimusvelat	4 794	4 794	2 449	2 449

Lyhytaikaisten velkojen käyvät arvot eivät poikkea merkittävästi niiden kirjanpitoarvosta.

Käyvän arvon määrittämiseen käytetyt diskonttokorot	2020	2019	2018
	-	-	2,80 -10,50 %

Yhtiöllä ei ole tilinpäätöshetkellä tulosvaikutteisesti käypiin arvoihin arvostettuja rahoitusvaroja ja -velkoja.

27. LIIKETOIMINNAN RAHAVIRTOJEN OIKAISUT

	2020	2019
Liiketoimet, joihin ei liity maksutapahtumaa	-541	-97
Poistot ja arvonalentumiset	4 109	1 374
Työsuhde-etuudet	18	-34
Pysyvien vastaavien myyntivoitot (-) ja tappiot (+)	-6	-15
Vaihto-omaisuuden arvonalennus	0	38
Myyntisaamisten arvonalennus	0	168
Muut suoraan omaan pääomaan kirjatut erät	89	-4
	3 667	1 431

28. RAHOITUKSESTA JOHTUVIEN VELKOJEN MUUTOKSET

	1.1.2020	Rahavirta	Siirrot erien välillä	Kurssierot	Uudet vuokraukset	Muut	31.12.2020
Lyhytaikainen korollinen vieraspääoma	2 629	-2 659	2	-91	0	2 444	2 324
Vuokrasopimusvelat	2 449	-1 188	0	0	1 645	1 888	4 794
Pitkäaikainen korollinen vieras pääoma	553	2 162	-2	-61	0	76	2 729
Yhteensä	5 630	-1 685	0	-152	1 645	4 408	9 846

	1.1.2019	Rahavirta	Siirrot erien välillä	Kurssierot	Uudet vuokraukset	Muut	31.12.2019
Lyhytaikainen korollinen vieraspääoma	4 553	-2 087	106	56	0	0	2 629
Vuokrasopimusvelat	0	-561	0	0	2 145	865	2 449
Pitkäaikainen korollinen vieras pääoma	1 000	-437	-106	-1	0	96	553
Yhteensä	5 554	-3 085	0	55	2 145	962	5 630

29. VUOKRASOPIMUKSET

Konserni on vuokrannut Virossa, Isossa-Britanniassa ja Slovakiassa käytössä olevat tuotantotilat sekä Helsingissä, Tallinnassa, Bangalossa, Namestovossa ja Newcastle Under Lymessa olevat toimistotilat. Osaan määräpäivänä päättyivistä vuokrasopimuksista sisältyy mahdollisuus jatkaa sopimusta alkuperäisen päättymispäivän jälkeen. Sopimusten indeksi-, uudistamis- ja muut ehdot poikkeavat toisistaan.

Ei-purettavissa olevia muita vuokrasopimuksia ovat myös laitevuokrasopimukset, joita ei luokitella IFRS-säännösten mukaan rahoitusleasingopimuksiksi.

Konserni vuokralle ottajana

Ei-purettavissa olevien muiden vuokrasopimusten perusteella maksettavat vähimmäisvuokrat, ilman arvonlisäveroa

	2020	2019
Yhden vuoden kuluessa	11	13
Yhteensä	11	13

Vuoden 2020 tuloslaskelmaan sisältyy muiden vuokrasopimusten perusteella suoritettuja vuokramenoja 0,0 miljoonaa euroa (0,0 milj. euroa vuonna 2019).

Vuokrasopimusvelkojen erääntymisajat	2020	2019
Vuokrasopimusvelat – vähimmäisvuokrien kokonaismäärä		
Yhden vuoden kuluessa	1 494	707
Vuotta pidemmän ajan ja enintään viiden vuoden kuluttua	3 604	1 968
Yhteensä	5 099	2 675

Vuokrasopimusvelat – vähimmäisvuokrien nykyarvo

Yhden vuoden kuluessa	1 384	668
Vuotta pidemmän ajan ja enintään viiden vuoden kuluttua	3 431	1 780
Yhteensä	4 814	2 449

Tulevaisuudessa kertyvät sisäiset korkokulut	284	226
--	-----	-----

Vuokrasopimusvelkojen kokonaismäärä	5 099	2 675
--	--------------	--------------

30. EHDOLLISET VELAT JA VARAT SEKÄ VASTUUT

	2020	2019
Rahalaitoslainat, joista annettu vakuuksia	4 384	1 627
Omasta puolesta annetut vakuudet		
Kiinteistö- ja konekiinnitykset	1 384	1 627
Yrityskiinnitykset	20 113	12 113
Lisäksi OP Yrityspankki Oyj:n shekkililimiitti (max 3,0 milj. euroa), joka ei ole käytössä 31.12.2020, vakuutena on yritysikiinnitys.		
Rahoitusyhtiölle myytyjen laskusaatavien takaisinostovastuu	214	1 174
Takuuvuokra konsernitoimiston tiloista	3	0
Muut vastuut		
Muut taseen ulkopuoliset vastuut	582	727

31. LÄHIPIIRITAPAHTUMAT

Johdon työsuhde-etuudet	2020	2019
Palkat ja muut lyhytaikaiset työsuhde-etuudet	614	459
Työsuhteen päättymisen jälkeiset etuudet	27	24
Osakeperusteiset maksut	32	0
Yhteensä	673	483

Tilikaudella konsernin toimitusjohtajana on toiminut Otto Pukk. Toimitusjohtajan ja johtoryhmän jäsenten eläke-etuudet määräytyvät työeläkelain (TyEL) mukaisesti.

Palkat ja palkkiot	2020	2019
Toimitusjohtaja	199	181
Hallituksen jäsenet		
Carl-Gustaf von Troil	20	23
Päivi Jokinen	20	18
Ville Vuori	40	32
Kaisa Kokkonen	13	0

Tilikauden 2020 päättyessä Incap Oyj:n hallituksen jäsenet ja toimitusjohtaja sekä heidän lähipiirinsä omistivat yhteensä 55 638 osaketta eli 1,0 % osakekannasta.

Lokakuussa 2020 yhtiö järjesti merkintäoikeusannin ja annin pääjärjestäjänä toimi United Bankers Oyj. Yhtiön hallituksen jäsen Carl-Gustaf von Troil on osakeannin pääjärjestäjän emoyhtiön United Bankers Oyj:n merkittävä osakkeenomistaja. Carl-Gustaf von Troil ei osallistunut pääjärjestäjän valintaa koskevaan päätöksentekoon.

32. TILINPÄÄTÖSPÄIVÄN JÄLKEISET TAPAHTUMAT

Yhtiöllä ei ole tilikauden jälkeisiä merkittäviä tapahtumia.

EMOYHTIÖN TULOSLASKELMA

1 000 euroa	Liite	1.1.-31.12.2020	1.1.-31.12.2019
Liikevaihto	1	2 959	2 517
Liiketoiminnan muut tuotot	2	51	
Henkilöstökulut	3	238	265
Liiketoiminnan muut kulut	4	1 056	691
Liikevoitto/-tappio		1 715	1 562
Rahoitustuotot ja -kulut	5	982	1 097
Voitto/tappio ennen tilinpäätössiirtoja ja veroja		2 698	2 659
Tuloverot	6	-195	
Tilikauden voitto/tappio		2 503	2 659

EMOYHTIÖN TASE

1 000 euroa	Liite	31.12.2020	31.12.2019
VASTAAVAA			
Pysyvät vastaavat			
Aineelliset hyödykkeet	7		
Ennakkomaksut ja keskeneräiset hankinnat		0	690
Sijoitukset	8		
Osuudet saman konsernin yrityksissä		21 059	12 300
Muut sijoitukset		4	4
Pysyvät vastaavat yhteensä		21 063	12 994
Vaihtuvat vastaavat			
Pitkäaikaiset saamiset	9	5 840	0
Lyhytaikaiset saamiset	9	3 929	1 523
Rahat ja pankkisaamiset		1 839	844
Vaihtuvat vastaavat yhteensä		11 608	2 367
Vastaavaa yhteensä		32 671	15 361
VASTATTAVAA			
Oma pääoma			
Osaakepääoma		1 000	1 000
Sijoitetun vapaan oman pääoman rahasto		19 281	8 368
Edellisten tilikausien tulos		5 343	2 684
Tilikauden tulos		2 503	2 659
Oma pääoma yhteensä		28 127	14 711
Vieras pääoma			
Pitkäaikainen vieras pääoma	11	2 300	0
Lyhytaikainen vieras pääoma	12	2 244	650
Vieras pääoma yhteensä		4 544	650
Vastattavaa yhteensä		32 671	15 361

EMOYHTIÖN RAHAVIRTALASKELMA

1 000 euroa	1.1.-31.12.2020	1.1.-31.12.2019
Liiketoiminnan rahavirta		
Liiketulos	1 715	1 562
Oikaisut liikutulokseen	-36	1
Käyttöpääoman muutos	-1 225	343
Maksetut korot	-418	-24
Saadut osingot	989	1 075
Saadut korot	158	0
Maksetut verot	-99	0
Liiketoiminnan rahavirta	1 084	2 958
Investointien rahavirta		
Tytäryhtiöhankinta	-6 729	-690
Investointien rahavirta	-6 729	-690
Rahoituksen rahavirta		
Maksullinen osakeanti	10 913	0
Osakeantiin liittyvät transaktiomenot	-563	0
Myönnetyt lainat	-7 408	0
Lainasaamisten takaisinmaksut	700	0
Pitkäaikaisten lainojen nostot	13 000	0
Pitkäaikaisten lainojen takaisinmaksut	-10 000	-1 436
Rahoituksen rahavirta	6 642	-1 436
Rahavarojen valuuttakurssimuutos	-1	0
Rahavarojen muutos	996	833
Rahavarat tilikauden alussa	844	11
Rahavarat tilikauden lopussa	1 839	844
Käyttöpääoman muutos		
Korottomien liikesaamisten muutos	-834	-60
Korottomien velkojen muutos	-391	404
	-1 225	343



**// Pitkällä aikavälillä
elektroniikan
sopimusvalmistuksen
kasvua edistää elektroniikan
käytön kasvu, jota tukevat
digitalisaation kaltaiset
megatrendit.**

EMOYHTIÖN TILINPÄÄTÖKSEN LAATIMISPERIAATTEET

ARVOSTUS- JA JAKSOTUSPERIAATTEET

PYSYVÄT VASTAAVAT

Pysyvien vastaavien aineettomat hyödykkeet on merkitty taseeseen välittömään hankinta menoon vähennettynä suunnitelman mukaisilla poistoilla. Saadut investointiavustukset on kirjattu hyvittäen vastaavaa omaisuuserää. Suunnitelman mukaiset poistot on laskettu tasapoistoin käyttöomaisuuserien taloudellisen pitoajan perusteella.

Aineettomat hyödykkeet

- Liikearvo 5-6 vuotta
- Muut aineettomat oikeudet 3-5 vuotta

TYTÄRYHTIÖIDEN OSAKKEIDEN ARVONALENNUSTESTAUS

Tytäryhtiöiden arvo emoyhtiössä on alkuperäinen hankintahinta, johon on lisätty myöhemmin tehdyt sijoitukset tytäryhtiöiden pääoman vahvistamiseksi. Osakkeiden arvolla on merkittävä vaikutus emoyhtiön omaan pääomaan ja sitä kautta muuan muassa omavaraisuusasteeseen.

Tytäryhtiöiden osakkeiden arvonalennustestaus on tehty perustuen joulukuun lopun 2020 tilanteeseen. Rahavirtaa tuottavien yksiköiden kerryttävissä olevat rahamäärät on määritetty käyttöarvoon perustuvina laskelmina, joiden laatiminen edellyttää arvioiden käyttämistä.

RAHOITUSOMAISUUS JA RAHOITUSRISKIEN HALLINTA

Liikesaamiisiin ja -velkoihin ei sisälly merkittäviä korko- tai valuuttariskejä, minkä vuoksi yhtiö ei tehnyt tilikauden aikana suojaustoimenpiteitä valuuttakurssimuutosten varalta.

ULKOMAANRAHAN MÄÄRÄISET ERÄT

Ulkomaanrahan määräiset erät on muutettu Euroopan keskuspankin ilmoittamaan keskikurssiin tilinpäätöspäivänä. Myynnin ja ostojen kurssierot on kohdennettu kyseisten erien hyvitykseksi tai veloitukseksi.

LEASING

Emoyhtiön tilinpäätöksessä rahoitusleasingillä hankitut käyttöomaisuuden leasingmaksut sisältyvät vuokratuloina liiketoiminnan muihin kuluihin. Emoyhtiön vuokrasopimukset ovat joko lyhytkestoisia tai arvoltaan vähäisiä omaisuuseriä koskevia sopimuksia, jotka tulevaisuudessakin käsitellään operating lease -käsitteilytavalla.

ELÄKEMENOJEN JAKSOTUS

Työntekijöiden eläketurva lisäetuineen on vakuutettu eläkevakuutusyhtiöissä. Eläkekulut kirjataan kuluksi kertymisvuonna.

EMOYHTIÖN TILINPÄÄTÖKSEN LIITETIEDOT

Emoyhtiön tilinpäätöksen liitetiedot
Tilinpäätös on laadittu kirjanpitoasetuksen 2 lukua käyttäen

1. LIIKEVAIHTO

Liikevaihdon maantieteellinen jakautuminen	2020	2019
Suomi	0	0
Eurooppa	398	263
Muut	2 561	2 254
	2 959	2 517

2. LIIKETOIMINNAN MUUT TUOTOT

	2020	2019
Realisoitumaton työttömyysturvan omavastuu	51	0
	51	0

3. HENKILÖSTÖKULUT JA HENKILÖSTÖN LUKUMÄÄRÄ

	2020	2019
Henkilöstön lukumäärä keskimäärin	1	2
Henkilöstökulut		
Palkat ja palkkiot	247	263
Eläkekulut	-13	-2
Muut henkilösivukulut	5	3
	238	265
Johdon palkat ja palkkiot		
Toimitusjohtaja ja hallituksen jäsenet	93	99
	93	99

4. LIIKETOIMINNAN MUUT KULUT

	2020	2019
Vuokrat	29	31
Koneiden ja kiinteistöjen ylläpitokulut	22	18
Muut kuluerät	1 006	642
	1 056	691
Tilintarkastajan palkkiot		
Tilintarkastus, tilintarkastusyhteisö EY	69	52
Veroneuvonta		1
Muut palvelut	88	2
	157	55

5. RAHOITUSTUOTOT JA -KULUT

	2020	2019
Osinkotuotot		
Saman konsernin yrityksiltä	1 948	1 075
Muilta yrityksiltä	0	0
Muut korko- ja rahoitustuotot		
Saman konsernin yrityksiltä	204	40
Muilta yrityksiltä	129	1
Korkokulut ja muut rahoituskulut		
Muille yrityksille	1 299	19
	982	1 097

6. TULOVEROT

	2020	2019
Lähdevero	195	0

Emoyhtiöllä on vahvistettuja tappioita 9,0 miljoonaa euroa 31.12.2020. Emoyhtiön laskennallista verosaamista, noin 1,8 miljoonaa euroa, ei ole kirjattu emoyhtiön taseeseen. Tappioista vanheni noin 2,8 miljoonaa euroa tilikaudella.

Jäljellä olevat vahvistetut tappiot vanhenevat vuosina 2021 - 2025.

7. AINEETTOMAT JA AINEELLISET HYÖDYKKEET

Aineelliset hyödykkeet	Ennakkomaksut ja keskeneräiset hankinnat	Yhteensä
Hankintameno 1.1.2020	690	690
Siirrot erien välillä	-690	-690
Hankintameno 31.12.2020	0	0
Kirjanpitoarvo 1.1.2020	690	690
Kirjanpitoarvo 31.12.2020	0	0

Aineelliset hyödykkeet	Ennakkomaksut ja keskeneräiset hankinnat	Yhteensä
Hankintameno 1.1.2019	0	0
Lisäykset	690	690
Hankintameno 31.12.2019	690	690
Kirjanpitoarvo 1.1.2019	0	0
Kirjanpitoarvo 31.12.2019	690	690

8. SIIJOITUKSET

	Osakkeet Konserniyritykset	Muut osakkeet ja osuudet	Yhteensä
Hankintameno 1.1.	12 300	4	12 304
Lisäykset	8 069	0	8 069
Siirrot erien välillä	690	0	690
Hankintameno 31.12	21 059	4	21 063
Kirjanpitoarvo 31.12.2020	21 059	4	21 063
Kirjanpitoarvo 31.12.2019	12 300	4	12 304

TILINPÄÄTÖS 31.12.2020

Konsernin oma pääoma on 38,6 miljoonaa euroa (21,9 miljoonaa euroa vuonna 2019) ja emoyhtiön oma pääoma on 28,1 miljoonaa euroa (14,7 miljoonaa euroa vuonna 2019).

Tytäryhtiöiden osakkeiden arvo emoyhtiössä on alkuperäinen hankintahinta, johon on lisätty myöhemmin tehdyt sijoitukset tytäryhtiöiden oman pääoman vahvistamiseksi. Emoyhtiön tilinpäätöksessä Intian tytäryhtiön osakkeiden tasearvo on noin 8,2 miljoonaa euroa, Viron tytäryhtiön osakkeiden tasearvo noin 4,1 miljoonaa euroa ja UK:n tytäryhtiön osakkeiden tasearvo noin 8,8 miljoonaa euroa. Tytäryhtiöiden osakkeiden arvolla on merkittävä vaikutus emoyhtiön omaan pääomaan ja sitä kautta muun muassa omavaraisuusasteeseen. Tytäryhtiöiden osakkeiden arvonalennustestaus on tehty perustuen tilikauden 2020 lopun tilanteeseen. Arvonalennustestauslaskelmissa kerrytettävissä olevat rahamäärät on määritetty käyttöarvoon perustuen.

Kassavirtaennusteet pohjautuvat johdon laatimaan ja hallituksen hyväksymään seuraavan tilikauden budjettiin ja neljän seuraavan vuoden liiketoimintasuunnitelmaan. Kassavirtaennusteissa Intian liikevaihdon arvioidaan kasvavan 8 % vuosittain ja liikevoiton (EBIT) olevan noin 13 %. Kassavirtaennusteissa Viron yksikön liikevaihdon

arvioidaan kasvavan 3,5 % vuosittain ja liikevoitto (EBIT) on noin 5 %. Kassavirtaennusteissa tammikuussa 2020 ostetun AWS Electronics Group LTD:n liikevaihdon arvioidaan kasvavan 6 % vuosittain ja liikevoitto (EBIT) on noin 5 %. Jäännösarvon kasvuennuste on 2 %.

Diskonttokorko muodostuu toimialariskistä, vieraan pääoman korosta sekä maakohtaisesta riskistä. Diskonttokoron tekijät päivitetään vuosittain testauksen yhteydessä markkinoilta saadun tiedon perusteella. Vuoden 2020 tilikauden laskelmissa on käytetty Intiassa 12,57 %:n, Virossa 9,28 %:n ja AWS Electronics Group LTD:n osalta 12,94 %:n diskonttokorkoa.

Mikäli testauksessa käytetty liikevoitto (EBIT) laskisi noin 55 % Intiassa, 36 % Virossa tai 12 % AWS Electronics Group LTD:ssä, tai mikäli diskonttauskorko nousisi vähemmän kuin 3,9 prosenttiyksikköä Virossa, 89 prosenttiyksikköä Intiassa ja 1,5 prosenttiyksikköä AWS Electronics Group LTD:n osalta, tämä ei aiheuttaisi osakkeiden arvon alaskirjausta.

Intian tytäryhtiön kannattavuus on hyvällä tasolla eikä sen osalta ole alaskirjaustarvetta eikä riskiä. 62 % Viron tytäryhtiön liiketoiminnan arvosta muodostuu niin sanotusta jäännösarvosta.

KONSERNIYRITYKSET

- Incap Electronics Estonia OÜ, Kuressaari, Viro
- Incap Contract Manufacturing Services Pvt. Ltd., Bangalore, Intia
- Incap Holdings UK Ltd, Newcastle-under-Lyme, Iso-Britannia
- Incap Electronics Group Ltd, Newcastle-under-Lyme, Iso-Britannia
- Incap Electronics UK Ltd, Newcastle-under-Lyme, Iso-Britannia

- Incap Electronics Slovakia, Namestovo, Slovakia
- Euro-ketju Oy, Helsinki, Suomi (ei toimintaa)
- Incap Hong Kong Limited, Hong Kong

Incap Oyj omistaa 100 % kaikista konserniyrityksistä ja kaikki yhtiöt on yhdistelty emoyhtiön konsernitilinpäätökseen.

9. SAAMISET

	2020	2019
Pitkäaikaiset		
Saman konsernin yrityksiltä:		
Lainasaamiset	5 840	0
Lyhytaikaiset		
Saman konsernin yrityksiltä:		
Myyntisaamiset	1 110	571
Korkosaamiset	195	145
Muut saamiset	2 569	745
	3 874	1 460
Muut saamiset	40	52
Siirtosaamiset	15	12
Saamiset yhteensä	9 768	1 523

10. OMA PÄÄOMA

	2020	2019
Osakepääoma 1.1.	1 000	1 000
Osakepääoma 31.12.	1 000	1 000
Sidottu oma pääoma yhteensä	1 000	1 000
Sijoitetun vapaan oman pääoman rahasto 1.1.	8 368	8 368
Osakeanti	10 913	
Sijoitetun vapaan oman pääoman rahasto 31.12.	19 281	8 368
Tulos edellisiltä tilikausilta 1.1.	5 343	2 684
Tulos edellisiltä tilikausilta 31.12.	5 343	2 684
Tilikauden tulos	2 503	2 659
Vapaa oma pääoma yhteensä	27 127	13 711

Oma pääoma yhteensä	28 127	14 711
----------------------------	---------------	---------------

Laskelma OYL 13:5 §:n jakokelpoisesta vapaasta omasta pääomasta

Sijoitetun vapaan oman pääoman rahasto	19 281	8 368
Edellisten tilikausien voitto (tappio)	5 343	2 684
Tilikauden voitto (tappio)	2 503	2 659
Jakokelpoinen vapaa oma pääoma yhteensä	27 127	13 711

11. PITKÄAIKAINEN VIERAS PÄÄOMA

	2020	2019
Lainat rahoituslaitoksilta	2 300	0
	2 300	0

Kaikki velat erääntyvät viiden vuoden sisällä.

12. LYHYTAIKAINEN VIERAS PÄÄOMA

	2020	2019
Lainat rahoituslaitoksilta	700	0
Ostovelat	67	91
Velat saman konsernin yrityksille		
Ostovelat	43	22
	43	22
Muut velat	1 246	8
Siirtovelat	188	529
Velat yhteensä	2 244	650
Josta korollista	3 000	0
Siirtovelkojen olennaiset erät		
Palkat sosiaalikuluneen	50	33
Korot	6	0
Kuluvaraus	0	463
Lähdevero	96	0
Muut	36	33
	188	529
Lyhytaikaiset muut velat		
Lisäkauppahinta AWS Electronics konsernin hankinnasta	567	0
Osakkeina maksettava kauppahinta AWS Electronics konsernin hankinnasta	667	0
Muut	12	8
	1 246	8

13. MUUT LIITETIEDOT


	2020	2019
Annetut vakuudet		
Velat, joiden vakuudeksi annettu yritysikiinnityksiä ja pantteja		
Rahalaitoslainat	3 000	0
Annetut kiinnitykset	20 113	12 113

Lisäksi OP Yrityspankki Oyj:n shekkitililimiitti (max 3,0 milj. euroa), joka ei ole käytössä 31.12.2020, vakuutena on yritysikiinnitys.

Samaan konserniin kuuluvien yritysten puolesta annetut vakuudet		
Vuokratakaukset	2 637	2 606
Laskusaatavien takaisinostovastuun takaus	10	1 174

Vastuusitoumukset ja muut vastuut

Vuokra- ja leasing sopimuksista maksettavat määrät ilman arvonlisäveroa		
Seuraavalla tilikaudella maksettavat	11	11



HALLITUKSEN ESITYS YHTIÖN TULOSTA KOSKEVIKSI TOIMENPITEIKSI

Emoyhtiön tilikauden tulos on 2 502 977,11 euroa.

Hallitus ehdottaa 27.4.2021 kokoontuvalle yhtiökokoukselle, että osinkoa ei jaeta vuoden 2020 tuloksesta ja että tilikauden tulos jätetään yhtiön omaan pääomaan.

Helsinki, 24.3.2021

Ville Vuori
hallituksen puheenjohtaja

Carl-Gustaf von Troil
hallituksen jäsen

Päivi Jokinen
hallituksen jäsen

Kaisa Kokkonen
hallituksen jäsen

Otto Pukk
toimitusjohtaja



// Incap tarjoaa uusinta teknologiaa vahvan yrittäjähenkisen ilmapiirin ja erittäin osaavan henkilöstönsä voimin.

3 3

TILINTARKASTUSKERTOMUS

Incap Oyj:n yhtiökokoukselle

TILINPÄÄTÖKSEN TILINTARKASTUS

LAUSUNTO

Olemme tilintarkastaneet Incap Oyj:n (y-tunnus 0608849-6) tilinpäätöksen tilikaudelta 1.1.–31.12.2020. Tilinpäätös sisältää konsernin taseen, tuloslaskelman, laajan tuloslaskelman, laskelman oman pääoman muutoksista, rahavirtalaskelman ja liitetiedot, mukaan lukien yhteenveto merkittävimmistä tilinpäätöksen laatimisperiaatteista, sekä emoyhtiön taseen, tuloslaskelman, rahoituslaskelman ja liitetiedot.

Lausuntonamme esitämme, että

- konsernitilinpäätös antaa oikean ja riittävän kuvan konsernin taloudellisesta asemasta sekä sen toiminnan tuloksesta ja

rahavirroista EU:ssa käyttöön hyväksytyjen kansainvälisten tilinpäätösstandardien (IFRS) mukaisesti,

- tilinpäätös antaa oikean ja riittävän kuvan emoyhtiön toiminnan tuloksesta ja taloudellisesta asemasta Suomessa voimassa olevien tilinpäätöksen laatimista koskevien säännösten mukaisesti ja täyttää lakisääteiset vaatimukset.

Lausuntomme on ristiriidaton hallitukselle annetun lisäraportin kanssa.

LAUSUNNON PERUSTELUT

Olemme suorittaneet tilintarkastuksen Suomessa noudatettavan hyvän tilintarkastustavan mukaisesti. Hyvän tilintarkastustavan mukaisia velvollisuuksiimme kuvataan tarkemmin kohdassa *Tilintarkastajan velvollisuudet tilinpäätöksen tilintarkastuksessa*.

Olemme riippumattomia emoyhtiöstä ja konserniyrityksistä niiden Suomessa noudatettavien eettisten vaatimusten mukaisesti, jotka koskevat suorittamaamme tilintarkastusta ja olemme täyttäneet muut näiden vaatimusten mukaiset eettiset velvollisuutemme.

Emoyhtiölle ja konserniyrityksille suorittamamme muut kuin tilintarkastuspalvelut ovat parhaan tietomme ja käsityksemme

mukaan olleet Suomessa noudatettavien, näitä palveluja koskevien säännösten mukaisia, emmekä ole suorittaneet EU-asetuksen 537/2014 5. artiklan 1 kohdassa tarkoitettuja kiellettyjä palveluja. Suorittamamme muut kuin tilintarkastuspalvelut on esitetty konsernitilinpäätöksen liitetiedoissa 6 ja emoyhtiön tilinpäätöksen liitetiedoissa 4.

Käsityksemme mukaan olemme hankkineet lausuntomme perustaksi tarpeellisen määrän tarkoitukseen soveltuvaa tilintarkastusevidenssiä.

TILINTARKASTUKSEN KANNALTA KESKEISET SEIKAT

Tilintarkastuksen kannalta keskeiset seikat ovat seikkoja, jotka ammatillisen harkintamme mukaan ovat olleet merkittävimpiä tarkastuksen kohteena olevan tilikauden tilintarkastuksessa. Nämä seikat on otettu huomioon tilinpäätöksen kokonaisuutena kohdistuneessa tilintarkastuksessa sekä laatiessamme siitä annettavaa lausuntoa, emmekä anna näistä seikoista erillistä lausuntoa.

Olemme täyttäneet kohdassa *Tilintarkastajan velvollisuudet tilinpäätöksen tilintarkastuksessa* kuvatut velvollisuutemme tilinpäätöksen tilintarkastuksessa mukaan lukien näihin seikkoihin liittyvät velvoitteemme. Tämän mukaisesti suoritimme

suunnittelemamme tilintarkastustoimenpiteet, jotka kohdistuivat arviomme mukaisesti riskeihin, jotka voivat johtaa tilinpäätöksen olennaiseen virheellisyteen. Suorittamamme tilintarkastustoimenpiteet, jotka kohdistuivat myös alla mainittuihin seikkoihin, ovat olleet perustana oheista tilinpäätöstä koskevalle lausunnillemme.

Olemme ottaneet tilintarkastuksessa huomioon riskin siitä, että johto sivuuttaa kontrolleja. Tähän on sisältynyt arviointi siitä, onko viitteitä sellaisesta johdon tarkoitushakuisesta suhtautumisesta, josta aiheutuu väärinkäytöksestä johtuvan olennaisen virheellisuuden riski.

Myyntituottojen tuloutus

Viittaamme tilinpäätöksen laadintaperiaatteisiin ja liitetietoon 3.

Konsernin liiketoiminta muodostuu elektroniikan sopimusvalmistuksesta konsernin omistamissa tehtaissa. Liikevaihtoon kirjataan tuotot tavaroiden myynnistä, kun määräysvalta siirtyy asiakkaalle tietyssä hetkenä.

Myyntituottojen tulouttaminen oli tilintarkastuksen kannalta keskeinen seikka sekä EU -asetuksen 537/2014 10 artiklan 2c -kohdassa tarkoitettu merkittävä olennaisen virheellisuuden riski johtuen tuottojen oikea-aikaiseen ja oikeamääräiseen kirjaamiseen liittyvästä riskistä.

Vaihto-omaisuuden arvostus

Viittaamme tilinpäätöksen laadintaperiaatteisiin ja liitetietoon 16.

Tilinpäätöshetkellä 31.12.2020 vaihto-omaisuuden arvo oli 24 miljoonaa euroa, joka on 32 prosenttia kokonaisvaroista. Vaihto-omaisuuden arvostus oli tilintarkastuksen kannalta keskeinen seikka, koska vaihto-omaisuuden kirjanpitoarvo on olennainen tilinpäätöksen kannalta ja koska johto käyttää harkintaa arvioidessaan vaihto-omaisuuden epäkuranttiusriskiä. Vaihto-omaisuuden arvostus oli myös EU -asetuksen 537/2014 10 artiklan 2c -kohdassa tarkoitettu merkittävä olennaisen virheellisuuden riski.

AWS Electronics Groupin hankinta ja hankinnasta muodostuneen liikearvon arvostus

Viittaamme konsernitilinpäätöksen laatimisperiaatteisiin ja liitetietoihin 2 ja 13.

Yhtiö hankki tammikuussa 2020 AWS Electronics Groupin 15,9 miljoonan euron velattomaan kauppahintaan, ja lisäksi kirjattiin 0,6 miljoonan euron lisäkauppahinta. Yrityshankinta oli tilintarkastuksen kannalta keskeinen seikka hankintaan liittyvien arvostusprosessien ja – menetelmien sekä johdon tekemien arvioiden johdosta. Johdon arviot kohdistuivat erityisesti hankittujen varojen ja velkojen käypien arvojen määrittämiseen ja kauppahinnan allokointiin vaihto-omaisuudelle ja erikseen tunnistettavissa oleville aineettomille hyödykkeille kuten asiakassopimuksille.

Tilinpäätöshetkellä 31.12.2020 AWS Electronics Groupin hankinnasta muodostuneen liikearvon määrä oli 6,2 miljoonaa euroa, joka on 8 % kokonaisvaroista ja 16 % omasta pääomasta. Liikearvon arvostus oli tilintarkastuksen kannalta keskeinen seikka, koska

- liikearvon arvonalentumistestaus on monimutkainen ja sisältää arvionmääräisiä eriä,
- arvonalentumistestaus perustuu pitkälle tulevaisuuteen ulottuviin markkinoita ja taloutta koskeville oletuksille; ja
- liikearvo on olennainen tilinpäätöksen kannalta.

Konsernin rahavirtaa tuottavien yksiköiden kerrytettävissä oleva rahamäärä on määritetty perustuen käyttöarvolaskelmiin, joiden tulos voi vaihdella merkittävästi laskelmiin sisältyvien oletusten muuttuessa. Käyttöarvon määrittämiseen vaikuttavat useat oletukset, kuten esimerkiksi liikevaihdon kasvu, käyttökate ja rahavirtojen diskonttauksessa käytetty diskonttokorko. Muutokset näissä oletuksissa voivat johtaa liikearvon arvonalentumiseen.

Myyntituottojen kirjaamiseen liittyvän olennaisen virheellisuuden riskin huomioon ottamiseksi kävimme tarkastuksessa muun muassa läpi konsernin liikevaihdon tuloutusperiaatteet ja vertasimme niitä IFRS -säännöksiin. Testasimme konsernin sisäisiä kontrolleja soveltuvin osin myynnin oikea-aikaisen ja oikeamääräisen tuloutuksen osalta. Kävimme tilikauden aikana ja tilinpäätöstarkastuksen yhteydessä läpi konsernin myyntisopimuksia. Testasimme pistokokein tilinpäätöshetkellä myyntituottojen kirjausajankohdan oikeellisuutta.

Arvioimme myyntituottojen tuloutukseen liittyviä liitetietoja.

Vaihto-omaisuuden arvostukseen liittyvän olennaisen virheellisuuden riskin huomioon ottamiseksi kävimme tarkastuksessa läpi muun muassa vaihto-omaisuuden arvostusprosesseja. Vaihto-omaisuuden arvostusperiaatteita verrattiin tarkastuksessa IFRS-säännöksiin. Tilinpäätöshetkellä testasimme pistokokein vaihto-omaisuuden arvostusta. Vaihto-omaisuuden arvonalentumiseen liittyvissä tarkastustoimenpiteissä arvioimme ja testasimme johdon tekemiä oletuksia ja arvostukseen liittyviä laskelmia sekä vaihto-omaisuuteen liittyviä liitetietoja.

Kauppahinnan allokointiin ja yrityshankinnan raportointiin liittyen suoritimme muun muassa seuraavat tilintarkastustoimenpiteet:

- arvioimme yhtiön laskentaperiaatteita liiketoimintojen yhdistäminen – laskentastandardiin nähden;
- arvioimme arvonmääritysasiantuntijoidemme avustuksella yhtiön arvostusprosesseja ja – menetelmiä, joilla yhtiö yksilöi hankitut varat ja velat sekä määrittä näiden erien käyvät arvot;
- arvioimme yrityshankintoihin liittyviä liitetietoja.

Liikearvon arvostukseen liittyvissä tarkastustoimenpiteissä hyödynsimme arvonmääritysasiantuntijoitamme, jotka avustivat meitä johdon tekemien oletusten ja menetelmien asianmukaisuuden arvioinnissa.

Toimenpiteemme käsittivät erityisesti johdon tekemien oletusten vertaamisen ulkoisista tietolähteistä saataviin tietoihin sekä omiin odotuksiimme rahavirtojen diskonttauksessa käytetyn pääoman keskimääräisen kustannuksen osalta.

Tämän lisäksi testasimme johdon laatimien laskelmien asianmukaisuutta ja tulevaisuuden ennusteita hallituksen hyväksymään budjettiin. Vertasimme myös liikearvon arvonalentumistestausten tuloksia yhtiön markkina-arvoon.

Lisäksi arvioimme liitetiedossa 13 esitettyjen tietojen, kuten herkkyysohjelman riittävyttä sekä sitä, voiko jokin jokinkin mahdollinen muutos keskeisessä oletuksessa johtaa arvonalentumiseen.

TILINPÄÄTÖSTÄ KOSKEVAT HALLITUKSEN JA TOIMITUSJOHTAJAN VELVOLLISUUDET

Hallitus ja toimitusjohtaja vastaavat tilinpäätöksen laatimisesta siten, että konsernitilinpäätös antaa oikean ja riittävän kuvan EU:ssa käyttöön hyväksytyjen kansainvälisten tilinpäätösstandardien (IFRS) mukaisesti ja siten, että tilinpäätös antaa oikean ja riittävän kuvan Suomessa voimassa olevien tilinpäätöksen laatimista koskevien säännösten mukaisesti ja täyttää lakisääteiset vaatimukset. Hallitus ja toimitusjohtaja vastaavat myös sellaisesta sisäisestä valvonnasta, jonka ne katsovat tarpeelliseksi voidakseen laatia tilinpäätöksen, jossa ei ole väärinkäytöksestä tai virheestä johtuvaa olennaista virheellisyttä.

TILINTARKASTAJAN VELVOLLISUUDET TILINPÄÄTÖKSEN TILINTARKASTUKSESSA

Tavoitteenamme on hankkia kohtuullinen varmuus siitä, onko tilinpäätöksessä kokonaisuutena väärinkäytöksestä tai virheestä johtuvaa olennaista virheellisyttä, sekä antaa tilintarkastuskertomus, joka sisältää lausuntonne. Kohtuullinen varmuus on korkea varmuustaso, mutta se ei ole tae siitä, että olennainen virheellisyys aina havaitaan hyvän tilintarkastustavan mukaisesti suoritettavassa tilintarkastuksessa. Virheellisyksiä voi aiheutua väärinkäytöksestä tai virheestä, ja niiden katsotaan olevan olennaisia, jos niiden yksin tai yhdessä voitaisiin kohtuudella odottaa vaikuttavan taloudellisiin päätöksiin, joita käyttäjät tekevät tilinpäätöksen perusteella.

Hyvän tilintarkastustavan mukaiseen tilintarkastukseen kuuluu, että käytämme ammatillista harkintaa ja säilytämme ammatillisen skeptisyyden koko tilintarkastuksen ajan. Lisäksi:

- tunnistamme ja arvioimme väärinkäytöksestä tai virheestä johtuvat tilinpäätöksen olennaisen virheellisyyden riskit, suunnittelemme ja suoritamme näihin riskeihin vastaavia tilintarkastustoimenpiteitä ja hankimme lausuntonne perustaksi tarpeellisen määrän tarkoitukseen soveltuvaa tilintarkastusevidenssiä. Riski siitä, että väärinkäytöksestä johtuva olennainen virheellisyys jää havaitsematta, on suurempi kuin riski siitä, että virheestä johtuva olennainen virheellisyys jää havaitsematta, sillä väärinkäytökseen voi liittyä yhteistoimintaa, väärentämistä, tietojen tahallista esittämättä jättämistä tai virheellisten tietojen esittämistä taikka sisäisen valvonnan sivuuttamista.
- muodostamme käsityksen tilintarkastuksen kannalta relevantista sisäisestä valvonnasta pystyäksemme suunnittelemaan olosuhteisiin nähden asianmukaiset tilintarkastustoimenpiteet mutta emme siinä tarkoituksessa, että pystyisimme antamaan lausunnon emoyhtiön tai konsernin sisäisen valvonnan tehokkuudesta.
- arvioimme sovellettujen tilinpäätöksen laatimisperiaatteiden asianmukaisuutta sekä johdon tekemien kirjanpidollisten arvioiden ja niistä esitettävien tietojen kohtuullisuutta.
- teemme johtopäätöksen siitä, onko hallituksen ja toimitusjohtajan ollut asianmukaista laatia tilinpäätös perustuen oletukseen toiminnan jatkuvuudesta, ja teemme hankkimamme tilintarkastusevidenssin perusteella johtopäätöksen siitä, esiintyykö sellaista tapahtumia tai olosuhteisiin liittyvää olennaista epävarmuutta, joka voi antaa merkittävää aihetta epäillä emoyhtiön tai konsernin kykyä jatkaa toimintaansa. Jos johtopäätöksemme on, että

Hallitus ja toimitusjohtaja ovat tilinpäätöstä laatiessaan velvollisia arvioimaan emoyhtiön ja konsernin kykyä jatkaa toimintaansa ja soveltuviissa tapauksissa esittämään seikat, jotka liittyvät toiminnan jatkuvuuteen ja siihen, että tilinpäätös on laadittu toiminnan jatkuvuuteen perustuen. Tilinpäätös laaditaan toiminnan jatkuvuuteen perustuen, paitsi jos emoyhtiö tai konserni aiotaan purkaa tai toiminta lakkauttaa tai ei ole muuta realistista vaihtoehtoa kuin tehdä niin.

olennaista epävarmuutta esiintyy, meidän täytyy kiinnittää tilintarkastuskertomuksessamme lukijan huomiota epävarmuutta koskeviin tilinpäätöksessä esitettäviin tietoihin tai, jos epävarmuutta koskevat tiedot eivät ole riittäviä, mukauttaa lausuntonne. Johtopäätöksemme perustuvat tilintarkastuskertomuksen antamispäivään mennessä hankittuun tilintarkastusevidenssiin. Vastaiset tapahtumat tai olosuhteet voivat kuitenkin johtaa siihen, ettei emoyhtiö tai konserni pysty jatkamaan toimintaansa.

- arvioimme tilinpäätöksen, kaikki tilinpäätöksessä esitettävät tiedot mukaan lukien, yleistä esittämistapaa, rakennetta ja sisältöä ja sitä, kuvastaako tilinpäätös sen perustana olevia liiketoimia ja tapahtumia siten, että se antaa oikean ja riittävän kuvan.
- hankimme tarpeellisen määrän tarkoitukseen soveltuvaa tilintarkastusevidenssiä konserniin kuuluvia yhteisöjä tai liiketoimintoja koskevasta taloudellisesta informaatiosta pystyäksemme antamaan lausunnon konsernitilinpäätöksestä. Vastaamme konsernin tilintarkastuksen ohjauksesta, valvonnasta ja suorittamisesta. Vastaamme tilintarkastuslausunnosta yksin.

Kommunikoidimme hallintoelinten kanssa muun muassa tilintarkastuksen suunnitellusta laajuudesta ja ajoituksesta sekä merkittävistä tilintarkastushavainnoista, mukaan lukien mahdolliset sisäisen valvonnan merkittävät puutteellisuudet, jotka tunnistamme tilintarkastuksen aikana.

Lisäksi annamme hallintoelimille vahvistuksen siitä, että olemme noudattaneet riippumattomuutta koskevia relevantteja eettisiä vaatimuksia, ja kommunikoidimme niiden kanssa kaikista suhteista ja muista seikoista, joiden voi kohtuudella ajatella vaikuttavan riippumattomuuteemme, ja soveltuviissa tapauksissa niihin liittyvistä varotoimista.

Päätämme, mitkä hallintoelinten kanssa kommunikoiduista seikoista olivat merkittävimpiä tarkasteltavana olevan tilikauden tilintarkastuksessa ja näin ollen ovat tilintarkastuksen kannalta keskeisiä. Kuvaamme kyseiset seikat tilintarkastuskertomuksessa, paitsi jos säädös tai määräys estää kyseisen seikan julkistamisen tai kun äärimmäisen harvinaisissa tapauksissa toteamme, ettei kyseisestä seikasta viestitä tilintarkastuskertomuksessa, koska siitä aiheutuvien epäedullisten vaikutusten voitaisiin kohtuudella odottaa olevan suuremmat kuin tällaisesta viestinnästä koituvaa yleinen etu.

MUUT RAPORTOINTIVELVOITTEET

TILINTARKASTUSTOIMEKSIANTOA KOSKEVAT TIEDOT

Olemme toimineet yhtiökokouksen valitsemana tilintarkastajana 21.3.2002 alkaen yhtäjakoisesti 19 vuotta.

MUU INFORMAATIO

Hallitus ja toimitusjohtaja vastaavat muusta informaatiosta. Muu informaatio käsittää toimintakertomuksen ja vuosikertomukseen sisältyvän informaation, mutta se ei sisällä tilinpäätöstä eikä sitä koskevaa tilintarkastuskertomustamme. Olemme saaneet toimintakertomuksen käyttöömmme ennen tämän tilintarkastuskertomuksen antamispäivää, ja odotamme saavamme vuosikertomuksen käyttöömmme kyseisen päivän jälkeen.

Tilinpäätöstä koskeva lausuntomme ei kata muuta informaatiota.

Velvollisuutenamme on lukea edellä yksilöity muu informaatio tilinpäätöksen tilintarkastuksen yhteydessä ja tätä tehdessämme arvioida, onko muu informaatio olennaisesti ristiriidassa tilinpäätöksen tai tilintarkastusta suorittaessa hankkimamme tietämyksen kanssa tai vaikuttaako se muutoin olevan olennaisesti virheellistä. Toimintakertomuksen osalta velvollisuutenamme on lisäksi arvioida, onko toimintakertomus laadittu sen laatimiseen sovellettavien säännösten mukaisesti.

Lausuntonamme esitämme, että toimintakertomuksen ja tilinpäätöksen tiedot ovat yhdenmukaisia ja että toimintakertomus on laadittu toimintakertomuksen laatimiseen sovellettavien säännösten mukaisesti.

Jos teemme ennen tilintarkastuskertomuksen antamispäivää käyttöömmme saamaamme muuhun informaatioon kohdistamamme työn perusteella johtopäätöksen, että kyseisessä muussa informaatiossa on olennainen virheellisyys, meidän on raportoitava tästä seikasta. Meillä ei ole tämän asian suhteen raportoitavaa.

Helsingissä, 25. päivänä maaliskuuta 2021

Ernst & Young Oy
tilintarkastusyhteisö

Bengt Nyholm
KHT



// Markkinoiden aktiivisuus
pysyi vuonna 2020
korkealla tasolla
pandemiasta huolimatta.

VIISIVUOTISKATSAUS

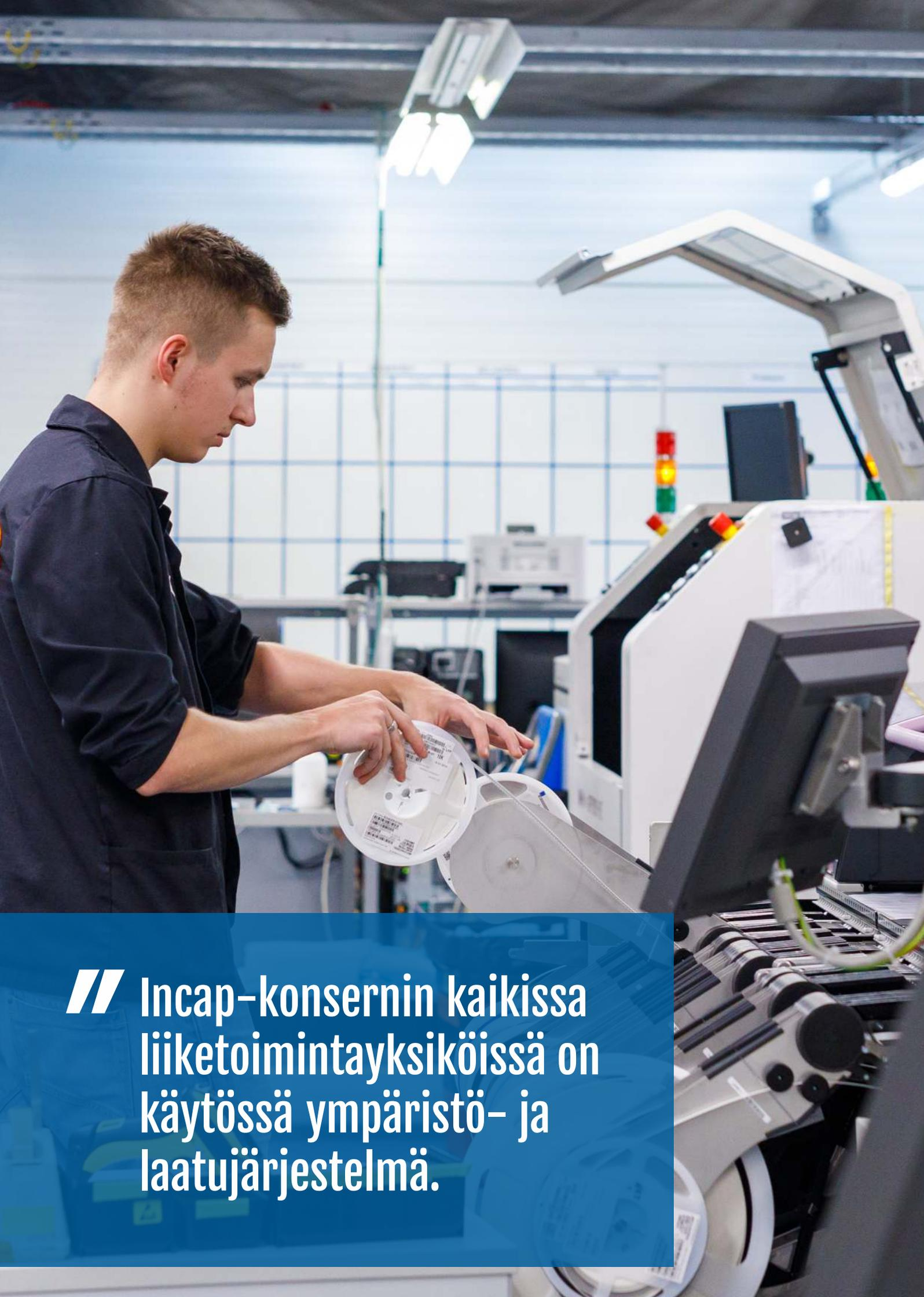
IFRS		2020	2019	2018	2017	2016*
Liikevaihto	milj. euroa	106,5	71,0	59,0	48,5	38,6
Kasvu/muutos	%	50	20	21	26	26
Liikevoitto/-tappio	milj. euroa	12,6	10,1	8,6	4,5	3,8
Osuus liikevaihdosta	%	11,8	14,2	14,6	9,4	9,8
Voitto/-tappio ennen veroja	milj. euroa	11,5	9,7	7,9	4,0	3,2
Osuus liikevaihdosta	%	10,8	13,6	13,5	8,2	8,3
Oman pääoman tuotto	%	30,5	33,4	44,7	34,2	31,3
Sijoitetun pääoman tuotto	%	34,8	43,4	46,8	28,4	26,0
Taseen loppusumma	milj. euroa	76,4	36,5	32,1	24,8	21,1
Omavaraisuusaste	%	50,5	60,0	49,1	42,0	37,6
Nettovelkaantumisasaste	%	15,3	-2,7	16,6	41,9	71,0
Korollinen nettovelka	milj. euroa	5,9	-0,6	2,6	4,4	5,6
Quick ratio		1,0	1,6	1,0	1,0	1,1
Current ratio		1,8	2,6	1,8	1,6	1,7
Investoinnit	milj. euroa	9,5	1,1	2,2	0,7	1,0
Osuus liikevaihdosta	%	8,9	1,6	3,7	1,4	2,5
Tutkimus- ja kehitysmenot	milj. euroa	0	0	0	0	0
Osuus liikevaihdosta	%	0	0	0	0	0
Henkilöstö keskimäärin		1 424	830	684	535	511
Osingonjako	milj. euroa ¹	0	0	0	0	0
Osakekohtaiset tunnusluvut						
Tulos/osake	euroa ²	2,02	1,44	1,34	0,72	0,49
Oma pääoma/osake	euroa ²	6,59	5,01	3,61	2,39	1,82
Osinko/osake	euroa ²	0,00	0,00	0,00	0,00	0,00
Osinko tuloksesta	% ¹	0	0	0	0	0
Efektiiivinen osinkotuotto	% ¹	0	0	0	0	0
Hinta/voittosuhte (P/E-luku)		9,1	11,8	5,4	8,6	11,2
Osakkeen kurssikehitys						
Tilikauden alin kurssi	euroa	8,51	7,18	5,60	5,25	4,95
Tilikauden ylin kurssi	euroa	19,20	23,00	8,22	7,20	8,65
Tilikauden keskimurssi	euroa	13,92	14,83	6,02	5,93	6,43
Tilikauden päätöskurssi	euroa	18,45	16,90	7,26	6,19	5,46
Osakekannan markkina-arvo 31.12.	milj. euroa	107,4	73,8	31,7	27,0	23,8
Osakkeiden vaihto	kpl	1 911 231	1 564 055	2 891 606	2 009 629	40 565 856
Osakkeiden vaihto	%	33	36	66	46	929
Tilikauden aikana keskimäärin ³		4 565 015	4 365 168	4 365 168	4 365 168	4 365 168
Tilikauden lopussa ³		5 856 398	4 365 168	4 365 168	4 365 168	4 365 168

¹ Hallitus esittää yhtiökokoukselle, että osinkoa ei jaeta.

² Vuonna 2020 osakkeiden lukumäärä kasvoi AWS hankintaan liittyvän osakkeina maksettavan kauppahinnan sekä marraskuussa toteutuneen osakeannin mukaisesti. Tilikaudella 2016 osakkeiden lukumäärää pienennettiin varsinaisen yhtiökokouksen päätöksen mukaisesti siten, että entistä 50 osaketta vastaa yksi yhtiön osake. Käytännössä katsauskauden osakemäärä on jaettu 50:llä. Tilikauden keskimääräinen osakkeiden määrä on katsauskauden lopun osakkeiden lukumäärä.

³ Osakeantioikaistu osakkeiden lukumäärä, vuoden 2016 entistä 50 osaketta vastaa yksi osake. Osakeantioikaistu osakkeiden lukumäärä vuonna 2020 huomioiden osakkeina maksettava kauppahinta AWS hankintaan liittyen sekä marraskuussa toteutunut osakeanti.

* Vuoden 2016 tunnusluvut on muutettu vastaamaan oikaistua tulosta ja sen mukaista tasetta.



// Incap-konsernin kaikissa liiketoimintayksiköissä on käytössä ympäristö- ja laatu järjestelmä.

TUNNUSLUKUJEN LASKENTASÄÄNNÖT

TUNNUSLUKUJEN LASKENTASÄÄNNÖT

Oman pääoman tuotto, %	=	$\frac{100 \times \text{tilikauden voitto/tappio}}{\text{oma pääoma keskimäärin tilikauden aikana}}$
Sijoitetun pääoman tuotto, %	=	$\frac{100 \times (\text{tilikauden voitto/tappio} + \text{rahoituskulut+verot})}{\text{oma pääoma} + \text{korolliset rahoitusvelat}}$
Omavaraisuusaste, %	=	$\frac{100 \times \text{oma pääoma}}{\text{taseen loppusumma} - \text{saadut ennakot}}$
Nettovelkaantumisaste, %	=	$\frac{100 \times \text{nettovelka}}{\text{oma pääoma}}$
Nettovelka	=	Korolliset velat – rahat ja pankkisaamiset
Quick ratio	=	$\frac{\text{rahoitusomaisuus}}{\text{lyhytaikainen vieras pääoma} - \text{lyhytaikaiset saadut ennakot}}$
Current ratio	=	$\frac{\text{rahoitusomaisuus} + \text{vaihto-omaisuus}}{\text{lyhytaikainen vieras pääoma}}$
Investoinnit	=	käyttöomaisuuden arvonalisäverottomat hankinnat, joista ei ole vähennetty investointitukia
Henkilöstö keskimäärin	=	keskiarvo kuukausien lopussa lasketuista henkilökunnan lukumääristä

OSAKEKOHTAISET TUNNUSLUVUT

Tulos/osake	=	$\frac{\text{tilikauden tulos}}{\text{tilikauden keskimääräinen osakkeiden osakeantioikaistu lukumäärä}}$
Oma pääoma/osake	=	$\frac{\text{oma pääoma}}{\text{osakkeiden osakeantioikaistu lukumäärä tilikauden lopussa}}$
Osinko/osake	=	$\frac{\text{tilikauden osinko}}{\text{osinkoon oikeuttavien osakkeiden osakeantioikaistu lukumäärä tilikauden lopussa}}$
Osinko tuloksesta, %	=	$\frac{100 \times \text{osakekohtainen osinko}}{\text{osakekohtainen tulos}}$
Efektiiäinen osinkotuotto, %	=	$\frac{100 \times \text{osakekohtainen osinko}}{\text{tilinpäätöspäivän viimeinen kaupantekokurssi}}$
Hinta/voitto-suhde (P/E-luku)	=	$\frac{\text{tilinpäätöspäivän viimeinen kaupantekokurssi}}{\text{osakekohtainen tulos}}$
Osakekannan markkina-arvo	=	$\text{tilinpäätöspäivän viimeinen kaupantekokurssi} \times \text{ulkona olevien osakkeiden lukumäärä}$

VAIHTOEHTOISTEN TUNNUSLUKUJEN TÄSMÄYTYSLASKELMAT

Sijoitetun pääoman tuotto-%			
(1000 euroa)	2020	2019	2018
Tilikauden tulos	9 218	6 274	5 847
Rahoituskulut	1 678	896	1 160
Tuloverot	2 290	3 390	2 094
Tuotto	13 187	10 559	9 101
Oma pääoma	38 580	21 883	15 738
Pitkäaikaiset korolliset velat	6 103	2 333	1 000
Lyhytaikaiset korolliset velat	3 687	3 234	4 503
Sijoitettu pääoma	48 371	27 451	21 241
Sijoitettu pääoma raportointikauden ja edellisen tilikauden lopun keskiarvo	37 911	24 346	19 441
Sijoitetun pääoman tuotto-%	34,8	43,4	46,8

Oman pääoman tuotto-%			
(1000 euroa)	2020	2019	2018
Tilikauden tulos	9 218	6 274	5 847
Oma pääoma	38 580	21 883	15 738
Oma pääoma raportointikauden ja edellisen tilikauden lopun keskiarvo	30 232	18 811	13 076
Oman pääoman tuotto-%	30,5	33,4	44,7

Omavaraisuusaste, %			
(1000 euroa)	2020	2019	2018
Oma pääoma yhteensä	38 580	21 883	15 738
Taseen loppusumma	76 365	36 475	32 080
Omavaraisuusaste-%	50,5	60,0	49,1

Nettovelkaantumisaste, %			
(1000 euroa)	2020	2019	2018
Korollinen nettovelka	5 891	-596	2 610
Oma pääoma	38 580	21 883	15 738
Nettovelkaantumisaste, %	15,3	-2,7	16,6

Korollinen nettovelka			
(1000 euroa)	2020	2019	2018
Pitkäaikaiset korolliset velat	6 103	2 333	1 000
Lyhytaikaiset korolliset velat	3 687	3 234	4 503
Korolliset velat	9 791	5 567	5 503
Rahat ja pankkisaamiset	-3 899	-6 163	-2 894
Korollinen nettovelka	5 891	-596	2 610

Rahoitusomaisuus			
(1000 euroa)	2020	2019	2018
Myyntisaamiset ja muut saamiset	24 202	10 891	11 757
Rahat ja pankkisaamiset	3 899	6 163	2 894
Rahoitusomaisuus	28 101	17 054	14 650

Quick ratio			
(1000 euroa)	2020	2019	2018
Rahoitusomaisuus	28 101	17 054	14 650
Lyhytaikaiset velat	29 181	10 639	14 874
Lyhytaikainen vieras pääoma	29 181	10 639	14 874
Quick ratio	1,0	1,6	1,0

Current ratio			
(1000 euroa)	2020	2019	2018
Rahoitusomaisuus	28 101	17 054	14 650
Vaihto-omaisuus	24 176	10 845	11 647
Lyhytaikaiset velat	29 181	10 639	14 874
Lyhytaikainen vieras pääoma	29 181	10 639	14 874
Current ratio	1,8	2,6	1,8

Investoinnit			
(1000 euroa)	2020	2019	2018
Lisäykset käyttöomaisuudessa	9 471	1 123	2 199
Investoinnit	9 471	1 123	2 199

Oikaistu liikevoitto			
(1000 euroa)	2020	2019	2018
Liikevoitto	12 594	10 086	8 633
Kertaluonteiset kulut	74	690	0
Hankintamenon allokointien poistot	1 906	0	0
Oikaistu liikevoitto	14 573	10 776	8 633

VAIHTOEHTOISTEN TUNNUSLUKIJEN LASKENTASÄÄNNÖT

Vaihtoehtoinen tunnusluku	Laskentakaava	Käyttötarkoitus
Sijoitetun pääoman tuotto-%	$100 \times \frac{\text{tilikauden tulos} + \text{rahoituskulut} + \text{verot}}{\text{oma pääoma} + \text{korolliset rahoitusvelat raportointikauden ja edellisen tilikauden lopun keskiarvo}}$	Tunnusluku antaa tietoa sijoitetun pääoman tuoton seuraamiseen.
Oman pääoman tuotto-%	$100 \times \frac{\text{tilikauden tulos}}{\text{oma pääoma raportointikauden ja edellisen tilikauden lopun keskiarvo}}$	Tunnusluku antaa tietoa oman pääoman tuoton seuraamiseen.
Omavaraisuusaste, %	$100 \times \frac{\text{oma pääoma}}{\text{taseen loppusumma} - \text{saadut ennakot}}$	Tunnusluku antaa tietoa konsernin käyttämästä velkarahoituksesta omaisuutensa rahoittamiseksi.
Nettovelkaantumisaste, %	$100 \times \frac{\text{nettovelka}}{\text{oma pääoma}}$	Tunnusluku antaa kuvan konsernin velkaantuneisuudesta.
Korollinen nettovelka	Korolliset velat – Kassavarat	Tunnusluku antaa kuvan konsernin ulkoisen velkarahoituksen kokonaismäärästä.
Rahoitusomaisuus	Myyntisaamiset ja muut saamiset + kassavarat	Osatekijää käytetään Quick ration laskemisessa, ja se kertoo konsernin juoksevien menojen kattamiseen tarvittavan omaisuuden.
Quick ratio	$\frac{\text{Rahoitusomaisuus}}{\text{lyhytaikainen vieras pääoma} - \text{lyhytaikaiset saadut ennakot}}$	Tunnusluku antaa tietoa yrityksen maksuvalmiudesta.
Current ratio	$\frac{\text{Rahoitusomaisuus} + \text{vaihto-omaisuus}}{\text{lyhytaikainen vieras pääoma}}$	Tunnusluku antaa tietoa yrityksen maksuvalmiudesta.
Investoinnit	Käyttöomaisuuden arvonnlisäverottomat hankinnat, joista ei ole vähennetty investointitukia	Tunnusluku antaa tietoa konsernin taseeseen kirjatuista investoinneista.
Oikaistu liikevoitto	Liikevoitto ilman kertaluonteisia kuluja ja hankintamenojen allokointeihin liittyviä poistoja	Tunnusluku antaa tiedon liikevoitosta, josta on oikaistu yritysostoon liittyvät menot.

HALLITUS



VILLE VUORI

Hallituksen puheenjohtaja 15.4.2019 lähtien

Insinööri, eMBA, s. 1973

Yhtiön merkittävistä omistajista riippumaton hallituksen jäsen.
Ei-riippumaton yhtiöstä.

Ville Vuori on Kemppi Oy:n toimitusjohtaja. Hän on toiminut Incap-konsernin toimitusjohtajana vuosina 2014-2017. Sitä ennen hän on työskennellyt muun muassa Kumera Drives Oy:ssä ja Skyhow Ltd.:ssä toimitusjohtajana sekä ABB-konsernissa useissa johtajataso tehtävissä.

Hallituksen jäsen 17.4.2018 alkaen.

Incapin osakkeita (oma ja lähipiirin omistus): –

Optioita: –



PÄIVI JOKINEN

Hallituksen jäsen

Kauppätieteiden maisteri, s. 1968

Yhtiöstä ja yhtiön merkittävistä omistajista riippumaton hallituksen jäsen. Hallituksen jäsen 17.4.2018 alkaen.

Päivi Jokinen on tehnyt uransa kansainvälisen liiketoiminnan eri tehtävissä. Ennen siirtymistään hallituksen puheenjohtajaksi eurooppalaiseen naisjohtajajärjestöön European Women on Boards, hän toimi liiketoimintajohtajana Stora Enson kuluttajapakkausdivisioonassa. Tätä ennen hän on työskennellyt mm. Kemira Oyj:n ja International Paper European johtoryhmissä. Päivillä on vankka kokemus innovaatiojohtamisesta, strategisesta suunnittelusta, myynnistä, markkinoinnista ja viestinnästä. Hän on myös Board Professionals Finland ry:n hallituksen jäsen ja Bocap-pääomasijoitusyhtiön neuvontaryhmässä.

Hallituksen jäsen 17.4.2018 alkaen.

Incapin osakkeita (oma ja lähipiirin omistus): –

Optioita: –



CARL-GUSTAF VON TROIL

Hallituksen jäsen

Insinööri, s. 1954

Yhtiöstä ja yhtiön merkittävistä omistajista riippumaton hallituksen jäsen.

Carl-Gustaf von Troil on United Bankers Oyj:n hallituksen jäsen ja toimii UB Omaisuudenhoito Oy:n partnerina ja varainhoitajana. Hän on ollut toimitusjohtajana ja hallituksen jäsenenä useissa pankki-, investointi- ja kiinteistöalalla toimivissa yhtiöissä. Hän on Oy Kontino Ab:n hallituksen jäsen. Lisäksi hänellä on hallitusjäsenyyksiä useissa United Bankers -konsernin eri yhtiöissä.

Hallituksen jäsen 31.3.2015 alkaen ja hallituksen puheenjohtaja 17.4.2018-15.4.2019. Hallituksen jäsen 15.4.2019 lähtien.

Incapin osakkeita (oma ja lähipiirin omistus): 54 138 kpl

Optioita: –



KAISA KOKKONEN

Hallituksen jäsen

Kauppätieteiden maisteri, HT-tilintarkastaja, HHJ, s. 1962

Yhtiöstä ja yhtiön merkittävistä omistajista riippumaton hallituksen jäsen. Hallituksen jäsen 20.4.2020 alkaen.

Kaisa Kokkonen on talousjohtamisen ammattilainen, joka on toiminut yrittäjänä Akeba Oy:ssä vuodesta 2011. Sitä ennen hän on ollut mm. talousjohtajana Talentum Oyj:ssä ja rahoitusjohtajana Hackman Oyj:ssä. Hänellä on laaja kokemus monipuolisista talousjohtamisen kehityshankkeista, hyvän hallinnointitavan kehittämisestä ja yritysjärjestelyistä. Hän oli myös Suomen Ekonomien hallituksen jäsen 2015-2020.

Incapin osakkeita (oma ja lähipiirin omistus): 1 500 kpl

Optioita: –

JOHTORYHMÄ



OTTO PUKK

Incap-konsernin toimitusjohtaja
KTM, s. 1978

Incap-konsernin toimitusjohtajana 18.9.2018 alkaen. Incapin palveluksessa vuodesta 2015 ensin Viron toiminnoista vastaavana johtajana. Työskennellyt aikaisemmin muun muassa Eesti Energia Technology Industries -yhtiön ja ETAL Groupin palveluksessa.



MURTHY MUNIPALLI

Intian toiminnoista ja Aasian myynnistä vastaava johtaja
Diplomi-insinööri, MBA, s. 1964

Incapin palveluksessa vuodesta 2008 alkaen, ensin myynnistä vastaavana johtajana ja Intian tytäryhtiön toimitusjohtajana. Työskennellyt aikaisemmin Spike Technologies Ltd:n (nyk. Qualcomm) ja Tata Elxsi Ltd.:n palveluksessa.



ANTTI PYNNÖNEN

Talousjohtaja
KTM, s. 1982

Incapin palveluksessa vuodesta 2019 alkaen. Työskennellyt aikaisemmin Wärtsilän ja ABB:n palveluksessa.



GREG GRACE

Viron toiminnoista vastaava johtaja
BA, s. 1971

Incapin palveluksessa vuodesta 2018 alkaen, viimeksi liiketoimintojen kehityksestä vastaavana johtajana Incapin Viron tytäryhtiössä. Työskennellyt aikaisemmin useissa johtotehtävissä mm. Skano Groupissa, Coca-Cola HBC Baltics AS:ssa ja NSB Kaubanduse AS:ssa.



JAMIE MAUGHAN

Ison-Britannian ja Slovakian toiminnoista vastaava johtaja,
Incap Electronics UK Limitedin toimitusjohtaja
HND Manufacturing and Mechanical Engineering, s. 1972

Incapin palveluksessa vuodesta 2020 alkaen. Aloitti uransa Motorolalla. Useita eri rooleja elektroniikkateollisuudessa ja tehtaiden johdossa.

Johtoryhmän jäsenillä ei ole Incapin osakkeita eikä optioita.



OSAKKEET JA OSAKKEENOMISTAJAT

Incap Oyj:llä on yksi osakelaji ja osakkeita oli 31.12.2020 yhteensä 5 820 224 kappaletta. Yhtiön kaupparekisteriin merkitty osakepääoma 31.12.2020 oli 1 000 000 euroa. Yhtiöllä ei ole hallussaan omia osakkeita.

Incap Oyj:n osakkeet on noteerattu Nasdaq Helsinki Oy:ssä 5.5.1997 alkaen. Pohjoismaisella listalla Incap kuuluu Small Cap -ryhmään ja toimialaluokkaan Teollisuustuotteet ja palvelut. Incapin yhtiötunnus on ICP ja osakkeen kaupankäyntitunnus ICP1V.

Osakkeen kurssi vaihteli tilikauden aikana 8,51 ja 19,20 euron välillä. Tilikauden 2020 viimeinen kaupantekokurssi oli 18,45 euroa. Yhtiön markkina-arvo 31.12.2020 oli 107,4 miljoonaa euroa. Yhtiöllä oli tilikauden päättyessä 3 931 osakasta. Osakkeista 9,0 % oli hallintarekistereissä.

OSAKASSOPIMUKSET

Yhtiön hallituksen tiedossa ei ole yhtiön osakkeiden omistukseen ja äänivallan käyttöön liittyviä osakassopimuksia.

HALLITUKSEN JA TOIMITUSJOHTAJAN OSAKKEENOMISTUS

Yhtiön hallituksen jäsenet ja toimitusjohtaja sekä heidän lähipiirinsä ja määräysvalta-yhteisönsä omistivat tilikauden päättyessä yhteensä 55 638 osaketta eli noin 1,0 % yhtiön koko osakekannasta. Hallituksen, toimitusjohtajan ja johtoryhmän jäsenten osakeomistuksen muutoksista tiedotetaan pörssitiedotteilla ja ne ovat nähtävillä yhtiön kotisivuilla www.incapcorp.com, osiossa Sijoittajat/Uutisarkisto.

Osakepääoman kehitys		Muutos	Rekisteröity	Osakepääoma,
Pvm		1 000 euroa		1 000 euroa
31.01.1991	Fuusio	5 760	26.02.1992	7 862
28.04.1992	Korotus	424	25.11.1992	8 286
30.09.1992	Alennus	4 972	02.12.1992	3 314
15.01.1993	Korotus	32	11.08.1993	3 347
16.03.1994	Korotus	563	21.12.1994	3 910
10.03.1997	Korotus	978	21.03.1997	4 889
05.05.1997	Korotus	975	05.05.1997	5 864
04.05.1998	Korotus	40	04.05.1998	5 904
21.03.2002	Korotus	14 583	24.04.2002	20 487
06.04.2016	Alennus	19 487	31.08.2016	1 000
26.10.2020	Korotus	1 455 056	20.11.2020	1 000

Suurimmat osakkeenomistajat 31.12.2020	Osakkeita, kpl	Omistusosuus, %
OY ETRA INVEST AB	1 137 333	19,54
NORDEA HENKIVAKUUTUS SUOMI OY	581 810	9,99
JOENSUUN KAUPPA JA KONE OY	541 245	9,30
LAKKONEN MIKKO KALERVO	291 009	4,99
DANSKE BANK A/S HELSINKI BRANCH	283 538	4,87
KESKINÄINEN ELÄKEVAKUUTUSYHTIÖ ILMARINEN	261 308	4,49
MANDATUM HENKIVAKUUTUSOSAKEYHTIÖ	200 104	3,44
K22 FINANCE OY	157 094	2,70
KAKKONEN KARI HEIKKI ILMARI	133 333	2,29
SKANDINAVISKA ENSKILDA BANKEN AB	129 433	2,22
10 suurinta yhteensä	3 716 207	63,85

Omistuksen jakautumisen sektoreittain 31.12.2020	Omistajia, kpl	%	Osakkeita ja ääniä, Kpl	%
Yritykset	150	3,8	1 146 510	19,7
Rahoitus- ja vakuutuslaitokset	10	0,3	2 495 405	42,9
Julkisyhteisöt	1	0,0	261 308	4,5
Kotitaloudet	3 754	95,5	1 868 799	32,1
Voittoa tavoittelemattomat yhteisöt	4	0,1	5 919	0,1
Ulkomaat	12	0,3	42 283	0,7
YHTEENSÄ	3 931	100,0	5 820 224	100,00
Sisältää hallintarekisteröidyt	10		521 989	9,0

Osakkeita, kpl	Omistajia, Kpl	%	Osakkeita ja ääniä, Kpl	%
1 – 100	2 048	52,1	75 852	1,3
101 – 500	1 301	33,1	308 800	5,3
501 – 1000	282	7,2	196 409	3,4
1 001 – 5 000	232	5,9	452 637	7,8
5 001 – 10 000	32	0,8	214 806	3,7
10 001 – 50 000	20	0,5	404 589	7,0
50 001 – 100 000	6	0,2	450 924	7,7
100 001 – 500 000	7	0,2	1 455 819	25,0
500 001 –	3	0,1	2 260 388	38,8
YHTEENSÄ	3 931	100,0	5 820 224	100,00
Joista hallintarekisteröityjä	10		521 989	9,0



// Marraskuussa 2020
toteutimme onnistuneesti
10,9 miljoonan euron
suuruisen
merkintäetuoikeusantimme.



INCAP

incapcorp.com

 [/incapcorporation](https://www.facebook.com/incapcorporation)

 [/company/incap-group](https://www.linkedin.com/company/incap-group)

 [/incap_group](https://twitter.com/incap_group)

 [/incap.corp](https://www.instagram.com/incap.corp)